8. Seguridad y orden público

8.1 Agencias y agentes del Ministerio Público de los fueros común y federal por municipio donde se ubica la agencia
Al 31 de diciembre de 2006

8.2 Delitos registrados en investigaciones ministeriales iniciadas por las agencias del Ministerio Público del fuero común por principales delitos
2006

8.3 Delitos registrados en investigaciones ministeriales iniciadas por las agencias del Ministerio Público del fuero común por municipio de ocurrencia según principales delitos
2006

Gráfica 8.1 Delitos registrados en investigaciones ministeriales iniciadas por las agencias del Ministerio Público del fuero común según principales delitos
2006
(Porcentaje)

8.4 Víctimas de robo, lesiones, homicidio y delitos sexuales registrados en investigaciones ministeriales iniciadas por las agencias del Ministerio Público del fuero común por municipio de ocurrencia y sexo
2006

Gráfica 8.2 Víctimas de robo, lesiones, homicidio y delitos sexuales registrados en investigaciones ministeriales iniciadas por las agencias del Ministerio Público del fuero común de los cinco principales municipios de ocurrencia por sexo
2006
(Porcentaje)

8.5 Delitos registrados en averiguaciones previas iniciadas por las agencias del Ministerio Público del fuero federal por principales delitos
2006

Gráfica 8.3 Delitos registrados en averiguaciones previas iniciadas por las agencias del Ministerio Público del fuero federal por principales delitos
2006
(Porcentaje)

8.6 Investigaciones ministeriales registradas en las agencias del Ministerio Público del fuero común
2006

8.7 Averiguaciones previas físicas registradas en las agencias del Ministerio Público del fuero federal
2006

8.8 Órdenes de aprehensión giradas a la Policía Ministerial del Estado y a la Agencia Federal de Investigación
2006

8.9 Automóviles, camionetas y motocicletas robados y recuperados por mes
2006

Gráfica 8.4 Automóviles robados y recuperados por mes
2006
(Porcentaje)

8.10 Presuntos delincuentes y sentenciados registrados
en los juzgados de primera instancia en materia
penal por sexo según tipo de fuero
2006

8.11 Presuntos delincuentes y sentenciados registrados
en los juzgados de primera instancia
en materia penal por grupo de edad
según tipo de fuero
2006

8.12 Presuntos delincuentes registrados en los juzgados
de primera instancia en materia penal del fuero
común por municipio donde ocurrió el delito
según principales delitos
2006

8.13 Sentenciados registrados en los juzgados de primera instancia
en materia penal del fuero común por municipio donde ocurrió
el delito según principales delitos
2006

Gráfica 8.5 Sentenciados registrados en los juzgados de primera
instancia en materia penal del fuero común
según principales delitos
2006
(Porcentaje)

8.14 Presuntos delincuentes registrados en los juzgados de primera instancia en materia penal del fuero federal por municipio donde ocurrió el delito según principales delitos
2006

8.15 Sentenciados registrados en los juzgados de primera instancia en materia penal del fuero federal por municipio donde ocurrió el delito según principales delitos
2006

8.16 Delitos materia de la consignación de los presuntos delincuentes registrados en los juzgados de primera instancia en materia penal del fuero común por principales delitos según situación jurídica del presunto
2006

8.17 Delitos materia de la sentencia de los sentenciados registrados en los juzgados de primera instancia en materia penal del fuero común por principales delitos según tipo de sentencia
2006

8.18 Delitos materia de la consignación de los presuntos delincuentes registrados en los juzgados de primera instancia en materia penal del fuero federal por principales delitos según situación jurídica del presunto
2006

8.19 Delitos materia de la sentencia de los sentenciados registrados en los juzgados de primera instancia en materia penal del fuero federal por principales delitos según tipo de sentencia
2006

8.20 Capacidad e internos en los Centros de Readaptación Social estatales por municipio
Al 31 de diciembre de 2006

Gráfica 8.6 Internos en los Centros de Readaptación Social estatales por principales municipios
Al 31 de diciembre de 2006
(Porcentaje)

8.21 Menores infractores ingresados al Centro de Observación y Adaptación Social para Niños y Niñas en Conflicto con la Ley Penal por principales hechos antisociales cometidos según grupo de edad y sexo
2006

8.22 Menores infractores ingresados al Centro de Observación y Adaptación Social para Niños y Niñas en Conflicto con la Ley Penal por municipio donde ocurrió la infracción según sexo
2006

8.23 Menores infractores ingresados al Centro de Observación y Adaptación Social para Niños y Niñas en Conflicto con la Ley Penal por condición de instrucción escolar según sexo
2006

8.24 Ingresos y externamientos de menores infractores del Centro de Observación y Adaptación Social para Niños y Niñas en Conflicto con la Ley Penal por tipo de fuero según sexo
2006

8.25 Externamientos de menores infractores del Centro de Observación y Adaptación Social para Niños y Niñas en Conflicto con la Ley Penal por tipo de libertad
2006

8.26 Accidentes de tránsito terrestre, muertos y heridos en zonas urbanas y suburbanas por municipio
2006

8.27 Accidentes de tránsito terrestre en zonas urbanas y suburbanas por municipio según tipo de accidente
2006

8.28 Accidentes de tránsito terrestre, muertos, heridos y valor de los daños materiales en las carreteras de jurisdicción federal por comisaría de sector, agente directo y causa del accidente
2006

Gráfica 8.7 Accidentes de tránsito terrestre en las carreteras de jurisdicción federal por principales causas del accidente
2006
(Porcentaje)

8.29 Accidentes de tránsito terrestre, muertos, heridos y valor de los daños materiales en las carreteras de jurisdicción federal por comisaría de sector, zona y tipo
2006

8.30 Defunciones accidentales o violentas por sexo y grupo quinquenal de edad del fallecido según lugar donde ocurrió la lesión
2005

8.31 Defunciones accidentales o violentas por las principales causas según lugar donde ocurrió la lesión 2005

Gráfica 8.8 Defunciones accidentales o violentas por las principales causas 2005 (Porcentaje)

8.32 Intentos de suicidio y suicidios registrados por las agencias del Ministerio Público por grupo quinquenal de edad según sexo 2005

8.33 Solicitudes de intervención, conciliaciones y recomendaciones emitidas por la Comisión Estatal de Derechos Humanos por presuntas violaciones a los derechos humanos 2006

8.34 Presuntas violaciones a los derechos humanos denunciadas ante la Comisión Estatal de Derechos Humanos por derechos infringidos según instancia responsable 2006

Gráfica 8.9 Presuntas violaciones a los derechos humanos denunciadas ante la Comisión Estatal de Derechos Humanos por principales derechos infringidos 2006 (Porcentaje)

8.35 Personal y vehículos patrullas utilizados para resguardar el orden público por institución y municipio Al 31 de diciembre de 2006

8.36 Aparatos de radiocomunicación por institución
y municipio según tipo
Al 31 de diciembre de 2006

8.37 Inconformidades recibidas en la Comisión Nacional
de Arbitraje Médico por principales motivos
2006

8.38 Asesorías especializadas, inconformidades y dictámenes
concluidos en la Comisión Nacional
de Arbitraje Médico
2006

8.39 Asesorías especializadas, inconformidades y dictámenes
atendidos en la Comisión Nacional
de Arbitraje Médico
2006

8.40 Inconformidades recibidas y concluidas en la Comisión
Nacional de Arbitraje Médico por tipo de institución
médica implicada
2006

8.41 Inconformidades atendidas en la Comisión Estatal
de Arbitraje Médico por principales motivos
según tipo de institución
2006

8.42 Asistencias técnicas y jurídicas proporcionadas, reclamaciones
recibidas y conciliadas en la Comisión Nacional
para la Protección y Defensa de los Usuarios
de Servicios Financieros por sector
2005

8.43 Reclamaciones atendidas en la Comisión Nacional para la Protección y Defensa de los Usuarios de Servicios Financieros por situación de la reclamación
2005

8.44 Demandas presentadas ante el Tribunal de lo Contencioso Administrativo según sala regional
2006

8.45 Inversión pública autorizada y ejercida en materia de seguridad pública por institución y programa
2006
(Miles de pesos)

AGENCIAS Y AGENTES DEL MINISTERIO PÚBLICO DE LOS FUEROS COMÚN Y FEDERAL POR MUNICIPIO DONDE SE UBICA LA AGENCIA
Al 31 de diciembre de 2006

CUADRO 8.1

MUNICIPIO	AGENCIAS DEL MINISTERIO PÚBLICO DEL FUERO COMÚN a/	AGENTES DEL MINISTERIO PÚBLICO DEL FUERO COMÚN	AGENCIAS DEL MINISTERIO PÚBLICO DEL FUERO FEDERAL b/	AGENTES DEL MINISTERIO PÚBLICO DEL FUERO FEDERAL
ESTADO	**296**	**365**	**12**	**63**
ACAYUCAN	6	7	1	2
ACTOPAN	1	1	0	0
AGUA DULCE	2	2	0	0
ALTO LUCERO DE GUTIÉRREZ BARRIOS	1	1	0	0
ALTOTONGA	1	1	0	0
ALVARADO	1	1	0	0
AMATLÁN DE LOS REYES	1	1	0	0
ÁNGEL R. CABADA	1	1	0	0
ATOYAC	1	1	0	0
ATZALAN	1	1	0	0
AYAHUALULCO	1	1	0	0
BANDERILLA	1	1	0	0
BENITO JUÁREZ	1	1	0	0
BOCA DEL RÍO	4	4	0	0
CAMERINO Z. MENDOZA	1	1	0	0
CARRILLO PUERTO	1	1	0	0
CASTILLO DE TEAYO	1	1	0	0
CATEMACO	1	1	0	0
CAZONES	1	1	0	0
CERRO AZUL	1	1	0	0
COACOATZINTLA	1	1	0	0
COAHUITLÁN	1	1	0	0
COATEPEC	3	3	0	0
COATZACOALCOS	16	16	1	7
COATZINTLA	1	1	0	0
COLIPA	1	1	0	0
CÓRDOBA	11	12	1	4
COSAMALOAPAN DE CARPIO	4	4	1	1
COSCOMATEPEC	1	1	0	0
COSOLEACAQUE	2	2	0	0
COYUTLA	1	1	0	0
CUICHAPA	1	1	0	0
CUITLÁHUAC	1	1	0	0
CHACALTIANGUIS	1	1	0	0
CHICONQUIACO	1	1	0	0
CHICONTEPEC	2	2	0	0
CHINAMECA	1	1	0	0
CHONTLA	1	1	0	0
EL HIGO	1	1	0	0
EMILIANO ZAPATA	1	1	0	0
ESPINAL	1	1	0	0
FORTÍN	1	1	0	0
GUTIÉRREZ ZAMORA	1	1	0	0
HIDALGOTITLÁN	1	1	0	0
HUATUSCO	2	2	0	0
HUAYACOCOTLA	4	4	0	0
HUEYAPAN DE OCAMPO	1	1	0	0
IGNACIO DE LA LLAVE	1	1	0	0
ISLA	1	1	0	0
IXHUACAN DE LOS REYES	1	1	0	0
IXHUATLÁN DE MADERO	1	1	0	0
IXHUATLÁN DEL SURESTE	1	1	0	0
IXHUATLANCILLO	1	1	0	0
IXTACZOQUITLÁN	1	1	0	0
JALACINGO	2	2	0	0
JÁLTIPAN	1	1	0	0

(Continúa)

AGENCIAS Y AGENTES DEL MINISTERIO PÚBLICO DE LOS FUEROS COMÚN Y FEDERAL POR MUNICIPIO DONDE SE UBICA LA AGENCIA
Al 31 de diciembre de 2006

CUADRO 8.1

MUNICIPIO	AGENCIAS DEL MINISTERIO PÚBLICO DEL FUERO COMÚN a/	AGENTES DEL MINISTERIO PÚBLICO DEL FUERO COMÚN	AGENCIAS DEL MINISTERIO PÚBLICO DEL FUERO FEDERAL b/	AGENTES DEL MINISTERIO PÚBLICO DEL FUERO FEDERAL
JESÚS CARRANZA	1	1	0	0
JILOTEPEC	1	1	0	0
JOSÉ AZUETA	1	1	0	0
JUAN RODRÍGUEZ CLARA	1	1	0	0
JUCHIQUE DE FERRER	1	1	0	0
LA ANTIGUA	2	2	0	0
LANDERO Y COSS	1	1	0	0
LAS CHOAPAS	3	4	0	0
LAS VIGAS DE RAMÍREZ	1	1	0	0
LERDO DE TEJADA	1	1	0	0
MALTRATA	1	1	0	0
MARIANO ESCOBEDO	1	1	0	0
MARTÍNEZ DE LA TORRE	5	5	1	1
MECAYAPAN	1	1	0	0
MEDELLÍN	1	1	0	0
MIAHUATLAN	1	1	0	0
MINATITLÁN	7	7	0	0
MISANTLA	3	3	0	0
MOLOACÁN	1	1	0	0
NANCHITAL DE LÁZARO CÁRDENAS DEL RÍO	1	1	0	0
NAOLINCO	1	1	0	0
NARANJAL	1	1	0	0
NARANJOS AMATLÁN	1	1	0	0
NAUTLA	1	1	0	0
NOGALES	1	1	0	0
OLUTA	1	1	0	0
OMEALCA	1	1	0	0
ORIZABA	10	10	1	1
OTATITLÁN	1	1	0	0
OTEAPAN	1	1	0	0
OZULUAMA DE MASCAREÑAS	2	2	0	0
PAJAPAN	1	1	0	0
PÁNUCO	4	4	1	1
PAPANTLA	9	10	0	0
PASO DE OVEJAS	1	1	0	0
PASO DEL MACHO	1	1	0	0
PEROTE	1	1	0	0
PLATÓN SÁNCHEZ	1	1	0	0
PLAYA VICENTE	1	1	0	0
POZA RICA DE HIDALGO	10	10	1	6
PUEBLO VIEJO	1	1	0	0
RAFAEL LUCIO	1	1	0	0
RÍO BLANCO	1	1	0	0
SALTABARRANCA	1	1	0	0
SAN ANDRÉS TUXTLA	6	6	1	1
SAN JUAN EVANGELISTA	1	1	0	0
SAN RAFAEL	1	1	0	0
SANTIAGO TUXTLA	1	1	0	0
SAYULA DE ALEMÁN	1	1	0	0
SOCONUSCO	1	1	0	0
SOLEDAD DE DOBLADO	1	1	0	0
SOTEAPAN	1	1	0	0
TAMALÍN	1	1	0	0
TAMIAHUA	1	1	0	0
TAMPICO ALTO	1	1	0	0
TANCOCO	1	1	0	0
TANTOYUCA	2	2	0	0
TATAHUICAPAN DE JUÁREZ	1	1	0	0
TATATILA	1	1	0	0

(Continúa)

AGENCIAS Y AGENTES DEL MINISTERIO PÚBLICO DE LOS FUEROS COMÚN Y FEDERAL POR MUNICIPIO DONDE SE UBICA LA AGENCIA
Al 31 de diciembre de 2006

CUADRO 8.1

MUNICIPIO	AGENCIAS DEL MINISTERIO PÚBLICO DEL FUERO COMÚN a/	AGENTES DEL MINISTERIO PÚBLICO DEL FUERO COMÚN	AGENCIAS DEL MINISTERIO PÚBLICO DEL FUERO FEDERAL b/	AGENTES DEL MINISTERIO PÚBLICO DEL FUERO FEDERAL
TECOLUTLA	1	1	0	0
TEMAPACHE	2	2	0	0
TEMPOAL	1	1	0	0
TEOCELO	1	1	0	0
TEPATLAXCO	1	1	0	0
TEPETZINTLA	1	1	0	0
TEXISTEPEC	1	1	0	0
TEZONAPA	1	1	0	0
TIERRA BLANCA	1	1	0	0
TIHUATLÁN	1	1	0	0
TLACOJALPAN	1	1	0	0
TLACOLULAN	1	1	0	0
TLACOTALPAN	1	1	0	0
TLACOTEPEC DE MEJÍA	1	1	0	0
TLACHICHILCO	1	1	0	0
TLALIXCOYAN	1	1	0	0
TLAPACOYAN	1	1	0	0
TONAYÁN	1	1	0	0
TRES VALLES	1	1	0	0
TÚXPAM	8	9	1	5
TUXTILLA	1	1	0	0
UXPANAPA	1	1	0	0
VEGA DE ALATORRE	1	1	0	0
VERACRUZ	22	24	1	24
XALAPA	23	85	1	10
XICO	1	1	0	0
YECUATLA	1	1	0	0
ZARAGOZA	1	1	0	0
ZENTLA	1	1	0	0
ZONGOLICA	3	3	0	0
ZONTECOMATLÁN DE LÓPEZ Y FUENTES	1	1	0	0

NOTA: La diferencia que se presenta en el desglose de la información con respecto a la edición anterior, es debido a que la regionalización de los fueros común y federal no es la misma.

a/ Comprende agencias del ministerio público: investigadoras, especialistas en delitos sexuales, especialistas en delitos en carreteras, en asuntos de los indígenas, en robo a comercio, en asuntos inmobiliarios, adscritas, conciliadoras y municipales.

b/ La información corresponde a sedes e incluye a la Subprocuraduría Jurídica y de Asuntos Internacionales, Subprocuraduría de Investigación Especializada en Delincuencia Organizada, Subprocuraduría de Investigación Especializada en Delitos Federales, Subprocuraduría de Derechos Humanos, Atención a Víctimas y Servicios a la Comunidad, Fiscalía Especializada para la Atención de Delitos Electorales y Visitaduría General.

FUENTE: Procuraduría General de Justicia del Gobierno del Estado. Centro de Información.
Procuraduría General de la República. Dirección General de Planeación e Innovación Institucional; Dirección de Estadística.

DELITOS REGISTRADOS EN INVESTIGACIONES MINISTERIALES INICIADAS POR LAS AGENCIAS DEL MINISTERIO PÚBLICO DEL FUERO COMÚN POR PRINCIPALES DELITOS
2006

CUADRO 8.2

DELITO	DELITOS REGISTRADOS EN INVESTIGACIONES MINISTERIALES INICIADAS
TOTAL	**70 830**
ROBO	19 228
COMÚN	18 363
A CASA HABITACIÓN	4 544
A NEGOCIOS	3 267
DE VEHÍCULOS	2 239
A TRANSEÚNTES	1 842
A TRANSPORTISTAS	0
OTROS	6 471
DE GANADO	656
EN CARRETERA	206
A VEHÍCULO PARTICULAR	85
A AUTOBÚS	62
A CAMIÓN DE CARGA	20
OTROS	39
A INSTITUCIONES BANCARIAS	3
A BANCOS	3
A CASAS DE BOLSA	0
A CASAS DE CAMBIO	0
A EMPRESAS DE TRASLADO DE VALORES	0
OTROS	0
LESIONES	13 296
DOLOSAS	10 696
CULPOSAS	2 600
NO ESPECIFICADAS	0
DAÑO EN PROPIEDAD AJENA	9 448
COACCIÓN Y AMENAZAS	5 568

(Continúa)

DELITOS REGISTRADOS EN INVESTIGACIONES MINISTERIALES INICIADAS POR LAS AGENCIAS DEL MINISTERIO PÚBLICO DEL FUERO COMÚN POR PRINCIPALES DELITOS
2006

CUADRO 8.2

DELITO	DELITOS REGISTRADOS EN INVESTIGACIONES MINISTERIALES INICIADAS
FRAUDE	4 674
INCUMPLIR OBLIGACIÓN FAMILIAR	2 490
DELITOS SEXUALES	2 260
VIOLACIÓN	1 291
ABUSO ERÓTICO SEXUAL	783
ESTUPRO	138
ACOSO SEXUAL	48
ABUSO DE CONFIANZA	1 777
DESPOJO	1 763
HOMICIDIO	1 348
CULPOSO	914
DOLOSO	434
NO ESPECIFICADO	0
VIOLENCIA FAMILIAR	1 339
ABUSO DE AUTORIDAD	1 107
ALLANAMIENTO DE MORADA	899
DELITOS CONTRA LA SEGURIDAD DEL TRÁNSITO DE VEHÍCULOS	891
DIFAMACIÓN	839
SUSTRACCIÓN O RETENCIÓN DE MENORES O INCAPACES	575
ULTRAJES A LA AUTORIDAD	522
PRIVACIÓN DE LA LIBERTAD	266
PRIVACIÓN DE LA LIBERTAD FÍSICA	212
RAPTO	40
SECUESTRO	7

(Continúa)

DELITOS REGISTRADOS EN INVESTIGACIONES MINISTERIALES INICIADAS POR LAS AGENCIAS DEL MINISTERIO PÚBLICO DEL FUERO COMÚN POR PRINCIPALES DELITOS 2006

CUADRO 8.2

DELITO	DELITOS REGISTRADOS EN INVESTIGACIONES MINISTERIALES INICIADAS
PRIVACIÓN DE LA LIBERTAD LABORAL	6
QUIEN SIMULE HALLARSE PRIVADO DE SU LIBERTAD BAJO AMENAZA DE MUERTE O DAÑO A SU PERSONA CON EL FIN DE OBTENER RESCATE	1
FALSIFICACIÓN DE DOCUMENTOS	261
FALSEDAD ANTE LA AUTORIDAD	253
INCUMPLIMIENTO DEL DEBER LEGAL	179
FRAUDE PROCESAL	162
EXTORSIÓN	159
RESTO DE LOS DELITOS a/	1 526

NOTA: Los delitos que aparecen en este tabulado corresponden a un listado en el que se desagrega, en orden de frecuencia decreciente, hasta un 97.8% del total de delitos registrados en averiguaciones previas iniciadas por las Agencias del Ministerio Público.
Una investigación ministerial puede incluir uno o más delitos.

a/ Comprende: omisión de cuidado, uso de documentos falsos, administración fraudulenta, corrupción de menores o incapaces, aborto y otros delitos.

FUENTE: Procuraduría General de Justicia del Gobierno del Estado. Centro de Información.

DELITOS REGISTRADOS EN INVESTIGACIONES MINISTERIALES INICIADAS POR LAS AGENCIAS DEL MINISTERIO PÚBLICO DEL FUERO COMÚN POR MUNICIPIO DE OCURRENCIA SEGÚN PRINCIPALES DELITOS 2006

CUADRO 8.3
(1ª Parte)

MUNICIPIO	TOTAL	ROBO	LESIONES	DAÑO EN PROPIEDAD AJENA	COACCIÓN Y AMENAZAS	FRAUDE	INCUMPLIR OBLIGACIÓN FAMILIAR	DELITOS SEXUALES	ABUSO DE CON-FIANZA
ESTADO	**70 830**	**19 228**	**13 296**	**9 448**	**5 568**	**4 674**	**2 490**	**2 260**	**1 777**
ACAJETE	25	3	7	2	3	1	2	2	1
ACATLÁN	17	9	2	1	0	1	2	0	1
ACAYUCAN	1 080	303	168	147	91	88	35	34	25
ACTOPAN	171	41	23	28	11	8	7	6	3
ACULA	10	1	2	1	2	1	0	1	0
ACULTZINGO	79	20	20	9	9	2	3	3	0
AGUA DULCE	382	107	52	45	38	21	18	24	3
ALPATLÁHUAC	19	4	7	1	1	1	0	2	0
ALTO LUCERO DE GUTIÉRREZ BARRIOS	70	12	10	11	4	6	1	1	2
ALTOTONGA	105	10	19	5	4	2	12	13	4
ALVARADO	461	134	99	77	24	27	7	6	21
AMATITLÁN	40	8	12	7	1	3	0	1	1
AMATLÁN DE LOS REYES	160	45	22	26	9	15	10	5	4
ÁNGEL R. CABADA	146	38	21	18	10	10	8	7	6
APAZAPAN	5	0	1	1	0	1	0	0	1
AQUILA	1	1	0	0	0	0	0	0	0
ASTACINGA	8	1	3	1	1	0	0	0	0
ATLAHUILCO	32	1	12	9	1	0	1	0	0
ATOYAC	110	20	24	13	7	11	3	6	2
ATZACAN	92	15	37	11	5	1	2	1	2
ATZALAN	81	19	9	5	3	4	8	6	1
AYAHUALULCO	20	3	0	1	0	1	7	1	0
BANDERILLA	203	43	40	33	9	13	10	6	8
BENITO JUÁREZ	6	0	1	1	0	0	0	1	0
BOCA DEL RÍO	3 054	853	480	492	257	216	16	11	84
CALCAHUALCO	22	3	9	1	1	0	1	4	0
CAMARÓN DE TEJEDA	13	2	5	0	1	2	0	0	0
CAMERINO Z. MENDOZA	421	126	87	62	27	36	7	6	13
CARLOS A. CARRILLO	130	21	38	13	21	9	3	3	5
CARRILLO PUERTO	18	2	2	4	1	1	1	1	1
CASTILLO DE TEAYO	23	7	5	1	0	2	0	0	0
CATEMACO	254	49	54	33	13	24	14	11	6
CAZONES	43	7	11	2	6	2	1	4	1
CERRO AZUL	117	36	20	10	3	7	4	4	5
CITLALTÉPETL	22	3	2	2	2	0	0	4	0
COACOATZINTLA	31	3	8	2	2	2	3	3	0
COATEPEC	1 035	307	195	144	73	87	50	16	27
COATZACOALCOS	4 960	1 544	739	632	474	298	237	135	143
COATZINTLA	183	34	39	25	10	11	16	11	10
COETZALA	6	0	3	2	0	0	1	0	0
COLIPA	11	3	1	1	0	0	0	1	0
COMAPA	54	12	16	10	1	0	2	2	0
CÓRDOBA	3 033	859	561	473	206	267	78	80	103
COSAMALOAPAN DE CARPIO	923	250	224	131	93	52	22	24	19
COSAUTLÁN DE CARVAJAL	29	6	9	2	2	1	3	2	1
COSCOMATEPEC	133	37	22	17	9	4	7	9	6
COSOLEACAQUE	1 128	328	232	156	126	61	36	22	12
COTAXTLA	38	9	7	4	4	4	0	0	0
COXQUIHUI	17	4	4	2	1	1	1	2	0
COYUTLA	54	17	9	11	3	3	2	1	3
CUICHAPA	25	3	4	1	2	1	2	4	1
CUITLÁHUAC	156	37	15	47	7	6	4	11	2
CHACALTIANGUIS	29	9	5	5	2	1	0	2	1
CHALMA	33	3	9	6	2	0	0	2	0

(Continúa)

DELITOS REGISTRADOS EN INVESTIGACIONES MINISTERIALES INICIADAS POR LAS AGENCIAS DEL MINISTERIO PÚBLICO DEL FUERO COMÚN POR MUNICIPIO DE OCURRENCIA SEGÚN PRINCIPALES DELITOS 2006

CUADRO 8.3
(1ª Parte)

MUNICIPIO	TOTAL	ROBO	LESIONES	DAÑO EN PROPIEDAD AJENA	COACCIÓN Y AMENAZAS	FRAUDE	INCUMPLIR OBLIGACIÓN FAMILIAR	DELITOS SEXUALES	ABUSO DE CON-FIANZA
CHICONAMEL	6	1	3	0	0	1	0	0	0
CHICONQUIACO	25	5	8	1	1	1	1	1	0
CHICONTEPEC	283	39	76	27	16	12	13	10	6
CHINAMECA	49	16	6	3	3	4	3	3	1
CHINAMPA DE GOROSTIZA	30	5	6	5	0	2	3	0	0
CHOCAMÁN	39	5	8	6	4	3	1	4	0
CHONTLA	25	2	6	4	3	1	0	2	0
CHUMATLÁN	2	0	0	0	0	1	0	0	0
EL HIGO	68	23	10	6	6	3	2	1	3
EMILIANO ZAPATA	353	80	59	61	23	30	16	7	5
ESPINAL	72	31	9	10	2	3	5	3	1
FILOMENO MATA	8	1	2	1	2	1	0	0	1
FORTÍN	548	170	79	89	38	54	11	14	17
GUTIÉRREZ ZAMORA	55	14	12	9	3	3	2	4	2
HIDALGOTITLÁN	17	4	2	2	0	0	0	2	0
HUATUSCO	403	102	98	42	24	26	31	10	10
HUAYACOCOTLA	211	36	60	21	13	3	19	7	1
HUEYAPAN DE OCAMPO	88	23	12	8	3	3	7	7	2
HUILOAPAN	41	6	9	4	5	4	2	2	1
IGNACIO DE LA LLAVE	49	15	8	7	4	0	3	2	1
ILAMATLÁN	3	2	1	0	0	0	0	0	0
ISLA	412	130	91	59	40	18	7	7	11
IXCATEPEC	27	1	5	7	0	1	1	2	0
IXHUACÁN DE LOS REYES	22	8	3	1	2	2	2	0	0
IXHUATLÁN DE MADERO	21	2	5	0	1	0	0	2	2
IXHUATLÁN DEL CAFÉ	62	9	15	7	12	0	4	4	0
IXHUATLÁN DEL SURESTE	70	19	6	5	3	2	8	7	2
IXHUATLANCILLO	143	24	38	11	14	9	8	10	4
IXMATLAHUACAN	16	5	2	1	2	1	0	0	0
IXTACZOQUITLÁN	195	44	41	23	7	13	19	14	2
JALACINGO	264	73	41	19	25	6	24	8	5
JALCOMULCO	9	2	1	0	0	0	0	1	0
JÁLTIPAN	349	100	60	51	20	24	14	16	9
JAMAPA	39	11	10	3	1	1	0	4	2
JESÚS CARRANZA	104	34	17	13	7	4	1	5	3
JILOTEPEC	68	8	9	4	6	6	4	7	2
JOSÉ AZUETA	34	10	7	2	2	3	0	5	0
JUAN RODRÍGUEZ CLARA	79	34	3	8	3	6	4	6	0
JUCHIQUE DE FERRER	20	1	5	4	0	2	0	4	0
LA ANTIGUA	413	145	58	75	14	42	2	9	11
LA PERLA	47	8	18	9	4	0	1	1	0
LANDERO Y COSS	3	2	0	0	0	0	0	0	1
LAS CHOAPAS	745	235	99	73	78	42	29	36	11
LAS MINAS	5	1	1	0	1	0	0	0	0
LAS VIGAS DE RAMÍREZ	80	26	13	5	2	6	9	4	3
LERDO DE TEJADA	137	29	29	12	9	6	10	8	6
LOS REYES	9	0	3	0	1	1	0	0	0
MAGDALENA	2	0	1	0	0	0	0	1	0
MALTRATA	92	22	16	19	7	5	4	2	3
MANLIO FABIO ALTAMIRANO	55	13	13	5	6	2	0	2	1
MARIANO ESCOBEDO	123	27	29	8	16	4	5	6	1
MARTÍNEZ DE LA TORRE	1 405	371	268	148	155	100	64	53	33
MECATLÁN	1	0	0	0	0	0	0	0	0
MECAYAPAN	87	14	24	9	3	3	9	3	1
MEDELLÍN	293	117	49	39	16	14	10	7	4
MIAHUATLÁN	26	3	2	5	3	1	2	0	0
MINATITLÁN	1 651	556	217	239	122	124	36	61	41

(Continúa)

DELITOS REGISTRADOS EN INVESTIGACIONES MINISTERIALES INICIADAS POR LAS AGENCIAS DEL MINISTERIO PÚBLICO DEL FUERO COMÚN POR MUNICIPIO DE OCURRENCIA SEGÚN PRINCIPALES DELITOS 2006

CUADRO 8.3
(1ª Parte)

MUNICIPIO	TOTAL	ROBO	LESIONES	DAÑO EN PROPIEDAD AJENA	COACCIÓN Y AMENAZAS	FRAUDE	INCUMPLIR OBLIGACIÓN FAMILIAR	DELITOS SEXUALES	ABUSO DE CON-FIANZA
MISANTLA	766	200	135	76	61	43	30	54	14
MIXTLA DE ALTAMIRANO	15	1	4	1	3	0	1	2	0
MOLOACÁN	84	22	14	7	9	2	4	7	0
NANCHITAL DE LÁZARO CÁRDENAS DEL RÍO	294	94	47	52	27	10	8	10	6
NAOLINCO	146	34	26	12	11	16	11	4	8
NARANJAL	11	0	1	2	3	0	0	2	0
NARANJOS AMATLÁN	100	17	13	15	2	6	11	2	3
NAUTLA	35	6	6	4	2	2	2	3	0
NOGALES	339	113	65	33	20	20	13	10	12
OLUTA	66	13	5	4	3	2	12	6	1
OMEALCA	89	31	9	13	0	7	3	3	2
ORIZABA	2 111	538	447	299	135	189	72	55	80
OTATITLÁN	51	25	12	2	1	0	5	0	0
OTEAPAN	44	5	6	2	6	2	2	1	3
OZULUAMA DE MASCAREÑAS	216	48	25	42	18	6	8	9	5
PAJAPAN	43	7	7	2	2	1	3	11	0
PÁNUCO	953	259	189	138	70	47	29	29	18
PAPANTLA	1 213	267	250	173	77	80	56	51	20
PASO DE OVEJAS	57	9	11	12	2	2	5	5	0
PASO DEL MACHO	150	30	31	21	9	4	4	11	3
PEROTE	835	274	185	119	44	49	40	22	17
PLATÓN SÁNCHEZ	41	14	3	2	3	2	5	2	0
PLAYA VICENTE	216	60	47	22	15	10	8	8	2
POZA RICA DE HIDALGO	2 983	719	576	556	273	237	65	45	86
PUEBLO VIEJO	65	15	10	5	3	4	2	3	3
PUENTE NACIONAL	61	32	8	5	4	3	0	1	2
RAFAEL DELGADO	35	4	13	1	0	0	3	8	0
RAFAEL LUCIO	29	4	7	4	3	2	2	0	2
RÍO BLANCO	249	54	62	16	13	31	22	9	9
SALTABARRANCA	34	10	4	3	4	1	3	2	1
SAN ANDRÉS TENEJAPAN	3	0	1	0	0	0	0	0	0
SAN ANDRÉS TUXTLA	1 361	240	315	121	160	115	59	52	38
SAN JUAN EVANGELISTA	36	11	5	1	1	4	1	2	0
SANTIAGO TUXTLA	144	32	27	22	11	5	7	5	4
SAYULA DE ALEMÁN	130	37	21	19	5	8	15	10	3
SOCONUSCO	45	6	8	6	4	4	2	1	2
SOCHIAPA	51	6	13	5	2	3	3	4	3
SOLEDAD ATZOMPA	8	0	1	1	0	1	3	0	0
SOLEDAD DE DOBLADO	68	13	16	9	5	6	5	5	1
SOTEAPAN	38	1	8	3	3	0	4	5	1
TAMALÍN	28	3	4	3	6	3	2	2	2
TAMIAHUA	45	6	9	7	4	0	1	8	1
TAMPICO ALTO	43	24	7	4	2	0	1	2	0
TANCOCO	7	0	0	1	0	2	1	1	0
TANTIMA	11	5	1	2	1	0	0	0	0
TANTOYUCA	350	58	54	42	40	20	12	25	6
TATAHUICAPAN DE JUÁREZ	42	2	11	5	2	1	6	5	0
TATATILA	12	2	2	2	2	0	0	1	0
TECOLUTLA	55	10	9	6	2	7	3	3	1
TEHUIPANGO	17	3	5	2	2	0	0	2	0
TEMAPACHE	605	136	147	98	43	18	30	24	13
TEMPOAL	135	54	12	16	7	8	3	8	3
TENAMPA	16	1	3	1	2	2	2	2	0
TENOCHTITLÁN	1	0	0	0	0	0	0	0	0
TEOCELO	76	27	9	9	5	4	5	3	1
TEPATLAXCO	15	1	3	4	1	0	0	3	0
TEPETLÁN	44	6	9	7	5	1	1	2	1

(Continúa)

DELITOS REGISTRADOS EN INVESTIGACIONES MINISTERIALES INICIADAS POR LAS AGENCIAS DEL MINISTERIO PÚBLICO DEL FUERO COMÚN POR MUNICIPIO DE OCURRENCIA SEGÚN PRINCIPALES DELITOS 2006

CUADRO 8.3
(1ª Parte)

MUNICIPIO	TOTAL	ROBO	LESIONES	DAÑO EN PROPIEDAD AJENA	COACCIÓN Y AMENAZAS	FRAUDE	INCUMPLIR OBLIGACIÓN FAMILIAR	DELITOS SEXUALES	ABUSO DE CON-FIANZA
TEPETZINTLA	79	23	14	6	11	2	5	8	1
TEQUILA	38	3	5	4	5	3	2	5	0
TEXCATEPEC	2	1	0	0	0	0	0	0	0
TEXHUACÁN	21	0	8	2	2	0	0	3	0
TEXISTEPEC	34	7	6	3	3	0	2	3	0
TEZONAPA	301	64	63	38	27	26	4	18	9
TIERRA BLANCA	855	279	159	135	50	41	21	24	46
TIHUATLÁN	699	174	141	109	67	26	21	12	21
TLACOJALPAN	25	11	4	2	2	1	3	1	0
TLACOLULAN	23	6	3	2	0	2	4	0	0
TLACOTALPAN	26	4	4	7	1	4	0	2	1
TLACOTEPEC DE MEJÍA	7	0	3	1	1	0	1	0	0
TLACHICHILCO	7	0	1	0	2	0	0	1	0
TLALIXCOYAN	244	69	57	31	21	12	4	9	6
TLALNELHUAYOCAN	77	12	21	5	5	4	8	7	2
TLALTETELA	39	5	8	7	3	0	3	1	0
TLAPACOYAN	102	20	8	15	3	8	6	8	3
TLAQUILPA	15	0	7	1	2	0	0	3	0
TLILAPAN	18	3	6	2	1	0	0	0	1
TOMATLÁN	7	0	2	1	2	1	0	0	0
TONAYÁN	10	5	0	1	0	1	0	1	0
TOTUTLA	54	11	16	10	5	1	2	2	1
TRES VALLES	435	131	90	59	23	33	9	9	6
TÚXPAM	1 985	627	412	293	134	90	60	60	38
TUXTILLA	2	1	1	0	0	0	0	0	0
URSULO GALVÁN	132	32	23	22	4	22	2	0	4
UXPANAPA	118	30	16	15	14	2	8	9	1
VEGA DE ALATORRE	27	4	5	8	0	0	2	2	0
VERACRUZ	11 926	3 657	2 441	1 370	932	722	341	385	261
VILLA ALDAMA	131	18	37	48	3	2	2	2	0
XALAPA	9 290	2 272	1 603	1 236	751	738	297	228	251
XICO	132	36	19	17	12	6	11	5	5
XOXOCOTLA	8	0	3	0	2	1	0	0	0
YANGA	85	18	8	19	7	9	2	4	0
YECUATLA	11	1	2	0	1	1	1	1	0
ZACUALPAN	5	3	0	1	0	0	0	0	0
ZARAGOZA	11	2	1	1	0	1	2	2	0
ZENTLA	28	0	9	6	0	2	2	0	0
ZONGOLICA	286	31	89	16	18	5	24	19	5
ZONTECOMATLÁN DE LÓPEZ Y FUENTES	12	2	4	1	2	0	2	0	1
ZOZOCOLCO DE HIDALGO	5	1	0	1	0	0	1	1	0

DELITOS REGISTRADOS EN INVESTIGACIONES MINISTERIALES INICIADAS POR LAS AGENCIAS DEL MINISTERIO PÚBLICO DEL FUERO COMÚN POR MUNICIPIO DE OCURRENCIA SEGÚN PRINCIPALES DELITOS 2006

CUADRO 8.3
(2ª Parte)

MUNICIPIO	DESPOJO	HOMICIDIO	VIOLENCIA FAMILIAR	ABUSO DE AUTO-RIDAD	ALLANA-MIENTO DE MORADA	DELITOS CONTRA LA SEGURIDAD DEL TRÁNSITO DE VEHÍCULOS	DIFAMA-CIÓN	SUSTRACCIÓN O RETENCIÓN DE MENORES O INCAPACES
ESTADO	**1 763**	**1 348**	**1 339**	**1 107**	**899**	**891**	**839**	**575**
ACAJETE	1	0	1	0	0	0	0	1
ACATLÁN	0	0	0	1	0	0	0	0
ACAYUCAN	32	30	32	4	11	10	18	8
ACTOPAN	16	14	1	2	2	0	4	0
ACULA	2	0	0	0	0	0	0	0
ACULTZINGO	1	7	1	0	1	0	0	1
AGUA DULCE	14	8	15	2	8	1	8	6
ALPATLÁHUAC	1	1	1	0	0	0	0	0
ALTO LUCERO DE GUTIÉRREZ BARRIOS	7	7	1	1	1	1	0	1
ALTOTONGA	2	9	11	2	1	0	1	1
ALVARADO	12	15	3	5	6	0	6	2
AMATITLÁN	1	1	0	2	0	0	0	0
AMATLÁN DE LOS REYES	4	7	2	2	0	1	2	2
ÁNGEL R. CABADA	7	9	1	0	3	0	3	0
APAZAPAN	0	0	0	0	0	0	0	0
AQUILA	0	0	0	0	0	0	0	0
ASTACINGA	2	0	0	0	0	0	0	0
ATLAHUILCO	2	2	1	0	1	0	0	0
ATOYAC	3	3	7	1	3	0	1	1
ATZACAN	1	3	3	1	1	0	3	2
ATZALAN	4	6	2	1	2	0	2	1
AYAHUALULCO	2	0	0	1	1	0	0	2
BANDERILLA	5	3	10	0	8	0	2	1
BENITO JUÁREZ	1	0	0	0	0	0	1	1
BOCA DEL RÍO	36	26	9	36	28	325	18	11
CALCAHUALCO	1	1	1	0	0	0	0	0
CAMARÓN DE TEJEDA	0	1	1	0	0	0	1	0
CAMERINO Z. MENDOZA	15	9	2	3	4	0	7	4
CARLOS A. CARRILLO	3	4	1	0	0	1	3	1
CARRILLO PUERTO	2	1	0	1	0	0	0	0
CASTILLO DE TEAYO	2	4	0	0	0	0	0	0
CATEMACO	8	4	8	8	5	2	3	2
CAZONES	1	1	1	0	1	0	1	0
CERRO AZUL	5	1	3	1	7	0	5	1
CITLALTÉPETL	3	0	0	0	1	0	0	0
COACOATZINTLA	0	0	1	1	0	0	2	1
COATEPEC	22	9	14	10	13	7	14	4
COATZACOALCOS	94	47	137	23	71	47	47	40
COATZINTLA	4	1	3	2	5	0	5	1
COETZALA	0	0	0	0	0	0	0	0
COLIPA	0	1	0	1	1	0	0	1
COMAPA	3	3	0	2	0	0	0	0
CÓRDOBA	53	43	73	18	9	39	40	17
COSAMALOAPAN DE CARPIO	14	20	6	12	10	0	13	10
COSAUTLÁN DE CARVAJAL	0	0	1	0	0	0	0	1
COSCOMATEPEC	5	5	0	1	2	0	1	2
COSOLEACAQUE	30	38	18	6	10	4	17	11
COTAXTLA	2	3	0	1	0	1	1	0
COXQUIHUI	1	0	0	0	0	0	0	0
COYUTLA	1	1	0	1	1	0	1	0
CUICHAPA	1	0	2	2	1	0	0	0
CUITLÁHUAC	7	11	3	1	1	0	0	1
CHACALTIANGUIS	1	1	0	0	0	0	2	0
CHALMA	4	1	0	0	0	0	1	0

(Continúa)

DELITOS REGISTRADOS EN INVESTIGACIONES MINISTERIALES INICIADAS POR LAS AGENCIAS DEL MINISTERIO PÚBLICO DEL FUERO COMÚN POR MUNICIPIO DE OCURRENCIA SEGÚN PRINCIPALES DELITOS 2006

CUADRO 8.3
(2ª Parte)

MUNICIPIO	DESPOJO	HOMICIDIO	VIOLENCIA FAMILIAR	ABUSO DE AUTO-RIDAD	ALLANA-MIENTO DE MORADA	DELITOS CONTRA LA SEGURIDAD DEL TRÁNSITO DE VEHÍCULOS	DIFAMA-CIÓN	SUSTRACCIÓN O RETENCIÓN DE MENORES O INCAPACES
CHICONAMEL	0	0	0	1	0	0	0	0
CHICONQUIACO	0	1	4	0	0	0	0	0
CHICONTEPEC	20	12	9	10	12	0	2	1
CHINAMECA	0	2	2	0	0	0	1	0
CHINAMPA DE GOROSTIZA	1	0	1	0	3	0	0	1
CHOCAMÁN	3	0	3	0	0	0	0	2
CHONTLA	1	1	1	0	1	0	1	0
CHUMATLÁN	0	0	0	0	0	0	0	0
EL HIGO	1	2	0	5	2	0	1	0
EMILIANO ZAPATA	22	10	10	1	4	0	5	3
ESPINAL	2	1	2	1	0	0	0	1
FILOMENO MATA	0	0	0	0	0	0	0	0
FORTÍN	17	8	15	5	4	0	7	4
GUTIÉRREZ ZAMORA	2	0	0	1	0	0	0	1
HIDALGOTITLÁN	0	3	3	0	0	0	1	0
HUATUSCO	10	5	5	5	5	1	4	5
HUAYACOCOTLA	11	11	6	2	5	1	2	2
HUEYAPAN DE OCAMPO	1	6	3	0	1	0	0	5
HUILOAPAN	2	2	0	1	1	0	0	1
IGNACIO DE LA LLAVE	3	3	0	1	1	0	1	0
ILAMATLÁN	0	0	0	0	0	0	0	0
ISLA	5	15	4	3	6	1	5	1
IXCATEPEC	4	4	0	1	0	0	1	0
IXHUACÁN DE LOS REYES	1	0	1	0	1	0	0	1
IXHUATLÁN DE MADERO	2	0	1	1	0	1	1	1
IXHUATLÁN DEL CAFÉ	5	0	1	3	0	0	0	1
IXHUATLÁN DEL SURESTE	4	2	6	0	2	0	1	2
IXHUATLANCILLO	7	4	1	2	2	0	0	6
IXMATLAHUACAN	1	0	0	0	0	0	1	1
IXTACZOQUITLÁN	7	5	5	0	1	1	5	2
JALACINGO	8	6	9	8	7	2	2	5
JALCOMULCO	1	1	0	1	0	0	0	0
JÁLTIPAN	8	7	10	5	2	0	8	2
JAMAPA	3	1	0	0	0	0	1	0
JESÚS CARRANZA	4	6	3	1	0	0	1	1
JILOTEPEC	5	3	1	1	0	1	1	1
JOSÉ AZUETA	3	0	1	0	0	0	0	0
JUAN RODRÍGUEZ CLARA	2	0	4	0	2	0	1	3
JUCHIQUE DE FERRER	2	0	0	0	0	0	0	0
LA ANTIGUA	16	21	2	1	1	2	1	4
LA PERLA	2	2	1	0	0	0	0	0
LANDERO Y COSS	0	0	0	0	0	0	0	0
LAS CHOAPAS	41	21	26	10	9	0	10	7
LAS MINAS	0	1	0	0	0	0	1	0
LAS VIGAS DE RAMÍREZ	0	2	2	1	0	0	2	0
LERDO DE TEJADA	4	2	5	1	1	2	3	1
LOS REYES	2	0	0	1	0	0	1	0
MAGDALENA	0	0	0	0	0	0	0	0
MALTRATA	0	5	1	0	0	0	4	2
MANLIO FABIO ALTAMIRANO	3	3	1	2	0	0	0	2
MARIANO ESCOBEDO	8	4	2	2	1	2	0	3
MARTÍNEZ DE LA TORRE	42	41	11	4	25	3	30	4
MECATLÁN	0	0	0	0	0	0	0	0
MECAYAPAN	1	4	2	0	3	0	6	2
MEDELLÍN	8	9	7	1	1	1	0	1
MIAHUATLÁN	0	0	0	1	1	2	1	0
MINATITLÁN	27	25	43	11	15	14	15	17

(Continúa)

DELITOS REGISTRADOS EN INVESTIGACIONES MINISTERIALES INICIADAS POR LAS AGENCIAS DEL MINISTERIO PÚBLICO DEL FUERO COMÚN POR MUNICIPIO DE OCURRENCIA SEGÚN PRINCIPALES DELITOS 2006

CUADRO 8.3
(2ª Parte)

MUNICIPIO	DESPOJO	HOMICIDIO	VIOLENCIA FAMILIAR	ABUSO DE AUTO-RIDAD	ALLANA-MIENTO DE MORADA	DELITOS CONTRA LA SEGURIDAD DEL TRÁNSITO DE VEHÍCULOS	DIFAMA-CIÓN	SUSTRACCIÓN O RETENCIÓN DE MENORES O INCAPACES
MISANTLA	24	32	10	14	16	5	13	8
MIXTLA DE ALTAMIRANO	0	1	0	1	0	0	1	0
MOLOACÁN	1	4	5	1	2	0	1	0
NANCHITAL DE LÁZARO CÁRDENAS DEL RÍO	6	7	7	0	6	0	4	4
NAOLINCO	6	1	1	2	1	0	4	2
NARANJAL	0	1	2	0	0	0	0	0
NARANJOS AMATLÁN	6	4	3	2	4	1	4	0
NAUTLA	1	4	2	0	2	0	0	1
NOGALES	14	8	4	3	6	1	3	1
OLUTA	2	2	8	1	1	0	2	1
OMEALCA	2	4	2	0	1	1	2	4
ORIZABA	62	31	24	13	17	1	21	21
OTATITLÁN	1	2	0	0	0	0	2	0
OTEAPAN	5	4	3	1	1	0	2	0
OZULUAMA DE MASCAREÑAS	7	13	5	2	3	0	6	3
PAJAPAN	2	0	3	0	0	0	2	0
PÁNUCO	29	20	5	14	16	29	22	9
PAPANTLA	58	38	12	14	28	14	14	10
PASO DE OVEJAS	0	7	0	0	1	0	1	0
PASO DEL MACHO	6	11	3	1	2	0	2	4
PEROTE	8	22	4	4	14	1	8	3
PLATÓN SÁNCHEZ	3	4	0	0	0	0	1	1
PLAYA VICENTE	8	16	2	6	0	0	4	1
POZA RICA DE HIDALGO	51	34	44	37	63	26	29	18
PUEBLO VIEJO	1	4	0	7	3	0	0	1
PUENTE NACIONAL	1	1	0	0	2	0	1	0
RAFAEL DELGADO	1	1	4	0	0	0	0	0
RAFAEL LUCIO	0	2	2	0	0	0	0	0
RÍO BLANCO	8	7	5	3	1	0	1	3
SALTABARRANCA	2	1	0	0	0	1	1	0
SAN ANDRÉS TENEJAPAN	0	1	0	0	0	0	0	0
SAN ANDRÉS TUXTLA	33	22	38	19	29	0	55	13
SAN JUAN EVANGELISTA	2	3	3	0	1	0	0	0
SANTIAGO TUXTLA	8	4	3	0	3	0	5	2
SAYULA DE ALEMÁN	1	5	2	0	0	0	1	2
SOCONUSCO	2	2	7	0	0	0	0	0
SOCHIAPA	3	4	0	1	2	0	1	0
SOLEDAD ATZOMPA	0	2	0	0	0	0	0	0
SOLEDAD DE DOBLADO	3	2	1	0	0	0	0	0
SOTEAPAN	1	2	6	0	0	0	1	1
TAMALÍN	3	0	0	0	0	0	0	0
TAMIAHUA	3	1	0	1	1	0	1	1
TAMPICO ALTO	1	1	0	0	0	0	0	0
TANCOCO	1	0	0	0	0	0	0	0
TANTIMA	1	0	1	0	0	0	0	0
TANTOYUCA	31	13	6	6	10	0	8	4
TATAHUICAPAN DE JUÁREZ	2	1	0	1	0	0	2	0
TATATILA	0	1	2	0	0	0	0	0
TECOLUTLA	5	3	1	0	1	0	0	1
TEHUIPANGO	2	0	0	0	0	0	0	0
TEMAPACHE	10	22	7	4	21	1	9	5
TEMPOAL	5	5	2	2	3	0	5	0
TENAMPA	2	1	0	0	0	0	0	0
TENOCHTITLÁN	0	1	0	0	0	0	0	0
TEOCELO	4	1	1	2	1	2	2	0
TEPATLAXCO	1	1	0	0	0	0	0	1
TEPETLÁN	7	1	1	1	0	0	1	1

(Continúa)

DELITOS REGISTRADOS EN INVESTIGACIONES MINISTERIALES INICIADAS POR LAS AGENCIAS DEL MINISTERIO PÚBLICO DEL FUERO COMÚN POR MUNICIPIO DE OCURRENCIA SEGÚN PRINCIPALES DELITOS 2006

CUADRO 8.3
(2ª Parte)

MUNICIPIO	DESPOJO	HOMICIDIO	VIOLENCIA FAMILIAR	ABUSO DE AUTO-RIDAD	ALLANA-MIENTO DE MORADA	DELITOS CONTRA LA SEGURIDAD DEL TRÁNSITO DE VEHÍCULOS	DIFAMA-CIÓN	SUSTRACCIÓN O RETENCIÓN DE MENORES O INCAPACES
TEPETZINTLA	2	0	1	0	5	0	0	0
TEQUILA	3	2	1	3	0	0	0	1
TEXCATEPEC	0	0	0	0	0	0	0	1
TEXHUACÁN	1	1	0	2	0	0	0	0
TEXISTEPEC	5	0	2	0	1	0	0	1
TEZONAPA	7	14	8	3	3	0	6	2
TIERRA BLANCA	13	41	5	3	6	0	10	4
TIHUATLÁN	30	20	5	4	24	0	13	7
TLACOJALPAN	0	1	0	0	0	0	0	0
TLACOLULAN	2	1	1	0	0	0	0	0
TLACOTALPAN	1	0	0	0	1	0	0	0
TLACOTEPEC DE MEJÍA	1	0	0	0	0	0	0	0
TLACHICHILCO	1	2	0	0	0	0	0	0
TLALIXCOYAN	9	7	1	3	1	2	4	0
TLALNELHUAYOCAN	4	1	6	0	0	0	0	0
TLALTETELA	4	1	0	3	0	0	0	2
TLAPACOYAN	7	6	2	0	2	2	0	1
TLAQUILPA	1	1	0	0	0	0	0	0
TLILAPAN	0	1	2	0	0	0	0	1
TOMATLÁN	0	0	0	0	0	0	0	1
TONAYÁN	1	0	0	1	0	0	0	0
TOTUTLA	2	1	0	0	0	0	0	1
TRES VALLES	13	14	6	6	2	0	13	5
TÚXPAM	59	18	39	8	47	8	15	11
TUXTILLA	0	0	0	0	0	0	0	0
URSULO GALVÁN	5	8	2	0	1	1	2	0
UXPANAPA	8	3	3	2	1	0	2	1
VEGA DE ALATORRE	0	2	1	0	1	0	1	1
VERACRUZ	151	94	255	89	96	308	60	103
VILLA ALDAMA	2	9	1	0	0	0	1	1
XALAPA	194	73	153	559	101	14	97	59
XICO	11	0	3	0	3	0	2	0
XOXOCOTLA	0	0	1	0	0	0	0	0
YANGA	3	7	1	3	0	0	1	0
YECUATLA	1	1	0	0	1	0	0	1
ZACUALPAN	1	0	0	0	0	0	0	0
ZARAGOZA	0	0	1	0	0	0	1	0
ZENTLA	1	3	1	1	0	0	1	1
ZONGOLICA	14	9	6	5	3	0	8	10
ZONTECOMATLÁN DE LÓPEZ Y FUENTES	0	0	0	0	0	0	0	0
ZOZOCOLCO DE HIDALGO	0	0	1	0	0	0	0	0

DELITOS REGISTRADOS EN INVESTIGACIONES MINISTERIALES INICIADAS POR LAS AGENCIAS DEL MINISTERIO PÚBLICO DEL FUERO COMÚN POR MUNICIPIO DE OCURRENCIA SEGÚN PRINCIPALES DELITOS 2006

CUADRO 8.3
(3ª Parte y última)

MUNICIPIO	ULTRAJES A LA AUTO-RIDAD	PRIVACIÓN DE LA LIBERTAD	FALSIFICA-CIÓN DE DOCU-MENTOS	FALSE-DAD ANTE LA AUTO-RIDAD	INCUMPLI-MIENTO DEL DEBER LEGAL	FRAUDE PROCESAL	EXTORSIÓN	RESTO DE LOS DELITOS a/
ESTADO	**522**	**266**	**261**	**253**	**179**	**162**	**159**	**1 526**
ACAJETE	0	0	0	0	0	1	0	0
ACATLÁN	0	0	0	0	0	0	0	0
ACAYUCAN	2	8	8	3	1	4	2	16
ACTOPAN	0	0	0	0	0	0	0	5
ACULA	0	0	0	0	0	0	0	0
ACULTZINGO	1	1	0	0	0	0	0	0
AGUA DULCE	2	3	1	1	0	0	0	5
ALPATLÁHUAC	0	0	0	0	0	0	0	0
ALTO LUCERO DE GUTIÉRREZ BARRIOS	1	1	0	0	0	0	0	2
ALTOTONGA	2	2	0	0	0	0	2	3
ALVARADO	2	1	0	1	1	0	3	9
AMATITLÁN	0	0	1	0	0	0	0	2
AMATLÁN DE LOS REYES	1	1	0	0	0	0	0	2
ÁNGEL R. CABADA	0	0	1	0	0	0	0	4
APAZAPAN	0	1	0	0	0	0	0	0
AQUILA	0	0	0	0	0	0	0	0
ASTACINGA	0	0	0	0	0	0	0	0
ATLAHUILCO	1	1	0	0	0	0	0	0
ATOYAC	0	0	1	1	0	0	0	3
ATZACAN	3	0	0	0	0	0	1	0
ATZALAN	1	3	0	0	0	0	0	4
AYAHUALULCO	0	0	0	0	0	0	0	1
BANDERILLA	0	1	1	0	0	0	1	9
BENITO JUÁREZ	0	0	0	0	0	0	0	0
BOCA DEL RÍO	86	10	7	6	2	2	2	41
CALCAHUALCO	0	0	0	0	0	0	0	0
CAMARÓN DE TEJEDA	0	0	0	0	0	0	0	0
CAMERINO Z. MENDOZA	3	3	3	0	1	0	1	2
CARLOS A. CARRILLO	0	1	1	0	0	1	0	1
CARRILLO PUERTO	0	0	0	0	0	0	0	1
CASTILLO DE TEAYO	0	0	0	0	0	0	0	2
CATEMACO	5	1	0	0	0	0	0	4
CAZONES	0	1	0	0	0	0	1	2
CERRO AZUL	1	1	0	0	0	0	1	2
CITLALTÉPETL	0	0	1	0	0	0	0	4
COACOATZINTLA	0	0	0	0	0	0	0	3
COATEPEC	20	5	2	2	0	3	0	11
COATZACOALCOS	44	27	22	29	4	17	23	86
COATZINTLA	0	0	2	0	0	0	1	3
COETZALA	0	0	0	0	0	0	0	0
COLIPA	1	0	0	0	0	0	0	0
COMAPA	0	0	0	0	0	0	0	3
CÓRDOBA	13	10	21	15	1	19	3	32
COSAMALOAPAN DE CARPIO	1	3	2	4	0	3	0	10
COSAUTLÁN DE CARVAJAL	0	0	0	0	0	0	0	1
COSCOMATEPEC	2	0	0	1	0	0	1	2
COSOLEACAQUE	2	2	0	3	0	0	2	12
COTAXTLA	0	1	0	0	0	0	0	1
COXQUIHUI	1	0	0	0	0	0	0	0
COYUTLA	0	0	0	0	0	0	0	0
CUICHAPA	1	0	0	0	0	0	0	0
CUITLÁHUAC	0	1	0	0	0	0	0	2
CHACALTIANGUIS	0	0	0	0	0	0	0	0
CHALMA	1	1	1	0	1	0	0	1

(Continúa)

DELITOS REGISTRADOS EN INVESTIGACIONES MINISTERIALES INICIADAS POR LAS AGENCIAS DEL MINISTERIO PÚBLICO DEL FUERO COMÚN POR MUNICIPIO DE OCURRENCIA SEGÚN PRINCIPALES DELITOS 2006

CUADRO 8.3
(3ª Parte y última)

MUNICIPIO	ULTRAJES A LA AUTO-RIDAD	PRIVACIÓN DE LA LIBERTAD	FALSIFICA-CIÓN DE DOCU-MENTOS	FALSE-DAD ANTE LA AUTO-RIDAD	INCUMPLI-MIENTO DEL DEBER LEGAL	FRAUDE PROCESAL	EXTORSIÓN	RESTO DE LOS DELITOS a/
CHICONAMEL	0	0	0	0	0	0	0	0
CHICONQUIACO	0	0	0	0	0	0	0	2
CHICONTEPEC	3	2	0	2	6	1	1	3
CHINAMECA	0	3	0	0	0	0	1	1
CHINAMPA DE GOROSTIZA	0	0	0	0	1	0	0	2
CHOCAMÁN	0	0	0	0	0	0	0	0
CHONTLA	0	0	0	0	0	0	0	2
CHUMATLÁN	1	0	0	0	0	0	0	0
EL HIGO	2	0	0	0	0	0	0	1
EMILIANO ZAPATA	2	0	0	2	1	2	1	9
ESPINAL	0	1	0	0	0	0	0	0
FILOMENO MATA	0	0	0	0	0	0	0	0
FORTÍN	0	2	0	0	0	0	0	14
GUTIÉRREZ ZAMORA	0	0	0	0	0	0	2	0
HIDALGOTITLÁN	0	0	0	0	0	0	0	0
HUATUSCO	0	2	2	1	0	1	1	13
HUAYACOCOTLA	1	3	0	1	0	0	0	6
HUEYAPAN DE OCAMPO	1	3	0	0	0	0	0	3
HUILOAPAN	0	0	0	0	0	0	1	0
IGNACIO DE LA LLAVE	0	0	0	0	0	0	0	0
ILAMATLÁN	0	0	0	0	0	0	0	0
ISLA	3	1	0	0	0	0	1	4
IXCATEPEC	0	0	0	0	0	0	0	0
IXHUACÁN DE LOS REYES	0	0	0	0	0	0	0	0
IXHUATLÁN DE MADERO	1	0	0	0	0	0	0	1
IXHUATLÁN DEL CAFÉ	0	0	0	0	0	0	0	1
IXHUATLÁN DEL SURESTE	1	0	0	0	0	0	0	0
IXHUATLANCILLO	0	0	0	0	0	0	0	3
IXMATLAHUACAN	0	0	0	0	0	0	0	2
IXTACZOQUITLÁN	2	0	0	0	0	0	0	4
JALACINGO	2	0	1	3	0	1	3	6
JALCOMULCO	1	0	0	0	0	0	0	1
JÁLTIPAN	1	0	1	0	0	1	0	10
JAMAPA	1	0	0	0	0	0	0	1
JESÚS CARRANZA	0	0	1	0	0	0	0	3
JILOTEPEC	0	2	1	1	0	0	0	5
JOSÉ AZUETA	0	0	0	0	0	0	0	1
JUAN RODRÍGUEZ CLARA	1	0	0	0	0	0	0	2
JUCHIQUE DE FERRER	0	0	0	0	1	0	0	1
LA ANTIGUA	0	0	5	0	0	1	0	3
LA PERLA	0	0	0	0	0	0	0	1
LANDERO Y COSS	0	0	0	0	0	0	0	0
LAS CHOAPAS	1	4	1	1	0	1	4	6
LAS MINAS	0	0	0	0	0	0	0	0
LAS VIGAS DE RAMÍREZ	0	0	0	0	0	0	0	5
LERDO DE TEJADA	2	0	0	1	0	0	0	6
LOS REYES	0	0	0	0	0	0	0	0
MAGDALENA	0	0	0	0	0	0	0	0
MALTRATA	1	0	0	0	0	0	0	1
MANLIO FABIO ALTAMIRANO	0	1	0	0	0	0	0	1
MARIANO ESCOBEDO	1	0	2	0	0	0	0	2
MARTÍNEZ DE LA TORRE	6	3	8	5	0	4	4	23
MECATLÁN	0	0	0	0	0	0	0	1
MECAYAPAN	1	1	0	0	0	0	0	1
MEDELLÍN	2	1	0	1	0	0	0	5
MIAHUATLÁN	1	1	1	1	0	0	0	1
MINATITLÁN	5	5	10	8	0	4	13	43

(Continúa)

DELITOS REGISTRADOS EN INVESTIGACIONES MINISTERIALES INICIADAS POR LAS AGENCIAS DEL MINISTERIO PÚBLICO DEL FUERO COMÚN POR MUNICIPIO DE OCURRENCIA SEGÚN PRINCIPALES DELITOS 2006

CUADRO 8.3
(3ª Parte y última)

MUNICIPIO	ULTRAJES A LA AUTO-RIDAD	PRIVACIÓN DE LA LIBERTAD	FALSIFICA-CIÓN DE DOCU-MENTOS	FALSE-DAD ANTE LA AUTO-RIDAD	INCUMPLI-MIENTO DEL DEBER LEGAL	FRAUDE PROCESAL	EXTORSIÓN	RESTO DE LOS DELITOS a/
MISANTLA	1	3	2	3	1	2	2	17
MIXTLA DE ALTAMIRANO	0	0	0	0	0	0	0	0
MOLOACÁN	0	1	0	0	0	0	0	4
NANCHITAL DE LÁZARO CÁRDENAS DEL RÍO	1	0	0	0	0	1	2	2
NAOLINCO	0	1	0	1	0	0	0	5
NARANJAL	0	0	0	0	0	0	0	0
NARANJOS AMATLÁN	0	0	3	0	0	0	0	4
NAUTLA	0	0	0	0	0	0	0	0
NOGALES	3	3	2	1	0	0	0	4
OLUTA	0	2	0	0	0	0	0	1
OMEALCA	2	0	0	0	0	0	0	3
ORIZABA	10	8	15	14	1	18	2	38
OTATITLÁN	0	1	0	0	0	0	0	0
OTEAPAN	0	0	0	0	0	0	0	1
OZULUAMA DE MASCAREÑAS	1	1	1	5	1	1	0	6
PAJAPAN	1	2	0	0	0	0	0	0
PÁNUCO	6	4	4	1	1	2	3	9
PAPANTLA	3	10	3	6	0	2	0	27
PASO DE OVEJAS	0	1	0	0	0	0	0	1
PASO DEL MACHO	1	1	0	0	0	0	0	6
PEROTE	0	1	2	0	1	1	0	16
PLATÓN SÁNCHEZ	1	0	0	0	0	0	0	0
PLAYA VICENTE	3	1	1	0	0	0	1	1
POZA RICA DE HIDALGO	8	5	11	30	1	4	8	57
PUEBLO VIEJO	1	1	0	1	0	0	0	1
PUENTE NACIONAL	0	0	0	0	0	0	0	1
RAFAEL DELGADO	0	0	0	0	0	0	0	0
RAFAEL LUCIO	0	1	0	0	0	0	0	0
RÍO BLANCO	0	0	0	2	0	0	0	3
SALTABARRANCA	1	0	0	0	0	0	0	0
SAN ANDRÉS TENEJAPAN	1	0	0	0	0	0	0	0
SAN ANDRÉS TUXTLA	4	6	8	3	3	3	0	25
SAN JUAN EVANGELISTA	0	0	0	0	0	0	0	2
SANTIAGO TUXTLA	0	3	0	0	0	0	0	3
SAYULA DE ALEMÁN	0	0	0	0	0	0	0	1
SOCONUSCO	0	1	0	0	0	0	0	0
SOCHIAPA	0	0	0	0	0	0	0	1
SOLEDAD ATZOMPA	0	0	0	0	0	0	0	0
SOLEDAD DE DOBLADO	0	0	0	0	0	1	0	1
SOTEAPAN	0	1	0	0	0	0	0	1
TAMALÍN	0	0	0	0	0	0	0	0
TAMIAHUA	0	0	0	0	0	0	0	1
TAMPICO ALTO	0	0	0	0	0	0	0	1
TANCOCO	0	0	0	0	0	0	0	1
TANTIMA	0	0	0	0	0	0	0	0
TANTOYUCA	1	1	0	3	0	2	0	8
TATAHUICAPAN DE JUÁREZ	1	1	0	0	1	0	0	1
TATATILA	0	0	0	0	0	0	0	0
TECOLUTLA	0	0	0	0	0	0	0	3
TEHUIPANGO	0	0	0	0	0	0	0	1
TEMAPACHE	3	3	0	0	1	0	0	10
TEMPOAL	0	0	0	0	0	1	0	1
TENAMPA	0	0	0	0	0	0	0	0
TENOCHTITLÁN	0	0	0	0	0	0	0	0
TEOCELO	0	0	0	0	0	0	0	0
TEPATLAXCO	0	0	0	0	0	0	0	0
TEPETLÁN	0	0	0	0	0	0	0	0

(Continúa)

DELITOS REGISTRADOS EN INVESTIGACIONES MINISTERIALES INICIADAS POR LAS AGENCIAS DEL MINISTERIO PÚBLICO DEL FUERO COMÚN POR MUNICIPIO DE OCURRENCIA SEGÚN PRINCIPALES DELITOS 2006

CUADRO 8.3
(3ª Parte y última)

MUNICIPIO	ULTRAJES A LA AUTO-RIDAD	PRIVACIÓN DE LA LIBERTAD	FALSIFICA-CIÓN DE DOCU-MENTOS	FALSE-DAD ANTE LA AUTO-RIDAD	INCUMPLI-MIENTO DEL DEBER LEGAL	FRAUDE PROCESAL	EXTORSIÓN	RESTO DE LOS DELITOS a/
TEPETZINTLA	1	0	0	0	0	0	0	0
TEQUILA	0	0	0	0	0	0	0	1
TEXCATEPEC	0	0	0	0	0	0	0	0
TEXHUACÁN	0	1	0	1	0	0	0	0
TEXISTEPEC	0	0	0	0	0	0	0	1
TEZONAPA	0	1	2	0	0	0	0	6
TIERRA BLANCA	0	5	2	3	0	0	1	7
TIHUATLÁN	2	2	3	0	1	0	2	15
TLACOJALPAN	0	0	0	0	0	0	0	0
TLACOLULAN	0	0	0	0	0	0	0	2
TLACOTALPAN	0	0	0	0	0	0	0	1
TLACOTEPEC DE MEJÍA	0	0	0	0	0	0	0	0
TLACHICHILCO	0	0	0	0	0	0	0	0
TLALIXCOYAN	1	0	1	0	0	0	0	6
TLALNELHUAYOCAN	0	0	0	0	0	0	0	2
TLALTETELA	1	0	1	0	0	0	0	0
TLAPACOYAN	0	1	0	0	0	1	1	8
TLAQUILPA	0	0	0	0	0	0	0	0
TLILAPAN	0	0	0	0	0	0	0	1
TOMATLÁN	0	0	0	0	0	0	0	0
TONAYÁN	0	0	0	0	0	0	0	0
TOTUTLA	0	0	0	0	0	0	0	2
TRES VALLES	2	2	2	0	1	0	0	9
TÚXPAM	8	5	2	6	4	3	5	33
TUXTILLA	0	0	0	0	0	0	0	0
URSULO GALVÁN	0	0	2	0	0	0	0	2
UXPANAPA	0	1	0	0	0	0	0	2
VEGA DE ALATORRE	0	0	0	0	0	0	0	0
VERACRUZ	179	23	43	37	8	26	21	324
VILLA ALDAMA	0	3	0	0	0	0	0	2
XALAPA	31	28	40	40	133	27	35	330
XICO	0	0	0	1	0	0	0	1
XOXOCOTLA	0	1	0	0	0	0	0	0
YANGA	0	1	1	0	0	0	0	1
YECUATLA	0	0	0	0	0	0	0	0
ZACUALPAN	0	0	0	0	0	0	0	0
ZARAGOZA	0	0	0	0	0	0	0	0
ZENTLA	0	0	0	0	0	0	0	1
ZONGOLICA	4	4	2	2	1	1	0	10
ZONTECOMATLÁN DE LÓPEZ Y FUENTES	0	0	0	0	0	0	0	0
ZOZOCOLCO DE HIDALGO	0	0	0	0	0	0	0	0

NOTA: Una investigación ministerial puede incluir uno o más delitos.
a/ Comprende: omisión de cuidado, uso de documentos falsos, administración fraudulenta, corrupción de menores o incapaces, aborto y otros delitos.
FUENTE: Procuraduría General de Justicia del Gobierno del Estado. Centro de Información.

DELITOS REGISTRADOS EN INVESTIGACIONES MINISTERIALES INICIADAS POR LAS AGENCIAS DEL MINISTERIO PÚBLICO DEL FUERO COMÚN SEGÚN PRINCIPALES DELITOS
2006
(Porcentaje)

Gráfica 8.1

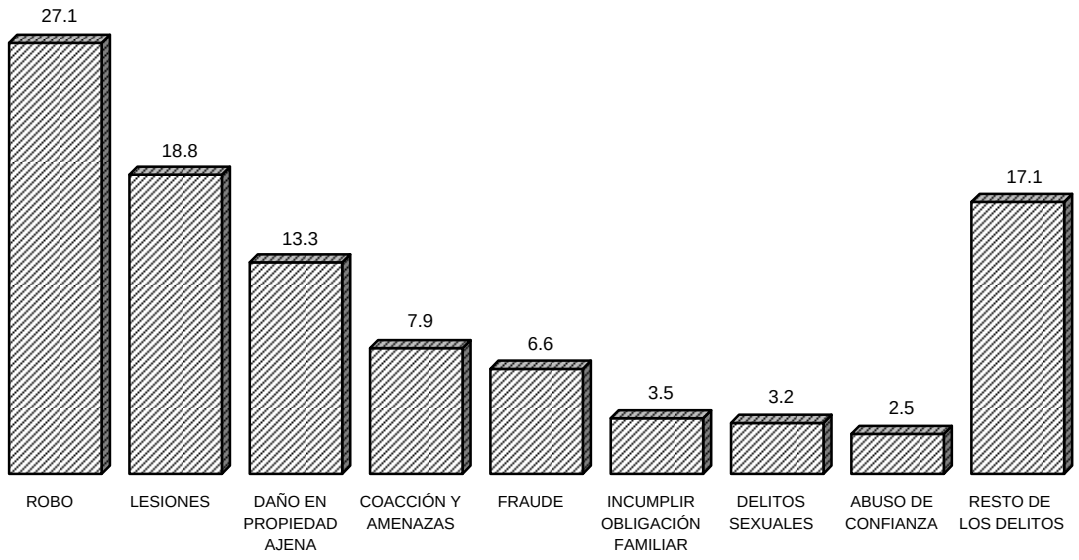

FUENTE: Cuadro 8.3

VÍCTIMAS DE ROBO, LESIONES, HOMICIDIO Y DELITOS SEXUALES REGISTRADOS EN INVESTIGACIONES MINISTERIALES INICIADAS POR LAS AGENCIAS DEL MINISTERIO PÚBLICO DEL FUERO COMÚN POR MUNICIPIO DE OCURRENCIA Y SEXO 2006

CUADRO 8.4

MUNICIPIO SEXO	ROBO	LESIONES	HOMICIDIO	DELITOS SEXUALES
ESTADO	**19 757**	**15 322**	**1 715**	**2 607**
HOMBRES	11 309	8 604	1 318	391
MUJERES	6 038	6 385	344	2 212
NO ESPECIFICADO	2 410	333	53	4
ACAJETE	3	7	0	2
HOMBRES	3	3	0	0
MUJERES	0	4	0	2
NO ESPECIFICADO	0	0	0	0
ACATLÁN	9	2	0	0
HOMBRES	6	1	0	0
MUJERES	0	1	0	0
NO ESPECIFICADO	3	0	0	0
ACAYUCAN	306	177	39	35
HOMBRES	192	96	33	3
MUJERES	83	72	5	31
NO ESPECIFICADO	31	9	1	1
ACTOPAN	41	33	16	7
HOMBRES	30	19	16	3
MUJERES	6	13	0	4
NO ESPECIFICADO	5	1	0	0
ACULA	2	2	0	2
HOMBRES	0	2	0	2
MUJERES	2	0	0	0
NO ESPECIFICADO	0	0	0	0
ACULTZINGO	20	24	9	4
HOMBRES	18	22	8	0
MUJERES	2	2	1	4
NO ESPECIFICADO	0	0	0	0
AGUA DULCE	108	60	12	29
HOMBRES	55	31	8	5
MUJERES	34	29	4	24
NO ESPECIFICADO	19	0	0	0
ALPATLÁHUAC	4	7	1	2
HOMBRES	0	4	1	0
MUJERES	4	3	0	2
NO ESPECIFICADO	0	0	0	0

(Continúa)

VÍCTIMAS DE ROBO, LESIONES, HOMICIDIO Y DELITOS SEXUALES REGISTRADOS EN INVESTIGACIONES MINISTERIALES INICIADAS POR LAS AGENCIAS DEL MINISTERIO PÚBLICO DEL FUERO COMÚN POR MUNICIPIO DE OCURRENCIA Y SEXO 2006

CUADRO 8.4

MUNICIPIO SEXO	ROBO	LESIONES	HOMICIDIO	DELITOS SEXUALES
ALTO LUCERO DE GUTIÉRREZ BARRIOS	12	16	8	1
HOMBRES	5	12	6	1
MUJERES	2	3	2	0
NO ESPECIFICADO	5	1	0	0
ALTOTONGA	10	26	10	13
HOMBRES	6	13	9	0
MUJERES	3	13	1	13
NO ESPECIFICADO	1	0	0	0
ALVARADO	141	111	20	6
HOMBRES	111	78	16	1
MUJERES	30	33	4	5
NO ESPECIFICADO	0	0	0	0
AMATITLÁN	8	12	1	1
HOMBRES	5	9	0	0
MUJERES	3	3	1	1
NO ESPECIFICADO	0	0	0	0
AMATLÁN DE LOS REYES	47	36	11	10
HOMBRES	26	23	10	3
MUJERES	20	13	1	7
NO ESPECIFICADO	1	0	0	0
ÁNGEL R. CABADA	38	24	12	7
HOMBRES	24	13	9	0
MUJERES	14	11	3	7
NO ESPECIFICADO	0	0	0	0
APAZAPAN	0	2	0	0
HOMBRES	0	2	0	0
MUJERES	0	0	0	0
NO ESPECIFICADO	0	0	0	0
AQUILA	1	0	0	0
HOMBRES	1	0	0	0
MUJERES	0	0	0	0
NO ESPECIFICADO	0	0	0	0
ASTACINGA	1	3	0	0
HOMBRES	1	2	0	0
MUJERES	0	1	0	0
NO ESPECIFICADO	0	0	0	0

(Continúa)

VÍCTIMAS DE ROBO, LESIONES, HOMICIDIO Y DELITOS SEXUALES REGISTRADOS EN INVESTIGACIONES MINISTERIALES INICIADAS POR LAS AGENCIAS DEL MINISTERIO PÚBLICO DEL FUERO COMÚN POR MUNICIPIO DE OCURRENCIA Y SEXO 2006

CUADRO 8.4

MUNICIPIO SEXO	ROBO	LESIONES	HOMICIDIO	DELITOS SEXUALES
ATLAHUILCO	1	20	2	0
HOMBRES	0	13	2	0
MUJERES	1	7	0	0
NO ESPECIFICADO	0	0	0	0
ATOYAC	25	34	3	7
HOMBRES	16	23	3	0
MUJERES	9	11	0	7
NO ESPECIFICADO	0	0	0	0
ATZACAN	14	39	3	3
HOMBRES	11	23	2	1
MUJERES	3	16	1	2
NO ESPECIFICADO	0	0	0	0
ATZALAN	24	15	8	6
HOMBRES	15	9	8	0
MUJERES	7	5	0	6
NO ESPECIFICADO	2	1	0	0
AYAHUALULCO	3	0	0	1
HOMBRES	2	0	0	0
MUJERES	0	0	0	1
NO ESPECIFICADO	1	0	0	0
BANDERILLA	45	46	3	7
HOMBRES	24	30	2	2
MUJERES	13	16	0	5
NO ESPECIFICADO	8	0	1	0
BENITO JUÁREZ	2	2	0	1
HOMBRES	0	1	0	0
MUJERES	0	1	0	1
NO ESPECIFICADO	2	0	0	0
BOCA DEL RÍO	868	509	30	12
HOMBRES	551	313	20	1
MUJERES	290	193	10	11
NO ESPECIFICADO	27	3	0	0
CALCAHUALCO	3	9	1	5
HOMBRES	2	6	1	2
MUJERES	1	3	0	3
NO ESPECIFICADO	0	0	0	0
CAMARÓN DE TEJEDA	2	9	1	1
HOMBRES	2	3	1	0
MUJERES	0	6	0	1
NO ESPECIFICADO	0	0	0	0

(Continúa)

VÍCTIMAS DE ROBO, LESIONES, HOMICIDIO Y DELITOS SEXUALES REGISTRADOS EN INVESTIGACIONES MINISTERIALES INICIADAS POR LAS AGENCIAS DEL MINISTERIO PÚBLICO DEL FUERO COMÚN POR MUNICIPIO DE OCURRENCIA Y SEXO 2006

CUADRO 8.4

MUNICIPIO SEXO	ROBO	LESIONES	HOMICIDIO	DELITOS SEXUALES
CAMERINO Z. MENDOZA	127	100	14	9
HOMBRES	92	69	10	1
MUJERES	32	25	3	8
NO ESPECIFICADO	3	6	1	0
CARLOS A. CARRILLO	21	43	4	3
HOMBRES	15	25	4	1
MUJERES	6	18	0	2
NO ESPECIFICADO	0	0	0	0
CARRILLO PUERTO	3	7	1	2
HOMBRES	2	6	1	1
MUJERES	0	1	0	1
NO ESPECIFICADO	1	0	0	0
CASTILLO DE TEAYO	7	10	5	0
HOMBRES	5	9	3	0
MUJERES	1	1	2	0
NO ESPECIFICADO	1	0	0	0
CATEMACO	50	65	5	11
HOMBRES	37	34	5	2
MUJERES	12	31	0	9
NO ESPECIFICADO	1	0	0	0
CAZONES	8	12	2	5
HOMBRES	5	11	2	1
MUJERES	1	1	0	4
NO ESPECIFICADO	2	0	0	0
CERRO AZUL	40	29	1	4
HOMBRES	22	22	1	3
MUJERES	14	7	0	1
NO ESPECIFICADO	4	0	0	0
CITLALTÉPETL	5	2	0	4
HOMBRES	4	0	0	0
MUJERES	1	2	0	4
NO ESPECIFICADO	0	0	0	0
COACOATZINTLA	3	8	0	3
HOMBRES	3	4	0	0
MUJERES	0	4	0	3
NO ESPECIFICADO	0	0	0	0
COATEPEC	312	225	10	18
HOMBRES	142	113	7	0
MUJERES	112	110	2	18
NO ESPECIFICADO	58	2	1	0

(Continúa)

VÍCTIMAS DE ROBO, LESIONES, HOMICIDIO Y DELITOS SEXUALES REGISTRADOS EN INVESTIGACIONES MINISTERIALES INICIADAS POR LAS AGENCIAS DEL MINISTERIO PÚBLICO DEL FUERO COMÚN POR MUNICIPIO DE OCURRENCIA Y SEXO 2006

CUADRO 8.4

MUNICIPIO SEXO	ROBO	LESIONES	HOMICIDIO	DELITOS SEXUALES
COATZACOALCOS	1 564	802	58	148
HOMBRES	857	464	46	12
MUJERES	493	308	9	134
NO ESPECIFICADO	214	30	3	2
COATZINTLA	32	57	1	13
HOMBRES	15	31	1	1
MUJERES	17	26	0	12
NO ESPECIFICADO	0	0	0	0
COETZALA	0	3	0	0
HOMBRES	0	2	0	0
MUJERES	0	1	0	0
NO ESPECIFICADO	0	0	0	0
COLIPA	3	1	1	1
HOMBRES	3	1	1	0
MUJERES	0	0	0	1
NO ESPECIFICADO	0	0	0	0
COMAPA	12	16	4	4
HOMBRES	10	11	3	1
MUJERES	2	5	1	3
NO ESPECIFICADO	0	0	0	0
CÓRDOBA	906	685	61	93
HOMBRES	614	398	45	23
MUJERES	281	282	14	70
NO ESPECIFICADO	11	5	2	0
COSAMALOAPAN DE CARPIO	258	250	29	32
HOMBRES	168	137	21	6
MUJERES	85	111	7	26
NO ESPECIFICADO	5	2	1	0
COSAUTLÁN DE CARVAJAL	6	9	0	2
HOMBRES	4	4	0	1
MUJERES	2	4	0	1
NO ESPECIFICADO	0	1	0	0
COSCOMATEPEC	38	31	6	10
HOMBRES	22	20	6	1
MUJERES	16	11	0	9
NO ESPECIFICADO	0	0	0	0
COSOLEACAQUE	332	243	41	29
HOMBRES	199	150	32	3
MUJERES	101	89	7	26
NO ESPECIFICADO	32	4	2	0

(Continúa)

VÍCTIMAS DE ROBO, LESIONES, HOMICIDIO Y DELITOS SEXUALES REGISTRADOS EN INVESTIGACIONES MINISTERIALES INICIADAS POR LAS AGENCIAS DEL MINISTERIO PÚBLICO DEL FUERO COMÚN POR MUNICIPIO DE OCURRENCIA Y SEXO 2006

CUADRO 8.4

MUNICIPIO SEXO	ROBO	LESIONES	HOMICIDIO	DELITOS SEXUALES
COTAXTLA	9	7	3	0
HOMBRES	7	3	3	0
MUJERES	2	4	0	0
NO ESPECIFICADO	0	0	0	0
COXQUIHUI	4	5	0	2
HOMBRES	3	5	0	0
MUJERES	1	0	0	2
NO ESPECIFICADO	0	0	0	0
COYUTLA	35	16	2	1
HOMBRES	28	14	2	0
MUJERES	6	2	0	1
NO ESPECIFICADO	1	0	0	0
CUICHAPA	3	8	0	6
HOMBRES	3	6	0	1
MUJERES	0	2	0	5
NO ESPECIFICADO	0	0	0	0
CUITLÁHUAC	40	28	13	12
HOMBRES	29	15	12	1
MUJERES	9	13	1	11
NO ESPECIFICADO	2	0	0	0
CHACALTIANGUIS	9	6	1	2
HOMBRES	8	5	1	0
MUJERES	1	1	0	2
NO ESPECIFICADO	0	0	0	0
CHALMA	3	14	2	1
HOMBRES	1	8	2	0
MUJERES	0	6	0	1
NO ESPECIFICADO	2	0	0	0
CHICONAMEL	1	3	0	0
HOMBRES	1	2	0	0
MUJERES	0	1	0	0
NO ESPECIFICADO	0	0	0	0
CHICONQUIACO	5	8	1	1
HOMBRES	2	5	1	0
MUJERES	0	3	0	1
NO ESPECIFICADO	3	0	0	0
CHICONTEPEC	29	35	7	3
HOMBRES	21	25	7	0
MUJERES	2	10	0	3
NO ESPECIFICADO	6	0	0	0

(Continúa)

VÍCTIMAS DE ROBO, LESIONES, HOMICIDIO Y DELITOS SEXUALES REGISTRADOS EN INVESTIGACIONES MINISTERIALES INICIADAS POR LAS AGENCIAS DEL MINISTERIO PÚBLICO DEL FUERO COMÚN POR MUNICIPIO DE OCURRENCIA Y SEXO 2006

CUADRO 8.4

MUNICIPIO SEXO	ROBO	LESIONES	HOMICIDIO	DELITOS SEXUALES
CHINAMECA	16	6	2	3
HOMBRES	5	2	2	0
MUJERES	8	4	0	3
NO ESPECIFICADO	3	0	0	0
CHINAMPA DE GOROSTIZA	5	6	0	0
HOMBRES	3	3	0	0
MUJERES	1	3	0	0
NO ESPECIFICADO	1	0	0	0
CHOCAMÁN	5	13	0	5
HOMBRES	3	10	0	1
MUJERES	2	3	0	4
NO ESPECIFICADO	0	0	0	0
CHONTLA	2	8	1	5
HOMBRES	2	6	0	0
MUJERES	0	2	1	5
NO ESPECIFICADO	0	0	0	0
EL HIGO	30	17	2	1
HOMBRES	21	12	2	0
MUJERES	6	5	0	1
NO ESPECIFICADO	3	0	0	0
EMILIANO ZAPATA	84	76	14	8
HOMBRES	48	45	8	1
MUJERES	23	29	6	7
NO ESPECIFICADO	13	2	0	0
ESPINAL	32	13	1	3
HOMBRES	19	8	0	1
MUJERES	8	4	1	2
NO ESPECIFICADO	5	1	0	0
FILOMENO MATA	1	3	0	0
HOMBRES	1	2	0	0
MUJERES	0	1	0	0
NO ESPECIFICADO	0	0	0	0
FORTÍN	182	99	8	19
HOMBRES	116	54	7	7
MUJERES	62	44	1	12
NO ESPECIFICADO	4	1	0	0
GUTIÉRREZ ZAMORA	18	16	0	4
HOMBRES	10	9	0	0
MUJERES	8	7	0	4
NO ESPECIFICADO	0	0	0	0

(Continúa)

VÍCTIMAS DE ROBO, LESIONES, HOMICIDIO Y DELITOS SEXUALES REGISTRADOS EN INVESTIGACIONES MINISTERIALES INICIADAS POR LAS AGENCIAS DEL MINISTERIO PÚBLICO DEL FUERO COMÚN POR MUNICIPIO DE OCURRENCIA Y SEXO 2006

CUADRO 8.4

MUNICIPIO SEXO	ROBO	LESIONES	HOMICIDIO	DELITOS SEXUALES
HIDALGOTITLÁN	4	4	4	2
HOMBRES	3	2	2	0
MUJERES	1	2	2	2
NO ESPECIFICADO	0	0	0	0
HUATUSCO	106	111	6	13
HOMBRES	72	71	6	5
MUJERES	33	38	0	8
NO ESPECIFICADO	1	2	0	0
HUAYACOCOTLA	56	57	10	4
HOMBRES	40	31	10	1
MUJERES	13	26	0	3
NO ESPECIFICADO	3	0	0	0
HUEYAPAN DE OCAMPO	24	15	8	7
HOMBRES	21	8	8	0
MUJERES	3	7	0	7
NO ESPECIFICADO	0	0	0	0
HUILOAPAN	6	10	2	2
HOMBRES	5	7	1	0
MUJERES	1	3	1	2
NO ESPECIFICADO	0	0	0	0
IGNACIO DE LA LLAVE	15	8	3	2
HOMBRES	11	4	3	1
MUJERES	3	4	0	1
NO ESPECIFICADO	1	0	0	0
ILAMATLÁN	2	1	0	0
HOMBRES	1	1	0	0
MUJERES	0	0	0	0
NO ESPECIFICADO	1	0	0	0
ISLA	133	105	16	8
HOMBRES	80	36	9	1
MUJERES	43	63	0	7
NO ESPECIFICADO	10	6	7	0
IXCATEPEC	1	8	7	2
HOMBRES	1	4	3	0
MUJERES	0	4	4	2
NO ESPECIFICADO	0	0	0	0
IXHUACÁN DE LOS REYES	8	4	0	0
HOMBRES	5	1	0	0
MUJERES	1	3	0	0
NO ESPECIFICADO	2	0	0	0

(Continúa)

VÍCTIMAS DE ROBO, LESIONES, HOMICIDIO Y DELITOS SEXUALES REGISTRADOS EN INVESTIGACIONES MINISTERIALES INICIADAS POR LAS AGENCIAS DEL MINISTERIO PÚBLICO DEL FUERO COMÚN POR MUNICIPIO DE OCURRENCIA Y SEXO 2006

CUADRO 8.4

MUNICIPIO SEXO	ROBO	LESIONES	HOMICIDIO	DELITOS SEXUALES
IXHUATLÁN DE MADERO	2	4	1	2
HOMBRES	2	4	1	0
MUJERES	0	0	0	2
NO ESPECIFICADO	0	0	0	0
IXHUATLÁN DEL CAFÉ	9	17	0	4
HOMBRES	6	13	0	2
MUJERES	3	4	0	2
NO ESPECIFICADO	0	0	0	0
IXHUATLÁN DEL SURESTE	19	6	2	7
HOMBRES	12	2	1	2
MUJERES	5	4	0	5
NO ESPECIFICADO	2	0	1	0
IXHUATLANCILLO	27	49	5	14
HOMBRES	15	25	5	2
MUJERES	12	23	0	12
NO ESPECIFICADO	0	1	0	0
IXMATLAHUACAN	5	2	0	0
HOMBRES	3	2	0	0
MUJERES	2	0	0	0
NO ESPECIFICADO	0	0	0	0
IXTACZOQUITLÁN	51	68	6	16
HOMBRES	41	33	5	4
MUJERES	10	35	1	12
NO ESPECIFICADO	0	0	0	0
JALACINGO	80	55	6	9
HOMBRES	32	30	6	4
MUJERES	13	25	0	5
NO ESPECIFICADO	35	0	0	0
JALCOMULCO	2	1	1	1
HOMBRES	0	1	1	0
MUJERES	0	0	0	1
NO ESPECIFICADO	2	0	0	0
JÁLTIPAN	103	63	7	18
HOMBRES	60	34	7	2
MUJERES	29	26	0	16
NO ESPECIFICADO	14	3	0	0
JAMAPA	11	12	1	6
HOMBRES	5	7	1	3
MUJERES	5	4	0	3
NO ESPECIFICADO	1	1	0	0

(Continúa)

VÍCTIMAS DE ROBO, LESIONES, HOMICIDIO Y DELITOS SEXUALES REGISTRADOS EN INVESTIGACIONES MINISTERIALES INICIADAS POR LAS AGENCIAS DEL MINISTERIO PÚBLICO DEL FUERO COMÚN POR MUNICIPIO DE OCURRENCIA Y SEXO 2006

CUADRO 8.4

MUNICIPIO SEXO	ROBO	LESIONES	HOMICIDIO	DELITOS SEXUALES
JESÚS CARRANZA	35	20	6	7
HOMBRES	28	11	4	1
MUJERES	6	9	2	6
NO ESPECIFICADO	1	0	0	0
JILOTEPEC	9	10	3	8
HOMBRES	3	7	3	2
MUJERES	4	3	0	6
NO ESPECIFICADO	2	0	0	0
JOSÉ AZUETA	13	6	2	6
HOMBRES	7	5	1	2
MUJERES	5	1	1	4
NO ESPECIFICADO	1	0	0	0
JUAN RODRÍGUEZ CLARA	33	6	2	8
HOMBRES	20	4	1	1
MUJERES	11	2	0	7
NO ESPECIFICADO	2	0	1	0
JUCHIQUE DE FERRER	1	7	0	4
HOMBRES	0	4	0	0
MUJERES	0	3	0	4
NO ESPECIFICADO	1	0	0	0
LA ANTIGUA	148	61	22	11
HOMBRES	101	33	18	1
MUJERES	47	28	4	10
NO ESPECIFICADO	0	0	0	0
LA PERLA	8	20	2	1
HOMBRES	8	12	2	1
MUJERES	0	8	0	0
NO ESPECIFICADO	0	0	0	0
LANDERO Y COSS	2	0	0	0
HOMBRES	1	0	0	0
MUJERES	1	0	0	0
NO ESPECIFICADO	0	0	0	0
LAS CHOAPAS	239	104	27	41
HOMBRES	141	68	22	5
MUJERES	81	36	5	36
NO ESPECIFICADO	17	0	0	0
LAS MINAS	1	1	1	0
HOMBRES	1	1	1	0
MUJERES	0	0	0	0
NO ESPECIFICADO	0	0	0	0

(Continúa)

VÍCTIMAS DE ROBO, LESIONES, HOMICIDIO Y DELITOS SEXUALES REGISTRADOS EN INVESTIGACIONES MINISTERIALES INICIADAS POR LAS AGENCIAS DEL MINISTERIO PÚBLICO DEL FUERO COMÚN POR MUNICIPIO DE OCURRENCIA Y SEXO 2006

CUADRO 8.4

MUNICIPIO SEXO	ROBO	LESIONES	HOMICIDIO	DELITOS SEXUALES
LAS VIGAS DE RAMÍREZ	25	18	1	6
HOMBRES	14	9	1	0
MUJERES	6	9	0	6
NO ESPECIFICADO	5	0	0	0
LERDO DE TEJADA	29	31	2	8
HOMBRES	16	20	1	1
MUJERES	13	11	1	7
NO ESPECIFICADO	0	0	0	0
LOS REYES	0	4	0	0
HOMBRES	0	4	0	0
MUJERES	0	0	0	0
NO ESPECIFICADO	0	0	0	0
MAGDALENA	0	1	0	1
HOMBRES	0	0	0	0
MUJERES	0	1	0	1
NO ESPECIFICADO	0	0	0	0
MALTRATA	23	84	64	2
HOMBRES	21	45	33	0
MUJERES	2	39	31	2
NO ESPECIFICADO	0	0	0	0
MANLIO FABIO ALTAMIRANO	13	14	2	3
HOMBRES	7	7	1	0
MUJERES	4	6	1	3
NO ESPECIFICADO	2	1	0	0
MARIANO ESCOBEDO	28	32	4	7
HOMBRES	16	20	4	1
MUJERES	12	12	0	6
NO ESPECIFICADO	0	0	0	0
MARTÍNEZ DE LA TORRE	376	310	43	63
HOMBRES	184	159	34	8
MUJERES	136	151	9	55
NO ESPECIFICADO	56	0	0	0
MECATLÁN	0	1	0	0
HOMBRES	0	1	0	0
MUJERES	0	0	0	0
NO ESPECIFICADO	0	0	0	0
MECAYAPAN	14	25	4	4
HOMBRES	6	19	3	1
MUJERES	4	6	1	3
NO ESPECIFICADO	4	0	0	0

(Continúa)

VÍCTIMAS DE ROBO, LESIONES, HOMICIDIO Y DELITOS SEXUALES REGISTRADOS EN INVESTIGACIONES MINISTERIALES INICIADAS POR LAS AGENCIAS DEL MINISTERIO PÚBLICO DEL FUERO COMÚN POR MUNICIPIO DE OCURRENCIA Y SEXO 2006

CUADRO 8.4

MUNICIPIO SEXO	ROBO	LESIONES	HOMICIDIO	DELITOS SEXUALES
MEDELLÍN	117	55	10	10
HOMBRES	71	32	7	1
MUJERES	32	22	1	9
NO ESPECIFICADO	14	1	2	0
MIAHUATLÁN	3	2	0	0
HOMBRES	2	2	0	0
MUJERES	1	0	0	0
NO ESPECIFICADO	0	0	0	0
MINATITLÁN	565	225	26	69
HOMBRES	333	131	17	8
MUJERES	179	91	7	61
NO ESPECIFICADO	53	3	2	0
MISANTLA	209	186	48	66
HOMBRES	126	117	40	5
MUJERES	58	66	6	61
NO ESPECIFICADO	25	3	2	0
MIXTLA DE ALTAMIRANO	1	9	1	2
HOMBRES	1	5	1	0
MUJERES	0	4	0	2
NO ESPECIFICADO	0	0	0	0
MOLOACÁN	20	14	4	7
HOMBRES	7	8	3	1
MUJERES	8	6	0	6
NO ESPECIFICADO	5	0	1	0
NANCHITAL DE LÁZARO CÁRDENAS DEL RÍO	97	48	7	12
HOMBRES	49	20	6	4
MUJERES	43	26	0	8
NO ESPECIFICADO	5	2	1	0
NAOLINCO	38	39	3	4
HOMBRES	27	29	1	1
MUJERES	6	10	1	3
NO ESPECIFICADO	5	0	1	0
NARANJAL	0	1	1	2
HOMBRES	0	1	1	0
MUJERES	0	0	0	2
NO ESPECIFICADO	0	0	0	0

(Continúa)

VÍCTIMAS DE ROBO, LESIONES, HOMICIDIO Y DELITOS SEXUALES REGISTRADOS EN INVESTIGACIONES MINISTERIALES INICIADAS POR LAS AGENCIAS DEL MINISTERIO PÚBLICO DEL FUERO COMÚN POR MUNICIPIO DE OCURRENCIA Y SEXO 2006

CUADRO 8.4

MUNICIPIO SEXO	ROBO	LESIONES	HOMICIDIO	DELITOS SEXUALES
NARANJOS AMATLÁN	17	21	4	3
HOMBRES	9	15	4	0
MUJERES	6	4	0	3
NO ESPECIFICADO	2	2	0	0
NAUTLA	6	8	5	4
HOMBRES	5	1	5	1
MUJERES	1	6	0	3
NO ESPECIFICADO	0	1	0	0
NOGALES	118	80	10	12
HOMBRES	93	50	8	1
MUJERES	23	27	2	11
NO ESPECIFICADO	2	3	0	0
OLUTA	13	7	2	7
HOMBRES	10	3	2	2
MUJERES	2	4	0	5
NO ESPECIFICADO	1	0	0	0
OMEALCA	32	12	4	3
HOMBRES	25	6	4	1
MUJERES	7	6	0	2
NO ESPECIFICADO	0	0	0	0
ORIZABA	552	504	46	64
HOMBRES	370	263	32	14
MUJERES	180	239	14	50
NO ESPECIFICADO	2	2	0	0
OTATITLÁN	25	13	2	0
HOMBRES	20	5	2	0
MUJERES	5	8	0	0
NO ESPECIFICADO	0	0	0	0
OTEAPAN	5	6	4	1
HOMBRES	4	3	3	0
MUJERES	0	3	1	1
NO ESPECIFICADO	1	0	0	0
OZULUAMA DE MASCAREÑAS	48	35	12	9
HOMBRES	35	22	9	0
MUJERES	9	11	3	9
NO ESPECIFICADO	4	2	0	0
PAJAPAN	8	7	0	10
HOMBRES	4	6	0	1
MUJERES	3	1	0	9
NO ESPECIFICADO	1	0	0	0

(Continúa)

VÍCTIMAS DE ROBO, LESIONES, HOMICIDIO Y DELITOS SEXUALES REGISTRADOS EN INVESTIGACIONES MINISTERIALES INICIADAS POR LAS AGENCIAS DEL MINISTERIO PÚBLICO DEL FUERO COMÚN POR MUNICIPIO DE OCURRENCIA Y SEXO 2006

CUADRO 8.4

MUNICIPIO SEXO	ROBO	LESIONES	HOMICIDIO	DELITOS SEXUALES
PÁNUCO	267	228	35	31
HOMBRES	142	146	30	10
MUJERES	80	73	5	21
NO ESPECIFICADO	45	9	0	0
PAPANTLA	260	252	40	43
HOMBRES	134	160	35	6
MUJERES	96	89	5	37
NO ESPECIFICADO	30	3	0	0
PASO DE OVEJAS	9	15	11	5
HOMBRES	6	10	5	0
MUJERES	2	5	5	5
NO ESPECIFICADO	1	0	1	0
PASO DEL MACHO	29	45	13	11
HOMBRES	12	29	9	1
MUJERES	17	16	4	10
NO ESPECIFICADO	0	0	0	0
PEROTE	292	249	30	27
HOMBRES	141	133	21	5
MUJERES	85	106	7	22
NO ESPECIFICADO	66	10	2	0
PLATÓN SÁNCHEZ	16	7	4	3
HOMBRES	10	6	3	0
MUJERES	3	1	1	3
NO ESPECIFICADO	3	0	0	0
PLAYA VICENTE	62	54	17	9
HOMBRES	44	34	15	1
MUJERES	17	20	2	8
NO ESPECIFICADO	1	0	0	0
POZA RICA DE HIDALGO	744	709	47	53
HOMBRES	426	428	35	9
MUJERES	222	272	11	44
NO ESPECIFICADO	96	9	1	0
PUEBLO VIEJO	18	11	2	4
HOMBRES	2	8	1	0
MUJERES	12	3	1	4
NO ESPECIFICADO	4	0	0	0
PUENTE NACIONAL	32	9	1	1
HOMBRES	28	6	0	1
MUJERES	4	3	1	0
NO ESPECIFICADO	0	0	0	0

(Continúa)

VÍCTIMAS DE ROBO, LESIONES, HOMICIDIO Y DELITOS SEXUALES REGISTRADOS EN INVESTIGACIONES MINISTERIALES INICIADAS POR LAS AGENCIAS DEL MINISTERIO PÚBLICO DEL FUERO COMÚN POR MUNICIPIO DE OCURRENCIA Y SEXO 2006

CUADRO 8.4

MUNICIPIO SEXO	ROBO	LESIONES	HOMICIDIO	DELITOS SEXUALES
RAFAEL DELGADO	6	14	1	8
HOMBRES	2	5	1	2
MUJERES	3	9	0	6
NO ESPECIFICADO	1	0	0	0
RAFAEL LUCIO	5	8	3	12
HOMBRES	4	2	1	1
MUJERES	0	5	2	11
NO ESPECIFICADO	1	1	0	0
RÍO BLANCO	56	70	8	0
HOMBRES	34	33	6	0
MUJERES	22	36	2	0
NO ESPECIFICADO	0	1	0	0
SALTABARRANCA	10	6	1	2
HOMBRES	5	3	1	1
MUJERES	5	3	0	1
NO ESPECIFICADO	0	0	0	0
SAN ANDRÉS TENEJAPAN	0	1	1	0
HOMBRES	0	1	1	0
MUJERES	0	0	0	0
NO ESPECIFICADO	0	0	0	0
SAN ANDRÉS TUXTLA	232	320	26	60
HOMBRES	153	191	18	5
MUJERES	79	129	8	55
NO ESPECIFICADO	0	0	0	0
SAN JUAN EVANGELISTA	11	6	3	3
HOMBRES	11	3	3	0
MUJERES	0	3	0	3
NO ESPECIFICADO	0	0	0	0
SANTIAGO TUXTLA	33	30	5	6
HOMBRES	25	17	2	1
MUJERES	8	13	3	5
NO ESPECIFICADO	0	0	0	0
SAYULA DE ALEMÁN	36	25	5	10
HOMBRES	27	17	3	1
MUJERES	6	5	1	9
NO ESPECIFICADO	3	3	1	0
SOCONUSCO	6	9	2	2
HOMBRES	3	2	1	0
MUJERES	3	7	1	2
NO ESPECIFICADO	0	0	0	0

(Continúa)

VÍCTIMAS DE ROBO, LESIONES, HOMICIDIO Y DELITOS SEXUALES REGISTRADOS EN INVESTIGACIONES MINISTERIALES INICIADAS POR LAS AGENCIAS DEL MINISTERIO PÚBLICO DEL FUERO COMÚN POR MUNICIPIO DE OCURRENCIA Y SEXO 2006

CUADRO 8.4

MUNICIPIO SEXO	ROBO	LESIONES	HOMICIDIO	DELITOS SEXUALES
SOCHIAPA	6	14	6	4
HOMBRES	6	9	6	0
MUJERES	0	5	0	4
NO ESPECIFICADO	0	0	0	0
SOLEDAD ATZOMPA	0	1	2	0
HOMBRES	0	1	1	0
MUJERES	0	0	1	0
NO ESPECIFICADO	0	0	0	0
SOLEDAD DE DOBLADO	14	18	2	6
HOMBRES	9	9	2	1
MUJERES	5	9	0	5
NO ESPECIFICADO	0	0	0	0
SOTEAPAN	1	12	2	4
HOMBRES	1	7	2	0
MUJERES	0	5	0	4
NO ESPECIFICADO	0	0	0	0
TAMALÍN	3	5	0	3
HOMBRES	3	2	0	0
MUJERES	0	3	0	3
NO ESPECIFICADO	0	0	0	0
TAMIAHUA	7	14	6	13
HOMBRES	7	9	2	4
MUJERES	0	5	4	9
NO ESPECIFICADO	0	0	0	0
TAMPICO ALTO	24	7	2	2
HOMBRES	20	4	2	0
MUJERES	4	3	0	2
NO ESPECIFICADO	0	0	0	0
TANCOCO	1	0	0	1
HOMBRES	0	0	0	0
MUJERES	1	0	0	1
NO ESPECIFICADO	0	0	0	0
TANTIMA	5	1	0	0
HOMBRES	3	1	0	0
MUJERES	1	0	0	0
NO ESPECIFICADO	1	0	0	0
TANTOYUCA	62	68	14	24
HOMBRES	33	48	11	1
MUJERES	15	20	2	23
NO ESPECIFICADO	14	0	1	0

(Continúa)

VÍCTIMAS DE ROBO, LESIONES, HOMICIDIO Y DELITOS SEXUALES REGISTRADOS EN INVESTIGACIONES MINISTERIALES INICIADAS POR LAS AGENCIAS DEL MINISTERIO PÚBLICO DEL FUERO COMÚN POR MUNICIPIO DE OCURRENCIA Y SEXO 2006

CUADRO 8.4

MUNICIPIO SEXO	ROBO	LESIONES	HOMICIDIO	DELITOS SEXUALES
TATAHUICAPAN DE JUÁREZ	2	12	1	5
HOMBRES	0	7	1	3
MUJERES	2	5	0	2
NO ESPECIFICADO	0	0	0	0
TATATILA	2	3	1	1
HOMBRES	2	1	1	0
MUJERES	0	2	0	1
NO ESPECIFICADO	0	0	0	0
TECOLUTLA	11	12	4	3
HOMBRES	5	8	3	0
MUJERES	4	4	1	3
NO ESPECIFICADO	2	0	0	0
TEHUIPANGO	3	6	0	4
HOMBRES	3	5	0	0
MUJERES	0	1	0	4
NO ESPECIFICADO	0	0	0	0
TEMAPACHE	142	166	42	24
HOMBRES	81	106	32	6
MUJERES	28	59	10	18
NO ESPECIFICADO	33	1	0	0
TEMPOAL	65	25	9	8
HOMBRES	55	20	7	2
MUJERES	8	5	2	6
NO ESPECIFICADO	2	0	0	0
TENAMPA	1	3	1	4
HOMBRES	1	3	1	2
MUJERES	0	0	0	2
NO ESPECIFICADO	0	0	0	0
TENOCHTITLÁN	0	0	1	0
HOMBRES	0	0	1	0
MUJERES	0	0	0	0
NO ESPECIFICADO	0	0	0	0
TEOCELO	27	16	1	3
HOMBRES	14	9	1	1
MUJERES	12	7	0	2
NO ESPECIFICADO	1	0	0	0
TEPATLAXCO	1	5	1	4
HOMBRES	1	4	1	2
MUJERES	0	1	0	2
NO ESPECIFICADO	0	0	0	0

(Continúa)

VÍCTIMAS DE ROBO, LESIONES, HOMICIDIO Y DELITOS SEXUALES REGISTRADOS EN INVESTIGACIONES MINISTERIALES INICIADAS POR LAS AGENCIAS DEL MINISTERIO PÚBLICO DEL FUERO COMÚN POR MUNICIPIO DE OCURRENCIA Y SEXO 2006

CUADRO 8.4

MUNICIPIO SEXO	ROBO	LESIONES	HOMICIDIO	DELITOS SEXUALES
TEPETLÁN	6	12	2	2
HOMBRES	6	10	2	0
MUJERES	0	2	0	2
NO ESPECIFICADO	0	0	0	0
TEPETZINTLA	25	17	1	9
HOMBRES	13	11	0	0
MUJERES	9	6	1	9
NO ESPECIFICADO	3	0	0	0
TEQUILA	3	7	2	6
HOMBRES	3	5	1	1
MUJERES	0	2	1	5
NO ESPECIFICADO	0	0	0	0
TEXCATEPEC	1	0	0	0
HOMBRES	1	0	0	0
MUJERES	0	0	0	0
NO ESPECIFICADO	0	0	0	0
TEXHUACÁN	0	12	1	4
HOMBRES	0	8	1	1
MUJERES	0	4	0	3
NO ESPECIFICADO	0	0	0	0
TEXISTEPEC	7	6	0	3
HOMBRES	6	3	0	0
MUJERES	0	3	0	3
NO ESPECIFICADO	1	0	0	0
TEZONAPA	68	90	18	28
HOMBRES	45	66	15	9
MUJERES	23	21	2	19
NO ESPECIFICADO	0	3	1	0
TIERRA BLANCA	289	181	50	31
HOMBRES	204	107	44	7
MUJERES	81	70	6	24
NO ESPECIFICADO	4	4	0	0
TIHUATLÁN	193	201	26	15
HOMBRES	113	123	24	3
MUJERES	54	74	2	12
NO ESPECIFICADO	26	4	0	0
TLACOJALPAN	11	5	1	1
HOMBRES	9	4	1	0
MUJERES	2	1	0	1
NO ESPECIFICADO	0	0	0	0

(Continúa)

VÍCTIMAS DE ROBO, LESIONES, HOMICIDIO Y DELITOS SEXUALES REGISTRADOS EN INVESTIGACIONES MINISTERIALES INICIADAS POR LAS AGENCIAS DEL MINISTERIO PÚBLICO DEL FUERO COMÚN POR MUNICIPIO DE OCURRENCIA Y SEXO 2006

CUADRO 8.4

MUNICIPIO SEXO	ROBO	LESIONES	HOMICIDIO	DELITOS SEXUALES
TLACOLULAN	6	3	1	0
HOMBRES	3	2	1	0
MUJERES	2	1	0	0
NO ESPECIFICADO	1	0	0	0
TLACOTALPAN	4	4	0	3
HOMBRES	3	1	0	3
MUJERES	1	3	0	0
NO ESPECIFICADO	0	0	0	0
TLACOTEPEC DE MEJÍA	0	3	0	0
HOMBRES	0	2	0	0
MUJERES	0	1	0	0
NO ESPECIFICADO	0	0	0	0
TLACHICHILCO	0	1	3	1
HOMBRES	0	1	3	0
MUJERES	0	0	0	1
NO ESPECIFICADO	0	0	0	0
TLALIXCOYAN	71	59	7	10
HOMBRES	48	42	5	2
MUJERES	22	17	2	8
NO ESPECIFICADO	1	0	0	0
TLALNELHUAYOCAN	12	21	1	6
HOMBRES	7	11	1	0
MUJERES	4	9	0	6
NO ESPECIFICADO	1	1	0	0
TLALTETELA	5	10	1	1
HOMBRES	4	10	1	0
MUJERES	1	0	0	1
NO ESPECIFICADO	0	0	0	0
TLAPACOYAN	22	9	9	8
HOMBRES	10	3	6	1
MUJERES	11	5	3	7
NO ESPECIFICADO	1	1	0	0
TLAQUILPA	0	9	2	3
HOMBRES	0	8	2	0
MUJERES	0	1	0	3
NO ESPECIFICADO	0	0	0	0
TLILAPAN	3	6	1	0
HOMBRES	0	3	1	0
MUJERES	3	3	0	0
NO ESPECIFICADO	0	0	0	0

(Continúa)

VÍCTIMAS DE ROBO, LESIONES, HOMICIDIO Y DELITOS SEXUALES REGISTRADOS EN INVESTIGACIONES MINISTERIALES INICIADAS POR LAS AGENCIAS DEL MINISTERIO PÚBLICO DEL FUERO COMÚN POR MUNICIPIO DE OCURRENCIA Y SEXO 2006

CUADRO 8.4

MUNICIPIO SEXO	ROBO	LESIONES	HOMICIDIO	DELITOS SEXUALES
TOMATLÁN	0	2	0	0
HOMBRES	0	2	0	0
MUJERES	0	0	0	0
NO ESPECIFICADO	0	0	0	0
TONAYÁN	5	0	0	1
HOMBRES	4	0	0	0
MUJERES	0	0	0	1
NO ESPECIFICADO	1	0	0	0
TOTUTLA	12	16	1	5
HOMBRES	7	7	1	2
MUJERES	5	9	0	3
NO ESPECIFICADO	0	0	0	0
TRES VALLES	132	97	15	12
HOMBRES	96	57	12	1
MUJERES	36	40	2	11
NO ESPECIFICADO	0	0	1	0
TÚXPAM	640	507	22	73
HOMBRES	340	282	16	12
MUJERES	221	215	6	60
NO ESPECIFICADO	79	10	0	1
TUXTILLA	1	1	0	0
HOMBRES	1	0	0	0
MUJERES	0	1	0	0
NO ESPECIFICADO	0	0	0	0
URSULO GALVÁN	33	24	9	0
HOMBRES	20	12	8	0
MUJERES	13	12	1	0
NO ESPECIFICADO	0	0	0	0
UXPANAPA	1	0	0	0
HOMBRES	1	0	0	0
MUJERES	0	0	0	0
NO ESPECIFICADO	0	0	0	0
VEGA DE ALATORRE	4	15	4	3
HOMBRES	2	9	3	0
MUJERES	0	6	1	3
NO ESPECIFICADO	2	0	0	0
VERACRUZ	3 802	2 756	127	473
HOMBRES	1 884	1 366	87	52
MUJERES	1 106	1 267	32	421
NO ESPECIFICADO	812	123	8	0

(Continúa)

VÍCTIMAS DE ROBO, LESIONES, HOMICIDIO Y DELITOS SEXUALES REGISTRADOS EN INVESTIGACIONES MINISTERIALES INICIADAS POR LAS AGENCIAS DEL MINISTERIO PÚBLICO DEL FUERO COMÚN POR MUNICIPIO DE OCURRENCIA Y SEXO 2006

CUADRO 8.4

MUNICIPIO SEXO	ROBO	LESIONES	HOMICIDIO	DELITOS SEXUALES
VILLA ALDAMA	22	44	10	2
HOMBRES	16	21	8	0
MUJERES	4	12	1	2
NO ESPECIFICADO	2	11	1	0
XALAPA	2 266	1 791	82	259
HOMBRES	1 116	898	63	44
MUJERES	746	856	13	215
NO ESPECIFICADO	404	37	6	0
XICO	37	20	1	9
HOMBRES	22	12	0	2
MUJERES	11	8	1	7
NO ESPECIFICADO	4	0	0	0
XOXOCOTLA	1	4	0	0
HOMBRES	1	4	0	0
MUJERES	0	0	0	0
NO ESPECIFICADO	0	0	0	0
YANGA	19	11	8	4
HOMBRES	10	9	5	0
MUJERES	9	2	3	4
NO ESPECIFICADO	0	0	0	0
YECUATLA	1	2	2	2
HOMBRES	0	2	1	0
MUJERES	1	0	1	2
NO ESPECIFICADO	0	0	0	0
ZACUALPAN	3	0	0	0
HOMBRES	1	0	0	0
MUJERES	2	0	0	0
NO ESPECIFICADO	0	0	0	0
ZARAGOZA	2	1	0	2
HOMBRES	2	0	0	0
MUJERES	0	1	0	2
NO ESPECIFICADO	0	0	0	0
ZENTLA	0	10	3	1
HOMBRES	0	5	3	0
MUJERES	0	5	0	1
NO ESPECIFICADO	0	0	0	0
ZONGOLICA	33	67	6	15
HOMBRES	20	41	5	1
MUJERES	12	26	1	14
NO ESPECIFICADO	1	0	0	0

(Continúa)

VÍCTIMAS DE ROBO, LESIONES, HOMICIDIO Y DELITOS SEXUALES REGISTRADOS EN INVESTIGACIONES MINISTERIALES INICIADAS POR LAS AGENCIAS DEL MINISTERIO PÚBLICO DEL FUERO COMÚN POR MUNICIPIO DE OCURRENCIA Y SEXO 2006

CUADRO 8.4

MUNICIPIO SEXO	ROBO	LESIONES	HOMICIDIO	DELITOS SEXUALES
ZONTECOMATLÁN DE LÓPEZ Y FUENTES	2	5	0	0
HOMBRES	1	5	0	0
MUJERES	1	0	0	0
NO ESPECIFICADO	0	0	0	0
ZOZOCOLCO DE HIDALGO	1	0	0	1
HOMBRES	1	0	0	0
MUJERES	0	0	0	1
NO ESPECIFICADO	0	0	0	0

NOTA: La información incluye casos en donde un solo delito afecta a dos o más víctimas, por lo que no es factible determinar el sexo correspondiente en un solo delito, razón por la cual se utiliza el concepto no especificado.

FUENTE: Procuraduría General de Justicia del Gobierno del Estado. Centro de Información.

VÍCTIMAS DE ROBO, LESIONES, HOMICIDIO Y DELITOS SEXUALES REGISTRADOS EN INVESTIGACIONES MINISTERIALES INICIADAS POR LAS AGENCIAS DEL MINISTERIO PÚBLICO DEL FUERO COMÚN DE LOS CINCO PRINCIPALES MUNICIPIOS DE OCURRENCIA POR SEXO
2006
(Porcentaje)

Gráfica 8.2

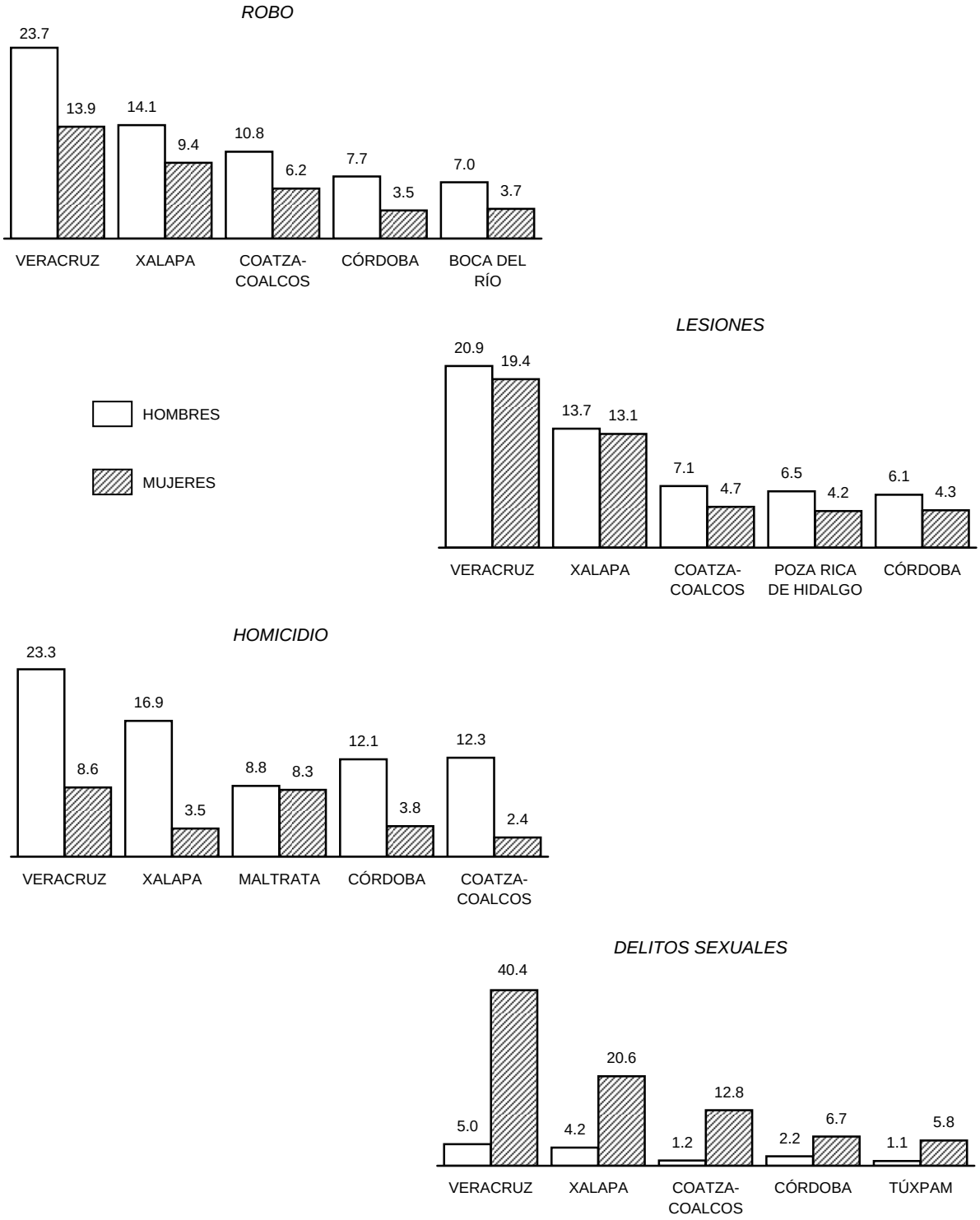

FUENTE: Cuadro 8.4

DELITOS REGISTRADOS EN AVERIGUACIONES PREVIAS INICIADAS POR LAS AGENCIAS DEL MINISTERIO PÚBLICO DEL FUERO FEDERAL POR PRINCIPALES DELITOS
2006

CUADRO 8.5

DELITO	DELITOS REGISTRADOS EN AVERIGUACIONES PREVIAS INICIADAS
TOTAL	**3 448**
CONTRA LA SALUD a/	1 355
PRODUCCIÓN	1
TRANSPORTE	17
TRÁFICO	11
COMERCIO	706
SUMINISTRO	12
POSESIÓN	595
RESTO DE LAS CAUSAS	13
CONTRA INSTITUCIONES DE BANCA Y CRÉDITO	19
FISCALES	112
PATRIMONIALES	415
AMBIENTALES	71
PROPIEDAD INTELECTUAL E INDUSTRIAL	40
COMETIDOS POR SERVIDOR PÚBLICO	82
ARMAS PROHIBIDAS	510
ASOCIACIÓN DELICTUOSA	0
ROBO EN CARRETERAS	0
PREVISTO EN LA LEY GENERAL DE POBLACIÓN	147
ATAQUE A LAS VÍAS GENERALES DE COMUNICACIÓN (EXCEPTO A CARRETERAS)	85
RESTO DE LOS DELITOS	612

NOTA: Una averiguación previa puede incluir uno o más delitos.
A partir de 2006 se incluye la incidencia delictiva de las averiguaciones previas iniciadas en las subprocuradurías y fiscalías especializadas correspondientes a las siguientes instancias: Subprocuraduría Jurídica y de Asuntos Internacionales, Subprocuraduría de Investigación Especializada en Delincuencia Organizada, Subprocuraduría de Investigación Especializada en Delitos Federales, Subprocuraduría de Derechos Humanos, Atención a Víctimas y Servicios a la Comunidad, Fiscalía Especializada para la Atención de Delitos Electorales y Visitaduría General.
a/ Se refiere a todos aquellos que se relacionan con enervantes.
FUENTE: Procuraduría General de la República. Dirección General de Planeación e Innovación Institucional; Dirección de Estadística.

DELITOS REGISTRADOS EN AVERIGUACIONES PREVIAS INICIADAS POR LAS AGENCIAS DEL MINISTERIO PÚBLICO DEL FUERO FEDERAL POR PRINCIPALES DELITOS
2006
(Porcentaje)

Gráfica 8.3

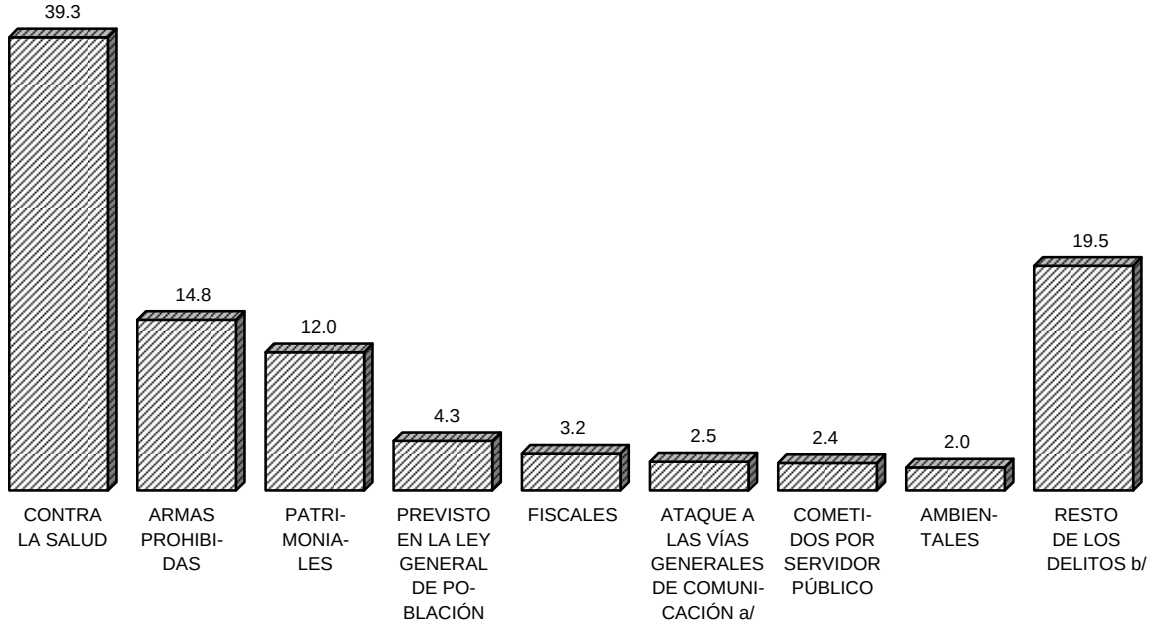

a/ Excepto a carreteras.
b/ Incluye: propiedad intelectual e industrial, contra instituciones de banca y crédito, asociación delictuosa, robo en carreteras y resto de los delitos.
FUENTE: Cuadro 8.5

INVESTIGACIONES MINISTERIALES REGISTRADAS EN LAS AGENCIAS DEL MINISTERIO PÚBLICO DEL FUERO COMÚN 2006

CUADRO 8.6

CONCEPTO	INVESTIGACIONES MINISTERIALES REGISTRADAS EN LAS AGENCIAS DEL MINISTERIO PÚBLICO DEL FUERO COMÚN
PENDIENTES DEL AÑO ANTERIOR a/	62 517
RECIBIDAS DURANTE EL AÑO	73 832
CONSIGNADAS	8 714
CON DETENIDO	1 818
SIN DETENIDO	6 896
RESERVADAS b/	66 865
NO EJERCICIO DE ACCIÓN PENAL	9 918
INCOMPETENCIA	2 781
ACUMULADAS	293
PENDIENTES AL FINAL DEL AÑO c/	47 778

a/ Datos referidos al 1 de enero de 2006.
b/ Se refiere a las resultantes de las diligencias practicadas que no tuvieron suficientes elementos para hacer la consignación ante los tribunales.
c/ Datos referidos al 31 de diciembre de 2006.
FUENTE: Procuraduría General de Justicia del Gobierno del Estado. Centro de Información.

AVERIGUACIONES PREVIAS FÍSICAS REGISTRADAS EN LAS AGENCIAS DEL MINISTERIO PÚBLICO DEL FUERO FEDERAL 2006

CUADRO 8.7

CONCEPTO	AVERIGUACIONES PREVIAS FÍSICAS REGISTRADAS EN LAS AGENCIAS DEL MINISTERIO PÚBLICO DEL FUERO FEDERAL
EN TRÁMITE	**3 440**
PENDIENTES DEL AÑO ANTERIOR a/	0
EXTEMPORÁNEAS b/	0
RECIBIDAS DURANTE EL AÑO	3 286
REINGRESOS c/	154
DESPACHADAS d/	**3 434**
ACUMULADAS	15
EN RESERVA	1 698
INCOMPETENCIA	388
NO EJERCICIO DE ACCIÓN PENAL	74
CONSIGNADAS	1 256
CON DETENIDO	420
SIN DETENIDO	836
FACULTAD DE ATRACCIÓN	3
PENDIENTES AL FINAL DEL AÑO e/	**6**

NOTA: Las averiguaciones previas físicas son aquéllas que están en proceso de integración e incluye a las que se encuentran en consulta.

a/ Datos referidos al 1 de enero de 2006.

b/ Se refiere a las averiguaciones previas que no fueron registradas en el Sistema Institucional de Información Estadística (SIIE), el cual inició su operación el 1 de octubre de 2005.

c/ Se refiere a las averiguaciones previas que regresan de los juzgados por falta de elementos, a efecto de que se perfeccione la indagatoria que proviene de la reserva, en las que por existir mayores elementos para su debida integración se sacaron de la misma; incluye las recibidas para ser cumplimentadas y/o terminadas después de una atracción.

d/ Incluye las averiguaciones previas que fueron iniciadas en ejercicios anteriores, así como los reingresos.

e/ Datos referidos al 31 de diciembre de 2006.

FUENTE: Procuraduría General de la República. Dirección General de Planeación e Innovación Institucional; Dirección de Estadística.

ÓRDENES DE APREHENSIÓN GIRADAS A LA POLICÍA MINISTERIAL DEL ESTADO Y A LA AGENCIA FEDERAL DE INVESTIGACIÓN 2006

CUADRO 8.8

CONCEPTO	ÓRDENES DE APREHENSIÓN GIRADAS A LA POLICÍA MINISTERIAL DEL ESTADO	ÓRDENES DE APREHENSIÓN GIRADAS A LA AGENCIA FEDERAL DE INVESTIGACIÓN a/
PENDIENTES DEL AÑO ANTERIOR b/	46 835	984 R/
RECIBIDAS DURANTE EL AÑO c/	13 418	536
REINGRESOS	0	2
MODIFICACIONES AUTORIZADAS DE CARGA DE TRABAJO	NA	2
CUMPLIMENTADAS	5 932	381
CANCELADAS	3 024	169
MODIFICACIONES AUTORIZADAS DE CUMPLIDAS Y CANCELADAS	NA	0
PENDIENTES AL FINAL DEL AÑO d/	51 297	970

NOTA: Se consideran órdenes giradas por instancias locales y foráneas.

a/ La carga de trabajo para el año de referencia es igual a la suma de las pendientes del año anterior, más las recibidas durante el año, más los reingresos, menos las modificaciones autorizadas. La atención a la carga de trabajo es igual a la suma de las cumplimentadas, más las canceladas, menos las modificaciones autorizadas de cumplidas y canceladas, más las pendientes a fin de año. Ambas modificaciones tienen su fundamento en las resoluciones de los Jueces de Distrito.

b/ Datos referidos al 1 de enero de 2006.

c/ Se refiere a las órdenes de aprehensión libradas.

d/ Datos referidos al 31 de diciembre de 2006.

FUENTE: Procuraduría General de Justicia del Gobierno del Estado. Centro de Información.
Procuraduría General de la República. Dirección General de Planeación e Innovación Institucional; Dirección de Estadística.

AUTOMÓVILES, CAMIONETAS Y MOTOCICLETAS ROBADOS Y RECUPERADOS POR MES 2006

CUADRO 8.9

MES	AUTOMÓVILES ROBADOS	AUTOMÓVILES RECUPERADOS a/	CAMIONETAS ROBADAS	CAMIONETAS RECUPERADAS a/	MOTOCICLETAS ROBADAS	MOTOCICLETAS RECUPERADAS a/
TOTAL	**988**	**477**	**636**	**217**	**287**	**55**
ENERO	82	35	53	10	30	7
FEBRERO	69	43	51	18	17	4
MARZO	91	43	56	11	39	0
ABRIL	76	31	63	13	15	4
MAYO	84	38	46	15	24	6
JUNIO	71	48	69	25	21	5
JULIO	70	35	49	21	21	5
AGOSTO	78	41	45	23	21	5
SEPTIEMBRE	90	49	50	16	20	4
OCTUBRE	101	35	51	23	26	5
NOVIEMBRE	75	38	56	27	27	6
DICIEMBRE	101	41	47	15	26	4

NOTA: La información comprende vehículos correspondientes a los servicios particular, público y oficial.
a/ Los datos incluyen recuperación de unidades cuyo robo haya sido denunciado en otras entidades federativas, o bien, en un año o mes distinto.
FUENTE: Procuraduría General de Justicia del Gobierno del Estado. Centro de Información.

AUTOMÓVILES ROBADOS Y RECUPERADOS POR MES Gráfica 8.4

2006

(Porcentaje)

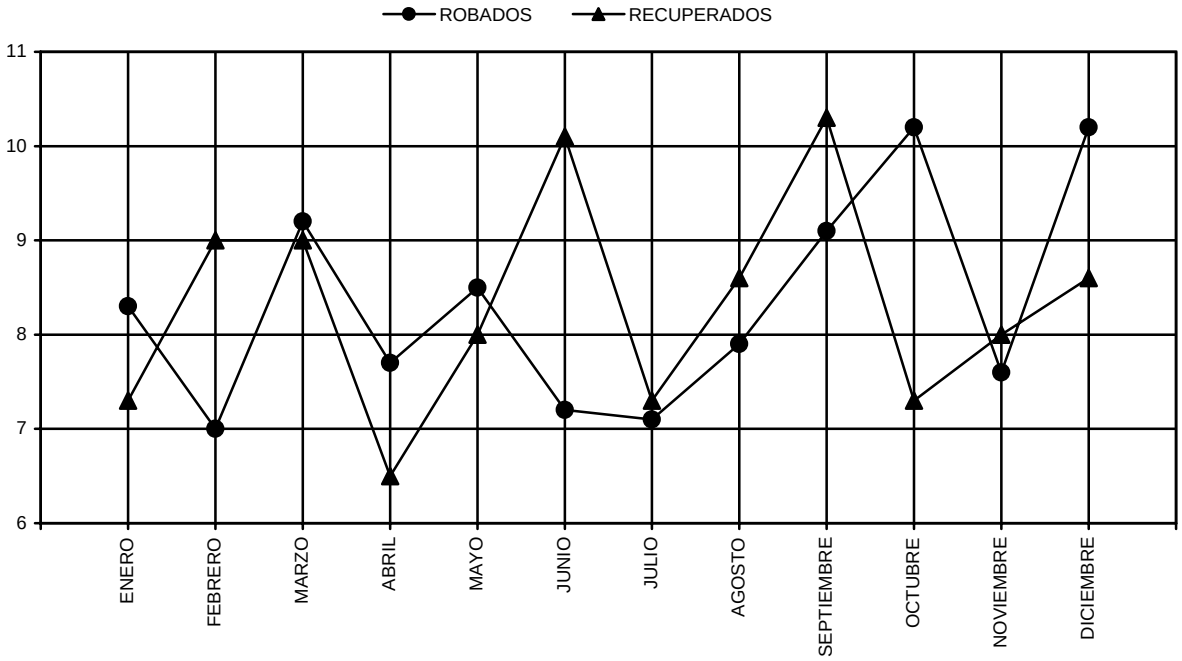

NOTA: Con el objeto de mostrar mayor claridad en las fluctuaciones, fue necesario utilizar escala que no tiene su origen en el cero.

FUENTE: Cuadro 8.9

PRESUNTOS DELINCUENTES Y SENTENCIADOS REGISTRADOS EN LOS JUZGADOS DE PRIMERA INSTANCIA EN MATERIA PENAL POR SEXO SEGÚN TIPO DE FUERO
2006

CUADRO 8.10

SEXO	PRESUNTOS DELINCUENTES			SENTENCIADOS		
	TOTAL	COMÚN	FEDERAL	TOTAL	COMÚN	FEDERAL
TOTAL	**10 089**	**8 768**	**1 321**	**6 676**	**5 541**	**1 135**
HOMBRES	8 816	7 639	1 177	5 933	4 903	1 030
MUJERES	1 273	1 129	144	743	638	105

NOTA: La información está referida a la entidad federativa de ocurrencia del delito.
FUENTE: **INEGI.** Dirección General de Estadística; Estadísticas Judiciales en Materia Penal.

PRESUNTOS DELINCUENTES Y SENTENCIADOS REGISTRADOS EN LOS JUZGADOS DE PRIMERA INSTANCIA EN MATERIA PENAL POR GRUPO DE EDAD SEGÚN TIPO DE FUERO 2006

CUADRO 8.11

GRUPO DE EDAD	PRESUNTOS DELINCUENTES			SENTENCIADOS		
	TOTAL	COMÚN	FEDERAL	TOTAL	COMÚN	FEDERAL
TOTAL	**10 089**	**8 768**	**1 321**	**6 676**	**5 541**	**1 135**
16 A 17 AÑOS	361	361	NA	305	305	NA
18 A 19 AÑOS	563	524	39	408	374	34
20 A 24 AÑOS	1 629	1 452	177	1 212	1 057	155
25 A 29 AÑOS	1 556	1 347	209	1 090	914	176
30 A 34 AÑOS	1 532	1 334	198	934	748	186
35 A 39 AÑOS	1 377	1 160	217	882	690	192
40 A 44 AÑOS	1 022	861	161	638	489	149
45 A 49 AÑOS	757	643	114	456	358	98
50 A 54 AÑOS	525	434	91	311	258	53
55 A 59 AÑOS	321	282	39	213	170	43
60 Y MÁS AÑOS	445	370	75	226	178	48
NO ESPECIFICADO	1	0	1	1	0	1

NOTA: El Código Penal en la entidad establece que la edad mínima de responsabilidad penal del fuero común es de 16 años. La información está referida a la entidad federativa de ocurrencia del delito.

FUENTE: **INEGI.** Dirección General de Estadística; Estadísticas Judiciales en Materia Penal.

PRESUNTOS DELINCUENTES REGISTRADOS EN LOS JUZGADOS DE PRIMERA INSTANCIA EN MATERIA PENAL DEL FUERO COMÚN POR MUNICIPIO DONDE OCURRIÓ EL DELITO SEGÚN PRINCIPALES DELITOS
2006

CUADRO 8.12

MUNICIPIO	TOTAL	ROBO	LESIONES	DAÑO EN LAS COSAS	INCUMPLIR OBLIGACIÓN FAMILIAR	FRAUDE	VIOLACIÓN	DESPOJO	HOMICIDIO	VIOLENCIA INTRAFAMILIAR	OTROS
ESTADO	**8 768**	**2 600**	**1 842**	**649**	**583**	**446**	**430**	**378**	**284**	**158**	**1 398**
ACAJETE	2	1	0	0	0	0	0	0	0	1	0
ACATLÁN	1	0	1	0	0	0	0	0	0	0	0
ACAYUCAN	152	48	21	9	12	7	7	6	4	3	35
ACTOPAN	5	1	2	1	0	0	0	0	1	0	0
ACULA	3	2	0	0	0	0	1	0	0	0	0
ACULTZINGO	9	0	4	1	1	0	0	2	1	0	0
AGUA DULCE	76	25	5	8	6	2	6	6	1	6	11
ALPATLÁHUAC	8	2	2	3	0	0	1	0	0	0	0
ALTO LUCERO DE GUTIÉRREZ BARRIOS	3	0	1	0	0	0	1	0	1	0	0
ALTOTONGA	30	3	6	3	4	2	3	0	6	0	3
ALVARADO	28	11	3	2	2	1	2	4	1	0	2
AMATITLÁN	4	3	0	0	0	1	0	0	0	0	0
AMATLÁN DE LOS REYES	12	2	2	1	3	0	2	2	0	0	0
ÁNGEL R. CABADA	36	15	5	2	3	0	5	0	1	1	4
ATLAHUILCO	10	1	3	5	0	0	1	0	0	0	0
ATOYAC	21	4	11	1	0	0	2	0	1	1	1
ATZACAN	19	2	8	0	2	0	1	0	0	0	6
ATZALAN	49	10	4	5	4	0	1	15	5	1	4
AYAHUALULCO	6	0	1	0	0	0	0	2	0	0	3
BANDERILLA	11	1	3	0	0	1	0	0	0	4	2
BENITO JUÁREZ	5	0	3	0	0	0	0	0	0	0	2
BOCA DEL RÍO	205	115	20	12	6	13	5	1	1	6	26
CALCAHUALCO	7	0	1	0	0	0	0	4	1	1	0
CAMARÓN DE TEJEDA	1	0	0	1	0	0	0	0	0	0	0
CAMERINO Z. MENDOZA	34	9	8	2	0	2	2	4	1	0	6
CARLOS A. CARRILLO	10	2	4	2	0	0	0	0	0	0	2
CASTILLO DE TEAYO	1	0	0	0	0	0	0	1	0	0	0
CATEMACO	33	12	7	0	1	0	3	3	0	0	7
CAZONES	10	1	4	0	0	1	2	0	2	0	0
CERRO AZUL	21	6	2	1	3	2	2	1	1	2	1
CITLALTÉPETL	11	2	5	0	2	0	1	0	1	0	0
COACOATZINTLA	2	0	0	0	0	0	0	0	0	0	2
COAHUITLÁN	1	0	1	0	0	0	0	0	0	0	0
COATEPEC	121	45	15	6	16	6	4	7	3	2	17
COATZACOALCOS	602	175	88	21	80	44	35	30	9	12	108
COATZINTLA	21	5	3	1	1	0	3	0	4	0	4
COETZALA	1	0	0	0	0	0	0	0	0	0	1
COLIPA	6	0	1	0	0	0	1	0	2	0	2
COMAPA	2	1	0	0	0	0	1	0	0	0	0
CÓRDOBA	597	172	132	79	44	40	14	15	12	13	76
COSAMALOAPAN DE CARPIO	52	18	11	3	0	1	1	2	6	0	10
COSAUTLÁN DE CARVAJAL	4	0	0	0	1	2	1	0	0	0	0
COSCOMATEPEC	13	4	6	1	0	0	0	0	0	0	2
COSOLEACAQUE	82	15	22	10	9	6	3	2	1	0	14
COTAXTLA	2	0	1	0	0	0	0	1	0	0	0
COXQUIHUI	26	0	14	4	1	1	2	0	2	0	2
COYUTLA	16	1	2	5	1	1	1	0	0	0	5
CUICHAPA	6	1	0	0	2	0	1	0	0	0	2
CUITLÁHUAC	10	0	4	4	0	0	0	0	0	1	1
CHACALTIANGUIS	2	1	0	0	0	1	0	0	0	0	0
CHALMA	16	1	0	2	0	0	0	12	1	0	0
CHICONAMEL	4	0	1	0	0	0	0	3	0	0	0

(Continúa)

PRESUNTOS DELINCUENTES REGISTRADOS EN LOS JUZGADOS DE PRIMERA INSTANCIA EN MATERIA PENAL DEL FUERO COMÚN POR MUNICIPIO DONDE OCURRIÓ EL DELITO SEGÚN PRINCIPALES DELITOS
2006

CUADRO 8.12

MUNICIPIO	TOTAL	ROBO	LESIO-NES	DAÑO EN LAS COSAS	INCUM-PLIR OBLIGA-CIÓN FAMI-LIAR	FRAUDE	VIOLA-CIÓN	DESPOJO	HOMICI-DIO	VIOLEN-CIA IN-TRAFA-MILIAR	OTROS
CHICONQUIACO	4	0	2	0	0	0	2	0	0	0	0
CHICONTEPEC	42	1	16	4	3	0	3	2	2	0	11
CHINAMECA	9	1	5	0	2	0	0	0	0	0	1
CHINAMPA DE GOROSTIZA	12	1	2	3	1	1	1	0	1	0	2
CHOCAMÁN	1	0	1	0	0	0	0	0	0	0	0
CHONTLA	3	0	0	0	0	0	1	1	0	0	1
CHUMATLÁN	3	0	0	0	0	0	0	2	0	0	1
EL HIGO	21	6	8	1	1	1	1	0	1	0	2
EMILIANO ZAPATA	24	0	0	2	0	1	1	7	6	0	7
ESPINAL	12	3	4	2	0	0	2	1	0	0	0
FILOMENO MATA	2	0	1	0	0	0	0	0	1	0	0
FORTÍN	43	16	8	5	6	0	1	0	0	0	7
GUTIÉRREZ ZAMORA	21	4	3	3	0	2	2	0	0	0	7
HIDALGOTITLÁN	6	1	3	1	0	0	0	0	0	1	0
HUATUSCO	27	5	5	0	4	0	3	1	4	2	3
HUAYACOCOTLA	40	6	9	1	8	1	2	1	0	2	10
HUEYAPAN DE OCAMPO	21	5	4	0	1	1	1	0	1	2	6
HUILOAPAN	1	1	0	0	0	0	0	0	0	0	0
IGNACIO DE LA LLAVE	5	1	0	0	0	0	0	0	2	0	2
ILAMATLÁN	4	0	1	0	0	0	2	0	1	0	0
ISLA	52	21	9	3	0	0	6	1	1	1	10
IXCATEPEC	3	1	0	0	0	0	0	0	0	0	2
IXHUACÁN DE LOS REYES	3	0	0	1	0	0	0	0	1	0	1
IXHUATLÁN DE MADERO	8	1	0	0	0	0	2	2	2	0	1
IXHUATLÁN DEL CAFÉ	6	0	1	0	1	0	0	1	3	0	0
IXHUATLÁN DEL SURESTE	15	1	2	0	1	1	1	6	0	1	2
IXHUATLANCILLO	10	3	2	0	1	0	1	0	0	0	3
IXMATLAHUACAN	1	0	0	0	0	0	0	0	1	0	0
IXTACZOQUITLÁN	31	7	10	1	2	2	0	2	1	1	5
JALACINGO	23	8	3	2	5	1	1	0	1	0	2
JALCOMULCO	1	1	0	0	0	0	0	0	0	0	0
JÁLTIPAN	38	10	8	1	3	5	1	0	2	2	6
JAMAPA	4	0	0	0	0	0	0	1	0	0	3
JESÚS CARRANZA	16	2	0	0	2	0	3	0	2	0	7
JILOTEPEC	3	0	0	0	0	2	1	0	0	0	0
JOSÉ AZUETA	4	1	0	0	0	0	2	1	0	0	0
JUAN RODRÍGUEZ CLARA	23	9	6	0	0	0	4	0	0	0	4
JUCHIQUE DE FERRER	13	3	2	0	2	0	3	0	0	0	3
LA ANTIGUA	33	12	5	1	2	2	1	4	1	0	5
LA PERLA	7	2	4	1	0	0	0	0	0	0	0
LAS CHOAPAS	132	27	11	4	15	5	17	19	10	8	16
LAS MINAS	2	1	1	0	0	0	0	0	0	0	0
LAS VIGAS DE RAMÍREZ	4	0	1	3	0	0	0	0	0	0	0
LERDO DE TEJADA	32	12	16	0	0	1	2	0	0	0	1
LOS REYES	2	1	0	0	0	0	0	1	0	0	0
MAGDALENA	1	1	0	0	0	0	0	0	0	0	0
MALTRATA	8	0	5	1	1	0	1	0	0	0	0
MANLIO FABIO ALTAMIRANO	9	4	0	0	0	1	1	0	2	0	1
MARIANO ESCOBEDO	12	2	3	0	1	0	1	1	0	1	3
MARTÍNEZ DE LA TORRE	155	63	22	7	8	8	11	5	9	1	21
MECATLÁN	3	0	0	0	0	0	0	1	0	0	2
MECAYAPAN	12	1	1	3	1	0	1	0	1	0	4
MEDELLÍN	31	13	1	2	2	1	3	0	3	2	4
MIAHUATLÁN	1	0	0	0	0	0	0	0	1	0	0
MINATITLÁN	220	56	42	19	10	28	20	7	5	2	31

(Continúa)

PRESUNTOS DELINCUENTES REGISTRADOS EN LOS JUZGADOS DE PRIMERA INSTANCIA EN MATERIA PENAL DEL FUERO COMÚN POR MUNICIPIO DONDE OCURRIÓ EL DELITO SEGÚN PRINCIPALES DELITOS
2006

CUADRO 8.12

MUNICIPIO	TOTAL	ROBO	LESIO-NES	DAÑO EN LAS COSAS	INCUM-PLIR OBLIGA-CIÓN FAMI-LIAR	FRAUDE	VIOLA-CIÓN	DESPOJO	HOMICI-DIO	VIOLEN-CIA IN-TRAFA-MILIAR	OTROS
MISANTLA	97	22	27	4	4	0	7	4	4	2	23
MIXTLA DE ALTAMIRANO	9	0	5	0	1	0	2	0	1	0	0
MOLOACÁN	16	1	1	1	0	0	3	0	1	3	6
NANCHITAL DE LÁZARO CÁRDENAS DEL RÍO	37	9	4	4	2	1	1	3	4	2	7
NAOLINCO	6	0	1	1	0	0	0	0	1	0	3
NARANJAL	1	0	0	1	0	0	0	0	0	0	0
NARANJOS AMATLÁN	64	14	12	8	9	3	3	1	3	0	11
NAUTLA	4	1	1	1	0	0	0	1	0	0	0
NOGALES	44	9	8	3	2	8	0	1	3	2	8
OLUTA	16	5	3	0	4	0	1	0	1	0	2
OMEALCA	11	5	1	1	2	1	0	0	1	0	0
ORIZABA	306	88	110	16	13	17	5	10	2	2	43
OTATITLÁN	8	2	5	0	0	0	0	0	1	0	0
OTEAPAN	6	0	2	3	0	0	0	0	1	0	0
OZULUAMA DE MASCAREÑAS	22	1	2	1	0	1	4	3	3	0	7
PAJAPAN	10	0	4	0	1	0	2	0	0	0	3
PÁNUCO	172	25	63	10	6	6	5	9	4	4	40
PAPANTLA	285	46	85	24	8	14	13	15	10	1	69
PASO DE OVEJAS	6	1	1	0	2	0	1	0	1	0	0
PASO DEL MACHO	25	8	3	5	1	0	2	0	1	1	4
PEROTE	73	20	14	3	12	10	2	2	0	0	10
PLATÓN SÁNCHEZ	13	1	2	4	0	1	0	2	1	0	2
PLAYA VICENTE	12	0	3	0	0	0	0	2	3	0	4
POZA RICA DE HIDALGO	406	104	96	44	25	26	8	16	9	4	74
PUEBLO VIEJO	46	15	16	2	4	1	3	0	1	0	4
PUENTE NACIONAL	7	2	2	0	0	2	1	0	0	0	0
RAFAEL DELGADO	13	2	8	0	2	0	0	0	1	0	0
RAFAEL LUCIO	4	0	0	0	0	0	0	2	0	0	2
RÍO BLANCO	47	7	9	5	5	8	3	2	1	0	7
SALTABARRANCA	1	1	0	0	0	0	0	0	0	0	0
SAN ANDRÉS TENEJAPAN	5	0	2	2	0	0	0	0	1	0	0
SAN ANDRÉS TUXTLA	163	33	51	9	4	14	7	7	6	5	27
SAN JUAN EVANGELISTA	16	1	2	1	1	0	0	1	1	0	9
SANTIAGO TUXTLA	27	6	9	3	0	1	1	0	0	0	7
SAYULA DE ALEMÁN	27	4	6	0	3	0	2	1	2	0	9
SOCONUSCO	3	0	0	0	0	0	0	0	0	0	3
SOCHIAPA	2	0	0	0	0	0	1	0	0	0	1
SOLEDAD ATZOMPA	8	0	3	0	0	0	0	0	0	0	5
SOLEDAD DE DOBLADO	5	1	3	1	0	0	0	0	0	0	0
SOTEAPAN	17	4	7	0	4	0	0	0	0	2	0
TAMALÍN	7	0	2	0	1	1	0	2	0	0	1
TAMIAHUA	17	1	1	2	1	0	3	2	0	0	7
TAMPICO ALTO	9	1	5	0	0	0	0	2	0	0	1
TANCOCO	2	0	1	0	0	1	0	0	0	0	0
TANTIMA	8	0	1	0	0	0	1	1	0	1	4
TANTOYUCA	64	12	12	6	4	3	3	10	3	0	11
TATAHUICAPAN DE JUÁREZ	7	2	3	1	0	1	0	0	0	0	0
TATATILA	5	0	3	0	1	0	1	0	0	0	0
TECOLUTLA	24	8	6	0	0	2	1	2	2	0	3
TEHUIPANGO	6	2	1	1	0	0	0	0	2	0	0
TEMAPACHE	84	14	25	4	7	7	11	1	2	3	10
TEMPOAL	25	0	2	0	2	2	7	3	1	0	8
TENAMPA	1	0	1	0	0	0	0	0	0	0	0
TENOCHTITLÁN	1	0	1	0	0	0	0	0	0	0	0
TEOCELO	9	5	0	0	0	1	1	0	1	1	0

(Continúa)

PRESUNTOS DELINCUENTES REGISTRADOS EN LOS JUZGADOS DE PRIMERA INSTANCIA EN MATERIA PENAL DEL FUERO COMÚN POR MUNICIPIO DONDE OCURRIÓ EL DELITO SEGÚN PRINCIPALES DELITOS
2006

CUADRO 8.12

MUNICIPIO	TOTAL	ROBO	LESIO-NES	DAÑO EN LAS COSAS	INCUM-PLIR OBLIGA-CIÓN FAMI-LIAR	FRAUDE	VIOLA-CIÓN	DESPOJO	HOMICI-DIO	VIOLEN-CIA IN-TRAFA-MILIAR	OTROS
TEPATLAXCO	1	0	0	0	0	0	0	0	0	0	1
TEPETLÁN	7	0	1	5	0	0	0	0	0	0	1
TEPETZINTLA	7	2	0	0	1	0	3	0	0	1	0
TEQUILA	9	1	3	0	0	0	1	0	1	0	3
TEXCATEPEC	11	0	10	0	1	0	0	0	0	0	0
TEXHUACÁN	8	0	3	0	0	0	1	1	0	0	3
TEXISTEPEC	16	0	3	2	2	0	0	3	0	2	4
TEZONAPA	9	1	1	2	1	0	1	0	1	0	2
TIERRA BLANCA	67	38	8	3	1	1	12	1	1	0	2
TIHUATLÁN	45	16	5	1	3	1	3	5	7	1	3
TLACOLULAN	2	0	0	0	0	0	0	0	1	0	1
TLACOTALPAN	2	0	0	0	0	1	0	0	0	0	1
TLACHICHILCO	5	1	0	0	0	0	1	1	0	0	2
TLALIXCOYAN	20	8	4	2	0	0	2	2	0	0	2
TLALNELHUAYOCAN	8	0	0	0	0	1	3	2	0	1	1
TLALTETELA	3	0	2	0	0	0	0	0	0	0	1
TLAPACOYAN	44	17	6	3	7	1	4	1	0	0	5
TLAQUILPA	10	6	1	0	1	0	0	1	1	0	0
TLILAPAN	8	0	7	0	0	0	0	0	0	1	0
TOMATLÁN	2	1	0	0	0	0	0	0	0	0	1
TOTUTLA	7	0	5	0	0	0	0	0	0	0	2
TRES VALLES	34	11	7	1	0	2	2	0	2	1	8
TÚXPAM	354	97	86	37	33	6	9	15	3	12	56
TUXTILLA	4	0	0	0	0	0	1	0	0	0	3
URSULO GALVÁN	11	1	3	1	1	0	0	1	0	0	4
UXPANAPA	27	1	7	0	2	0	5	0	2	0	10
VEGA DE ALATORRE	15	2	3	0	0	0	2	4	1	0	3
VERACRUZ	1 229	625	185	79	39	39	24	16	25	13	184
VILLA ALDAMA	3	1	0	0	0	0	0	0	0	1	1
XALAPA	778	246	160	71	68	63	23	24	18	12	93
XICO	8	0	1	2	3	0	0	1	0	0	1
XOXOCOTLA	5	2	3	0	0	0	0	0	0	0	0
YECUATLA	4	0	1	0	0	0	2	0	1	0	0
ZACUALPAN	11	0	2	0	1	0	3	1	2	0	2
ZARAGOZA	3	0	0	0	0	0	2	0	0	0	1
ZENTLA	2	0	1	0	1	0	0	0	0	0	0
ZONGOLICA	39	7	19	3	0	1	1	3	2	0	3
ZONTECOMATLÁN DE LÓPEZ Y FUENTES	6	2	3	0	0	0	0	0	1	0	0
ZOZOCOLCO DE HIDALGO	5	0	2	0	0	0	0	0	2	0	1
NO ESPECIFICADO	2	0	1	0	0	0	0	1	0	0	0

FUENTE: **INEGI.** Dirección General de Estadística. Estadísticas Judiciales en Materia Penal.

SENTENCIADOS REGISTRADOS EN LOS JUZGADOS DE PRIMERA INSTANCIA EN MATERIA PENAL DEL FUERO COMÚN POR MUNICIPIO DONDE OCURRIÓ EL DELITO SEGÚN PRINCIPALES DELITOS
2006

CUADRO 8.13

MUNICIPIO	TOTAL	ROBO	LESIONES	VIOLACIÓN	HOMICIDIO	DAÑO EN LAS COSAS	INCUMPLIR OBLIGACIÓN FAMILIAR	DESPOJO	ULTRAJE A INSTITUCIONES PÚBLICAS	FRAUDE	OTROS
ESTADO	**5 541**	**1 969**	**1 265**	**333**	**274**	**237**	**204**	**194**	**146**	**137**	**782**
ACATLÁN	2	0	2	0	0	0	0	0	0	0	0
ACAYUCAN	73	31	17	1	0	5	3	0	1	0	15
ACTOPAN	12	3	2	1	1	4	0	1	0	0	0
ACULA	2	0	0	1	0	1	0	0	0	0	0
ACULTZINGO	5	0	4	0	0	0	0	1	0	0	0
AGUA DULCE	29	13	3	7	3	0	0	0	0	1	2
ALPATLÁHUAC	6	1	4	0	0	0	0	1	0	0	0
ALTO LUCERO DE GUTIÉRREZ BARRIOS	3	0	1	0	0	0	0	0	0	0	2
ALTOTONGA	13	1	6	0	1	0	2	0	0	0	3
ALVARADO	31	12	12	0	1	0	0	2	0	1	3
AMATITLÁN	1	0	1	0	0	0	0	0	0	0	0
AMATLÁN DE LOS REYES	10	3	4	0	0	0	2	0	0	0	1
ÁNGEL R. CABADA	16	7	2	4	0	0	0	1	0	0	2
ASTACINGA	2	0	0	0	0	0	0	2	0	0	0
ATLAHUILCO	3	1	0	0	0	0	0	0	0	0	2
ATOYAC	21	9	7	1	2	0	0	0	1	0	1
ATZACAN	8	1	2	1	0	0	0	0	4	0	0
ATZALAN	31	8	4	1	4	0	4	2	0	0	8
AYAHUALULCO	6	0	0	0	0	1	0	3	0	0	2
BANDERILLA	5	3	0	0	0	0	0	0	0	0	2
BENITO JUÁREZ	1	0	0	0	0	0	0	0	0	0	1
BOCA DEL RÍO	143	80	19	5	2	4	3	3	5	4	18
CALCAHUALCO	1	0	0	0	1	0	0	0	0	0	0
CAMARÓN DE TEJEDA	1	0	0	0	1	0	0	0	0	0	0
CAMERINO Z. MENDOZA	20	6	6	0	1	1	1	1	1	0	3
CARLOS A. CARRILLO	13	4	4	2	0	0	0	0	0	0	3
CARRILLO PUERTO	6	1	1	0	1	0	0	0	2	0	1
CASTILLO DE TEAYO	1	0	0	1	0	0	0	0	0	0	0
CATEMACO	25	10	8	2	1	1	0	0	0	1	2
CAZONES	7	0	0	1	0	1	0	0	0	0	5
CERRO AZUL	16	3	3	6	1	2	0	0	0	0	1
CITLALTÉPETL	7	0	0	0	2	0	1	2	0	0	2
COACOATZINTLA	1	0	0	0	1	0	0	0	0	0	0
COAHUITLÁN	1	0	1	0	0	0	0	0	0	0	0
COATEPEC	79	27	9	6	1	2	11	1	6	2	14
COATZACOALCOS	260	91	53	16	10	10	12	13	3	12	40
COATZINTLA	4	1	0	1	0	1	1	0	0	0	0
COETZALA	1	0	0	0	0	0	0	0	0	0	1
COLIPA	7	1	3	1	0	0	0	0	0	0	2
COMAPA	3	0	2	1	0	0	0	0	0	0	0
CÓRDOBA	363	165	68	13	9	22	14	5	9	7	51
COSAMALOAPAN DE CARPIO	65	18	14	5	4	3	1	8	5	1	6
COSAUTLÁN DE CARVAJAL	7	0	0	0	5	0	1	0	0	1	0
COSCOMATEPEC	14	2	4	1	2	1	0	0	0	0	4
COSOLEACAQUE	51	16	14	3	3	1	3	2	0	1	8
COXQUIHUI	3	0	1	1	1	0	0	0	0	0	0
COYUTLA	6	1	2	1	1	0	1	0	0	0	0
CUICHAPA	3	2	0	0	0	0	1	0	0	0	0
CUITLÁHUAC	5	1	0	0	1	0	0	0	0	0	3
CHACALTIANGUIS	2	0	2	0	0	0	0	0	0	0	0
CHALMA	1	0	0	1	0	0	0	0	0	0	0
CHICONAMEL	2	0	1	0	0	1	0	0	0	0	0
CHICONQUIACO	1	0	1	0	0	0	0	0	0	0	0

(Continúa)

SENTENCIADOS REGISTRADOS EN LOS JUZGADOS DE PRIMERA INSTANCIA EN MATERIA PENAL DEL FUERO COMÚN POR MUNICIPIO DONDE OCURRIÓ EL DELITO SEGÚN PRINCIPALES DELITOS
2006

CUADRO 8.13

MUNICIPIO	TOTAL	ROBO	LESIO-NES	VIOLA-CIÓN	HOMICI-DIO	DAÑO EN LAS COSAS	INCUM-PLIR OBLIGA-CIÓN FAMI-LIAR	DESPOJO	ULTRAJE A INSTITU-CIONES PÚBLI-CAS	FRAUDE	OTROS
CHICONTEPEC	20	4	9	0	0	0	1	0	1	0	5
CHINAMECA	8	2	3	1	0	0	0	1	0	0	1
CHINAMPA DE GOROSTIZA	7	0	3	1	0	1	0	0	0	1	1
CHOCAMÁN	2	0	0	1	1	0	0	0	0	0	0
EL HIGO	26	11	4	2	2	0	0	1	0	0	6
EMILIANO ZAPATA	6	2	0	0	0	0	0	1	0	0	3
ESPINAL	12	5	2	3	0	0	1	1	0	0	0
FILOMENO MATA	4	1	2	1	0	0	0	0	0	0	0
FORTÍN	19	5	4	1	0	1	0	2	1	0	5
GUTIÉRREZ ZAMORA	18	2	3	2	4	0	1	0	0	1	5
HIDALGOTITLÁN	5	0	0	2	0	0	0	0	0	2	1
HUATUSCO	20	5	5	2	1	0	0	0	1	3	3
HUAYACOCOTLA	7	1	0	0	2	2	0	0	0	0	2
HUEYAPAN DE OCAMPO	10	4	2	1	0	0	0	0	0	1	2
HUILOAPAN	2	0	1	0	0	0	1	0	0	0	0
IGNACIO DE LA LLAVE	5	1	0	0	2	0	0	0	0	1	1
ILAMATLÁN	11	3	3	2	0	0	0	0	0	0	3
ISLA	26	7	7	3	1	0	0	1	0	1	6
IXHUACÁN DE LOS REYES	1	0	0	0	0	0	1	0	0	0	0
IXHUATLÁN DE MADERO	15	1	5	1	3	0	1	4	0	0	0
IXHUATLÁN DEL CAFÉ	3	0	0	0	1	0	0	1	0	0	1
IXHUATLÁN DEL SURESTE	1	1	0	0	0	0	0	0	0	0	0
IXHUATLANCILLO	4	0	1	0	0	0	0	1	0	0	2
IXMATLAHUACAN	1	1	0	0	0	0	0	0	0	0	0
IXTACZOQUITLÁN	27	6	9	0	0	0	0	3	0	2	7
JALACINGO	14	4	1	0	0	0	2	0	0	0	7
JALCOMULCO	1	1	0	0	0	0	0	0	0	0	0
JÁLTIPAN	22	12	4	1	0	0	0	3	0	0	2
JAMAPA	1	1	0	0	0	0	0	0	0	0	0
JESÚS CARRANZA	12	2	2	0	1	0	0	0	0	0	7
JOSÉ AZUETA	8	4	1	2	0	0	0	0	0	1	0
JUAN RODRÍGUEZ CLARA	16	8	4	1	1	0	0	1	0	1	0
JUCHIQUE DE FERRER	10	4	1	4	0	1	0	0	0	0	0
LA ANTIGUA	11	0	4	4	0	0	0	1	0	0	2
LA PERLA	1	0	0	0	0	0	0	0	0	1	0
LANDERO Y COSS	4	0	0	0	0	0	0	0	0	0	4
LAS CHOAPAS	60	16	5	12	13	2	2	1	0	1	8
LAS MINAS	3	1	0	1	1	0	0	0	0	0	0
LAS VIGAS DE RAMÍREZ	3	0	1	0	0	2	0	0	0	0	0
LERDO DE TEJADA	14	3	6	1	1	0	1	0	0	0	2
LOS REYES	2	1	0	1	0	0	0	0	0	0	0
MAGDALENA	5	0	0	0	0	0	0	0	0	0	5
MALTRATA	3	0	1	1	1	0	0	0	0	0	0
MANLIO FABIO ALTAMIRANO	6	3	1	1	0	0	0	1	0	0	0
MARIANO ESCOBEDO	9	1	2	0	1	0	1	1	0	0	3
MARTÍNEZ DE LA TORRE	156	57	29	12	10	7	7	8	0	4	22
MECATLÁN	2	1	1	0	0	0	0	0	0	0	0
MECAYAPAN	5	0	0	1	1	0	0	0	2	0	1
MEDELLÍN	30	7	6	4	4	2	0	3	2	0	2
MIAHUATLÁN	2	0	0	0	1	0	0	0	0	0	1
MINATITLÁN	99	45	20	12	4	5	1	2	0	2	8
MISANTLA	77	24	20	3	5	6	1	2	0	1	15
MIXTLA DE ALTAMIRANO	13	1	4	0	5	0	0	1	1	0	1
MOLOACÁN	1	0	0	0	1	0	0	0	0	0	0
NANCHITAL DE LÁZARO CÁRDENAS DEL RÍO	17	5	5	1	0	1	2	0	0	1	2
NAOLINCO	5	1	1	0	0	0	0	2	0	0	1

(Continúa)

SENTENCIADOS REGISTRADOS EN LOS JUZGADOS DE PRIMERA INSTANCIA EN MATERIA PENAL DEL FUERO COMÚN POR MUNICIPIO DONDE OCURRIÓ EL DELITO SEGÚN PRINCIPALES DELITOS
2006

CUADRO 8.13

MUNICIPIO	TOTAL	ROBO	LESIO-NES	VIOLA-CIÓN	HOMICI-DIO	DAÑO EN LAS COSAS	INCUM-PLIR OBLIGA-CIÓN FAMI-LIAR	DESPOJO	ULTRAJE A INSTITU-CIONES PÚBLI-CAS	FRAUDE	OTROS
NARANJAL	1	1	0	0	0	0	0	0	0	0	0
NARANJOS AMATLÁN	14	4	2	0	0	1	2	0	0	1	4
NAUTLA	7	3	0	0	0	2	0	0	0	0	2
NOGALES	18	7	4	0	1	3	0	0	0	0	3
OLUTA	14	2	4	1	0	0	0	0	2	1	4
OMEALCA	5	2	1	1	1	0	0	0	0	0	0
ORIZABA	170	56	57	1	5	11	4	0	7	11	18
OTATITLÁN	2	1	1	0	0	0	0	0	0	0	0
OZULUAMA DE MASCAREÑAS	13	2	0	1	3	2	1	0	0	1	3
PAJAPAN	5	0	0	2	1	0	0	1	0	0	1
PÁNUCO	122	23	57	6	6	4	5	7	0	2	12
PAPANTLA	151	20	55	11	9	5	5	16	7	5	18
PASO DE OVEJAS	9	3	4	0	1	0	1	0	0	0	0
PASO DEL MACHO	16	2	2	2	2	3	0	0	1	0	4
PEROTE	57	28	10	0	5	1	7	1	0	2	3
PLATÓN SÁNCHEZ	7	0	1	2	1	0	0	0	0	0	3
PLAYA VICENTE	11	3	6	0	1	0	0	0	1	0	0
POZA RICA DE HIDALGO	294	99	72	13	8	19	8	9	9	15	42
PUEBLO VIEJO	38	9	15	3	1	1	1	2	0	1	5
PUENTE NACIONAL	4	1	0	0	0	0	0	0	0	2	1
RAFAEL DELGADO	8	1	4	1	0	0	0	0	0	0	2
RAFAEL LUCIO	1	0	1	0	0	0	0	0	0	0	0
RÍO BLANCO	22	3	7	0	2	1	2	0	0	1	6
SAN ANDRÉS TENEJAPAN	2	0	1	0	1	0	0	0	0	0	0
SAN ANDRÉS TUXTLA	82	11	35	6	2	5	1	2	2	0	18
SAN JUAN EVANGELISTA	8	0	4	0	2	0	1	0	0	0	1
SANTIAGO TUXTLA	12	1	4	2	1	0	0	0	2	0	2
SAYULA DE ALEMÁN	16	1	3	0	0	1	2	1	0	0	8
SOCONUSCO	2	1	0	0	0	0	1	0	0	0	0
SOLEDAD ATZOMPA	8	0	5	0	0	0	1	0	0	0	2
SOLEDAD DE DOBLADO	13	6	2	0	1	0	0	0	0	0	4
SOTEAPAN	4	2	0	0	0	0	0	0	1	0	1
TAMALÍN	7	1	3	1	0	1	0	0	0	0	1
TAMIAHUA	4	0	2	0	1	0	0	0	0	0	1
TAMPICO ALTO	19	1	6	0	1	2	1	6	0	0	2
TANCOCO	3	0	0	0	1	1	0	1	0	0	0
TANTIMA	7	1	2	0	0	1	0	0	0	0	3
TANTOYUCA	42	10	8	3	4	1	0	11	0	0	5
TATAHUICAPAN DE JUÁREZ	4	0	1	0	0	0	0	0	1	0	2
TECOLUTLA	10	3	2	0	2	0	0	0	0	1	2
TEHUIPANGO	4	1	1	0	2	0	0	0	0	0	0
TEMAPACHE	49	15	8	9	3	1	5	0	0	0	8
TEMPOAL	6	0	2	1	0	0	0	0	0	0	3
TENOCHTITLÁN	4	0	3	0	1	0	0	0	0	0	0
TEOCELO	5	2	1	1	0	0	1	0	0	0	0
TEPATLAXCO	1	1	0	0	0	0	0	0	0	0	0
TEPETLÁN	1	0	0	1	0	0	0	0	0	0	0
TEPETZINTLA	3	1	0	1	0	0	1	0	0	0	0
TEQUILA	11	3	1	1	1	0	0	0	0	0	5
TEXCATEPEC	8	0	3	0	3	0	1	0	0	0	1
TEXHUACÁN	1	0	0	1	0	0	0	0	0	0	0
TEXISTEPEC	10	1	1	2	1	1	0	2	0	0	2
TEZONAPA	17	2	3	2	1	2	1	0	0	0	6
TIERRA BLANCA	42	18	7	9	2	0	0	0	0	0	6
TIHUATLÁN	28	7	6	5	1	0	4	2	0	0	3
TLACOJALPAN	2	0	0	0	0	0	1	0	0	0	1
TLACOLULAN	1	0	0	0	0	0	0	1	0	0	0

(Continúa)

SENTENCIADOS REGISTRADOS EN LOS JUZGADOS DE PRIMERA INSTANCIA EN MATERIA PENAL DEL FUERO COMÚN POR MUNICIPIO DONDE OCURRIÓ EL DELITO SEGÚN PRINCIPALES DELITOS
2006

CUADRO 8.13

MUNICIPIO	TOTAL	ROBO	LESIONES	VIOLACIÓN	HOMICIDIO	DAÑO EN LAS COSAS	INCUMPLIR OBLIGACIÓN FAMILIAR	DESPOJO	ULTRAJE A INSTITUCIONES PÚBLICAS	FRAUDE	OTROS
TLACOTALPAN	8	3	3	1	0	0	0	0	0	1	0
TLACHICHILCO	3	0	2	1	0	0	0	0	0	0	0
TLALIXCOYAN	16	3	6	1	1	1	0	0	1	0	3
TLALNELHUAYOCAN	7	2	4	1	0	0	0	0	0	0	0
TLALTETELA	6	3	1	0	0	0	0	1	0	1	0
TLAPACOYAN	32	11	6	2	2	1	2	0	1	1	6
TLILAPAN	3	0	2	0	0	0	0	0	0	0	1
TOMATLÁN	1	0	1	0	0	0	0	0	0	0	0
TOTUTLA	4	0	2	0	0	1	0	0	0	0	1
TRES VALLES	31	7	7	6	4	0	0	2	0	0	5
TÚXPAM	199	73	48	13	5	12	4	4	5	4	31
URSULO GALVÁN	9	6	1	0	0	1	1	0	0	0	0
UXPANAPA	9	1	0	0	2	0	0	0	0	0	6
VEGA DE ALATORRE	20	7	2	0	5	0	2	3	0	0	1
VERACRUZ	907	488	135	20	30	35	22	18	55	16	88
VILLA ALDAMA	4	0	1	0	1	1	1	0	0	0	0
XALAPA	519	213	133	19	10	22	29	13	6	15	59
XICO	13	1	4	2	1	1	1	1	0	1	1
XOXOCOTLA	8	0	4	0	4	0	0	0	0	0	0
YANGA	5	1	1	2	0	0	1	0	0	0	0
YECUATLA	5	0	2	1	1	0	0	0	0	0	1
ZACUALPAN	3	0	2	0	1	0	0	0	0	0	0
ZARAGOZA	2	0	1	1	0	0	0	0	0	0	0
ZENTLA	2	0	1	0	0	0	0	0	0	0	1
ZONGOLICA	24	5	9	2	2	2	0	0	0	0	4
ZONTECOMATLÁN DE LÓPEZ Y FUENTES	1	0	1	0	0	0	0	0	0	0	0
ZOZOCOLCO DE HIDALGO	4	0	0	3	0	0	0	0	0	0	1

FUENTE: **INEGI.** Dirección General de Estadística; Estadísticas Judiciales en Materia Penal.

SENTENCIADOS REGISTRADOS EN LOS JUZGADOS DE PRIMERA INSTANCIA EN MATERIA PENAL DEL FUERO COMÚN SEGÚN PRINCIPALES DELITOS
2006
(Porcentaje)

Gráfica 8.5

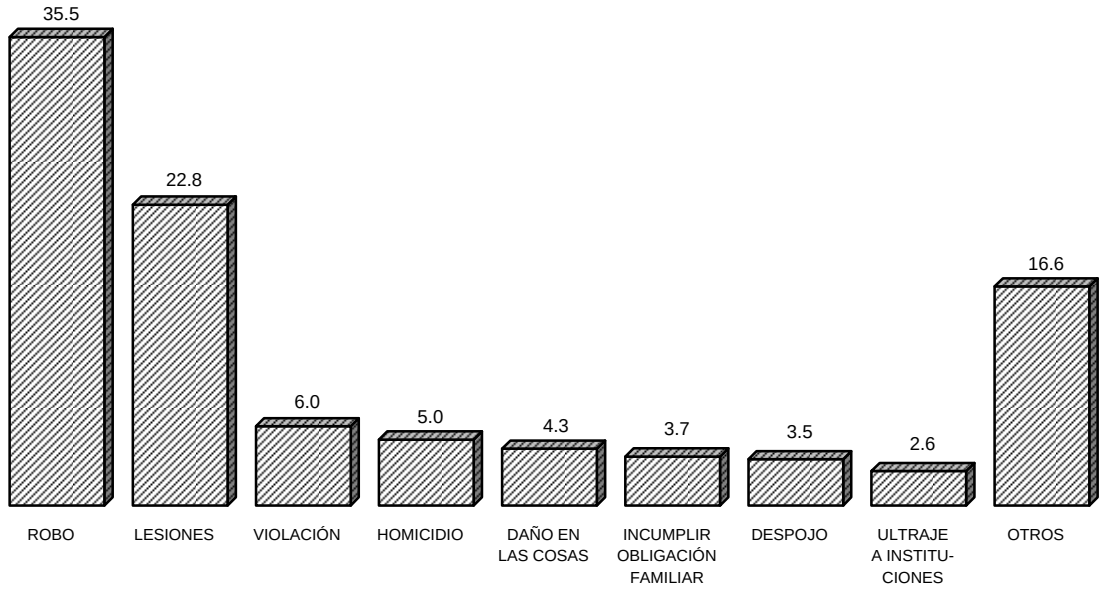

FUENTE: Cuadro 8.13

PRESUNTOS DELINCUENTES REGISTRADOS EN LOS JUZGADOS DE PRIMERA INSTANCIA EN MATERIA PENAL DEL FUERO FEDERAL POR MUNICIPIO DONDE OCURRIÓ EL DELITO SEGÚN PRINCIPALES DELITOS
2006

CUADRO 8.14
(1ª Parte)

MUNICIPIO	TOTAL	EN MATERIA DE NARCÓTICOS	PREVISTO EN LA LEY FEDERAL DE ARMAS DE FUEGO	PREVISTO EN LA LEY GENERAL DE POBLACIÓN	PREVISTO EN LA LEY DE VÍAS DE COMUNICACIÓN	PREVISTO EN EL CÓDIGO FISCAL
ESTADO	**1 321**	**478**	**419**	**92**	**52**	**43**
ACAYUCAN	48	10	7	26	2	1
ACTOPAN	6	0	5	0	0	0
AGUA DULCE	11	6	3	0	0	0
ALTO LUCERO DE GUTIÉRREZ BARRIOS	3	1	2	0	0	0
ALTOTONGA	12	1	11	0	0	0
ALVARADO	4	0	1	0	1	0
AMATLÁN DE LOS REYES	3	2	1	0	0	0
ÁNGEL R. CABADA	4	3	1	0	0	0
ATOYAC	3	1	2	0	0	0
ATZALAN	6	0	4	0	0	1
BANDERILLA	7	4	0	3	0	0
BOCA DEL RÍO	57	34	14	0	0	2
CAMERINO Z. MENDOZA	5	1	3	0	1	0
CATEMACO	3	1	2	0	0	0
CAZONES	2	1	1	0	0	0
CERRO AZUL	10	0	3	0	1	0
COATEPEC	19	17	1	0	0	1
COATZACOALCOS	73	24	14	7	2	5
COATZINTLA	16	9	3	0	0	0
COLIPA	1	0	1	0	0	0
CÓRDOBA	44	13	13	0	1	4
COSAMALOAPAN DE CARPIO	13	6	4	0	1	0
COSAUTLÁN DE CARVAJAL	1	0	1	0	0	0
COSCOMATEPEC	8	2	4	0	0	0
COSOLEACAQUE	23	0	6	14	0	0
COTAXTLA	6	1	1	4	0	0
COXQUIHUI	1	1	0	0	0	0
CUICHAPA	2	0	2	0	0	0
CUITLÁHUAC	7	0	3	3	0	0
CHACALTIANGUIS	1	0	1	0	0	0
CHALMA	2	2	0	0	0	0
CHICONTEPEC	5	0	3	0	0	0
CHINAMPA DE GOROSTIZA	1	0	0	1	0	0
CHONTLA	1	0	1	0	0	0
EL HIGO	7	4	3	0	0	0
EMILIANO ZAPATA	5	0	3	0	1	1
FORTÍN	15	1	10	2	2	0
GUTIÉRREZ ZAMORA	8	0	1	0	1	0
HIDALGOTITLÁN	1	0	1	0	0	0
HUATUSCO	2	0	0	0	1	1
HUEYAPAN DE OCAMPO	2	0	2	0	0	0
IGNACIO DE LA LLAVE	3	0	3	0	0	0
ISLA	6	5	1	0	0	0
IXHUACÁN DE LOS REYES	2	2	0	0	0	0
IXHUATLÁN DE MADERO	2	0	1	0	0	0
IXHUATLÁN DEL CAFÉ	1	0	1	0	0	0
IXHUATLÁN DEL SURESTE	2	1	1	0	0	0
IXTACZOQUITLÁN	5	1	2	0	0	0
JALACINGO	1	0	0	0	0	0
JALCOMULCO	1	0	1	0	0	0
JÁLTIPAN	2	0	1	0	1	0
JESÚS CARRANZA	12	11	1	0	0	0
JILOTEPEC	2	1	0	0	0	0
JOSÉ AZUETA	7	3	1	1	0	0

(Continúa)

PRESUNTOS DELINCUENTES REGISTRADOS EN LOS JUZGADOS DE PRIMERA INSTANCIA EN MATERIA PENAL DEL FUERO FEDERAL POR MUNICIPIO DONDE OCURRIÓ EL DELITO SEGÚN PRINCIPALES DELITOS
2006

CUADRO 8.14
(1ª Parte)

MUNICIPIO	TOTAL	EN MATERIA DE NARCÓTICOS	PREVISTO EN LA LEY FEDERAL DE ARMAS DE FUEGO	PREVISTO EN LA LEY GENERAL DE POBLACIÓN	PREVISTO EN LA LEY DE VÍAS DE COMUNICACIÓN	PREVISTO EN EL CÓDIGO FISCAL
JUAN RODRÍGUEZ CLARA	6	0	3	2	0	0
JUCHIQUE DE FERRER	1	0	1	0	0	0
LA ANTIGUA	2	1	1	0	0	0
LAS CHOAPAS	27	3	10	12	0	0
LAS VIGAS DE RAMÍREZ	7	2	1	0	0	0
LERDO DE TEJADA	10	9	1	0	0	0
LOS REYES	1	0	0	0	0	0
MALTRATA	1	1	0	0	0	0
MARIANO ESCOBEDO	1	0	1	0	0	0
MARTÍNEZ DE LA TORRE	26	12	8	0	0	0
MECAYAPAN	2	0	1	0	0	0
MEDELLÍN	10	5	2	0	0	2
MINATITLÁN	27	5	4	0	1	2
MISANTLA	6	1	5	0	0	0
MOLOACÁN	2	1	0	0	0	0
NANCHITAL DE LÁZARO CÁRDENAS DEL RÍO	2	1	1	0	0	0
NAOLINCO	2	0	2	0	0	0
NARANJOS AMATLÁN	4	0	1	0	2	0
NAUTLA	7	0	2	0	0	0
NOGALES	4	0	0	0	1	0
OLUTA	1	1	0	0	0	0
OMEALCA	7	0	7	0	0	0
ORIZABA	19	3	2	1	7	0
OTEAPAN	2	1	0	0	0	0
OZULUAMA DE MASCAREÑAS	2	0	1	0	0	0
PAJAPAN	2	0	2	0	0	0
PÁNUCO	17	5	7	0	0	0
PAPANTLA	22	10	10	0	1	0
PASO DE OVEJAS	1	0	1	0	0	0
PASO DEL MACHO	2	0	0	0	0	0
PEROTE	10	3	2	0	0	0
PLAYA VICENTE	14	5	9	0	0	0
POZA RICA DE HIDALGO	51	24	16	0	1	3
PUEBLO VIEJO	8	0	1	0	0	0
PUENTE NACIONAL	4	0	1	0	3	0
RAFAEL DELGADO	1	0	1	0	0	0
RÍO BLANCO	5	2	0	3	0	0
SAN ANDRÉS TUXTLA	16	12	3	1	0	0
SANTIAGO TUXTLA	7	2	1	0	4	0
SAYULA DE ALEMÁN	7	2	1	4	0	0
SOCHIAPA	1	0	1	0	0	0
SOLEDAD DE DOBLADO	1	0	1	0	0	0
TAMIAHUA	4	0	2	0	0	0
TAMPICO ALTO	8	0	8	0	0	0
TANCOCO	1	0	1	0	0	0
TANTOYUCA	6	1	2	0	0	0
TECOLUTLA	6	3	2	1	0	0
TEMAPACHE	43	16	9	0	0	1
TEMPOAL	3	1	1	0	0	0
TENOCHTITLÁN	1	0	1	0	0	0
TEOCELO	1	0	0	0	0	0
TEPETZINTLA	2	0	2	0	0	0
TEXCATEPEC	1	0	1	0	0	0
TEXHUACÁN	1	0	0	0	0	0
TEXISTEPEC	1	0	1	0	0	0
TEZONAPA	7	0	7	0	0	0
TIERRA BLANCA	10	2	6	0	0	0

(Continúa)

PRESUNTOS DELINCUENTES REGISTRADOS EN LOS JUZGADOS DE PRIMERA INSTANCIA EN MATERIA PENAL DEL FUERO FEDERAL POR MUNICIPIO DONDE OCURRIÓ EL DELITO SEGÚN PRINCIPALES DELITOS
2006

CUADRO 8.14
(1ª Parte)

MUNICIPIO	TOTAL	EN MATERIA DE NARCÓTICOS	PREVISTO EN LA LEY FEDERAL DE ARMAS DE FUEGO	PREVISTO EN LA LEY GENERAL DE POBLACIÓN	PREVISTO EN LA LEY DE VÍAS DE COMUNICACIÓN	PREVISTO EN EL CÓDIGO FISCAL
TIHUATLÁN	29	14	10	0	4	0
TLACOTALPAN	1	1	0	0	0	0
TLALIXCOYAN	3	0	0	0	0	0
TLALNELHUAYOCAN	1	0	1	0	0	0
TLALTETELA	1	0	1	0	0	0
TLAPACOYAN	10	4	4	2	0	0
TRES VALLES	1	0	1	0	0	0
TÚXPAM	44	23	9	0	0	2
URSULO GALVÁN	3	0	3	0	0	0
UXPANAPA	8	0	4	0	0	0
VEGA DE ALATORRE	2	1	1	0	0	0
VERACRUZ	141	77	37	3	7	6
VILLA ALDAMA	6	1	1	0	4	0
XALAPA	101	51	25	2	1	11
XOXOCOTLA	5	1	1	0	0	0
YANGA	2	1	1	0	0	0
ZACUALPAN	20	0	13	0	0	0
ZONGOLICA	3	1	0	0	1	0
ZONTECOMATLÁN DE LÓPEZ Y FUENTES	2	0	2	0	0	0
NO ESPECIFICADO	1	0	0	0	0	0

PRESUNTOS DELINCUENTES REGISTRADOS EN LOS JUZGADOS DE PRIMERA INSTANCIA EN MATERIA PENAL DEL FUERO FEDERAL POR MUNICIPIO DONDE OCURRIÓ EL DELITO SEGÚN PRINCIPALES DELITOS
2006

CUADRO 8.14
(2ª Parte y última)

MUNICIPIO	ROBO	PREVISTO EN LA LEY DE EQUILIBRIO ECOLÓGICO	FALSIFICACIÓN DE MONEDA	CONTRA EL CONSUMO Y LA RIQUEZA	OTROS
ESTADO	**40**	**33**	**27**	**21**	**116**
ACAYUCAN	0	0	0	0	2
ACTOPAN	1	0	0	0	0
AGUA DULCE	0	0	0	0	2
ALTO LUCERO DE GUTIÉRREZ BARRIOS	0	0	0	0	0
ALTOTONGA	0	0	0	0	0
ALVARADO	0	1	0	1	0
AMATLÁN DE LOS REYES	0	0	0	0	0
ÁNGEL R. CABADA	0	0	0	0	0
ATOYAC	0	0	0	0	0
ATZALAN	0	0	0	0	1
BANDERILLA	0	0	0	0	0
BOCA DEL RÍO	1	0	1	0	5
CAMERINO Z. MENDOZA	0	0	0	0	0
CATEMACO	0	0	0	0	0
CAZONES	0	0	0	0	0
CERRO AZUL	2	0	0	0	4
COATEPEC	0	0	0	0	0
COATZACOALCOS	7	0	1	1	12
COATZINTLA	4	0	0	0	0
COLIPA	0	0	0	0	0
CÓRDOBA	2	0	2	0	9
COSAMALOAPAN DE CARPIO	0	0	0	0	2
COSAUTLÁN DE CARVAJAL	0	0	0	0	0
COSCOMATEPEC	0	0	0	0	2
COSOLEACAQUE	0	0	0	0	3
COTAXTLA	0	0	0	0	0
COXQUIHUI	0	0	0	0	0
CUICHAPA	0	0	0	0	0
CUITLÁHUAC	0	0	0	0	1
CHACALTIANGUIS	0	0	0	0	0
CHALMA	0	0	0	0	0
CHICONTEPEC	2	0	0	0	0
CHINAMPA DE GOROSTIZA	0	0	0	0	0
CHONTLA	0	0	0	0	0
EL HIGO	0	0	0	0	0
EMILIANO ZAPATA	0	0	0	0	0
FORTÍN	0	0	0	0	0
GUTIÉRREZ ZAMORA	0	0	6	0	0
HIDALGOTITLÁN	0	0	0	0	0
HUATUSCO	0	0	0	0	0
HUEYAPAN DE OCAMPO	0	0	0	0	0
IGNACIO DE LA LLAVE	0	0	0	0	0
ISLA	0	0	0	0	0
IXHUACÁN DE LOS REYES	0	0	0	0	0
IXHUATLÁN DE MADERO	0	1	0	0	0
IXHUATLÁN DEL CAFÉ	0	0	0	0	0
IXHUATLÁN DEL SURESTE	0	0	0	0	0
IXTACZOQUITLÁN	1	0	1	0	0
JALACINGO	0	0	0	0	1
JALCOMULCO	0	0	0	0	0
JÁLTIPAN	0	0	0	0	0
JESÚS CARRANZA	0	0	0	0	0
JILOTEPEC	0	1	0	0	0
JOSÉ AZUETA	0	0	0	0	2

(Continúa)

PRESUNTOS DELINCUENTES REGISTRADOS EN LOS JUZGADOS DE PRIMERA INSTANCIA EN MATERIA PENAL DEL FUERO FEDERAL POR MUNICIPIO DONDE OCURRIÓ EL DELITO SEGÚN PRINCIPALES DELITOS
2006

CUADRO 8.14
(2ª Parte y última)

MUNICIPIO	ROBO	PREVISTO EN LA LEY DE EQUILIBRIO ECOLÓGICO	FALSIFICACIÓN DE MONEDA	CONTRA EL CONSUMO Y LA RIQUEZA	OTROS
JUAN RODRÍGUEZ CLARA	0	0	0	0	1
JUCHIQUE DE FERRER	0	0	0	0	0
LA ANTIGUA	0	0	0	0	0
LAS CHOAPAS	0	1	0	0	1
LAS VIGAS DE RAMÍREZ	0	1	0	0	3
LERDO DE TEJADA	0	0	0	0	0
LOS REYES	0	0	0	0	1
MALTRATA	0	0	0	0	0
MARIANO ESCOBEDO	0	0	0	0	0
MARTÍNEZ DE LA TORRE	0	0	0	0	6
MECAYAPAN	0	0	1	0	0
MEDELLÍN	1	0	0	0	0
MINATITLÁN	0	0	2	0	13
MISANTLA	0	0	0	0	0
MOLOACÁN	0	0	0	0	1
NANCHITAL DE LÁZARO CÁRDENAS DEL RÍO	0	0	0	0	0
NAOLINCO	0	0	0	0	0
NARANJOS AMATLÁN	0	0	0	0	1
NAUTLA	0	0	0	0	5
NOGALES	0	0	0	0	3
OLUTA	0	0	0	0	0
OMEALCA	0	0	0	0	0
ORIZABA	0	3	0	0	3
OTEAPAN	0	0	1	0	0
OZULUAMA DE MASCAREÑAS	0	0	1	0	0
PAJAPAN	0	0	0	0	0
PÁNUCO	2	2	0	1	0
PAPANTLA	0	0	0	0	1
PASO DE OVEJAS	0	0	0	0	0
PASO DEL MACHO	0	0	2	0	0
PEROTE	0	1	0	0	4
PLAYA VICENTE	0	0	0	0	0
POZA RICA DE HIDALGO	1	0	1	0	5
PUEBLO VIEJO	5	0	0	0	2
PUENTE NACIONAL	0	0	0	0	0
RAFAEL DELGADO	0	0	0	0	0
RÍO BLANCO	0	0	0	0	0
SAN ANDRÉS TUXTLA	0	0	0	0	0
SANTIAGO TUXTLA	0	0	0	0	0
SAYULA DE ALEMÁN	0	0	0	0	0
SOCHIAPA	0	0	0	0	0
SOLEDAD DE DOBLADO	0	0	0	0	0
TAMIAHUA	0	0	0	0	2
TAMPICO ALTO	0	0	0	0	0
TANCOCO	0	0	0	0	0
TANTOYUCA	0	1	1	0	1
TECOLUTLA	0	0	0	0	0
TEMAPACHE	0	0	0	16	1
TEMPOAL	0	0	0	0	1
TENOCHTITLÁN	0	0	0	0	0
TEOCELO	0	1	0	0	0
TEPETZINTLA	0	0	0	0	0
TEXCATEPEC	0	0	0	0	0
TEXHUACÁN	0	1	0	0	0
TEXISTEPEC	0	0	0	0	0

(Continúa)

PRESUNTOS DELINCUENTES REGISTRADOS EN LOS JUZGADOS DE PRIMERA INSTANCIA EN MATERIA PENAL DEL FUERO FEDERAL POR MUNICIPIO DONDE OCURRIÓ EL DELITO SEGÚN PRINCIPALES DELITOS
2006

CUADRO 8.14
(2ª Parte y última)

MUNICIPIO	ROBO	PREVISTO EN LA LEY DE EQUILIBRIO ECOLÓGICO	FALSIFICACIÓN DE MONEDA	CONTRA EL CONSUMO Y LA RIQUEZA	OTROS
TEZONAPA	0	0	0	0	0
TIERRA BLANCA	1	0	0	1	0
TIHUATLÁN	0	0	0	0	1
TLACOTALPAN	0	0	0	0	0
TLALIXCOYAN	3	0	0	0	0
TLALNELHUAYOCAN	0	0	0	0	0
TLALTETELA	0	0	0	0	0
TLAPACOYAN	0	0	0	0	0
TRES VALLES	0	0	0	0	0
TÚXPAM	6	0	1	1	2
URSULO GALVÁN	0	0	0	0	0
UXPANAPA	0	4	0	0	0
VEGA DE ALATORRE	0	0	0	0	0
VERACRUZ	1	1	1	0	8
VILLA ALDAMA	0	0	0	0	0
XALAPA	0	4	5	0	2
XOXOCOTLA	0	3	0	0	0
YANGA	0	0	0	0	0
ZACUALPAN	0	7	0	0	0
ZONGOLICA	0	0	0	0	1
ZONTECOMATLÁN DE LÓPEZ Y FUENTES	0	0	0	0	0
NO ESPECIFICADO	0	0	0	0	1

FUENTE: **INEGI.** Dirección General de Estadística; Estadísticas Judiciales en Materia Penal.

SENTENCIADOS REGISTRADOS EN LOS JUZGADOS DE PRIMERA INSTANCIA EN MATERIA PENAL DEL FUERO FEDERAL POR MUNICIPIO DONDE OCURRIÓ EL DELITO SEGÚN PRINCIPALES DELITOS
2006

CUADRO 8.15
(1ª Parte)

MUNICIPIO	TOTAL	EN MATERIA DE NARCÓTICOS	PREVISTO EN LA LEY FEDERAL DE ARMAS DE FUEGO	PREVISTO EN LA LEY GENERAL DE POBLACIÓN	ROBO	PREVISTO EN LA LEY DE VÍAS DE COMUNICACIÓN
ESTADO	**1 135**	**408**	**379**	**63**	**40**	**33**
ACAYUCAN	36	10	7	17	0	0
ACTOPAN	2	0	2	0	0	0
ACULTZINGO	1	0	0	0	0	1
AGUA DULCE	2	0	1	0	1	0
ALTO LUCERO DE GUTIÉRREZ BARRIOS	1	0	1	0	0	0
ALTOTONGA	7	1	5	0	0	0
ALVARADO	13	4	2	0	0	0
AMATLÁN DE LOS REYES	4	0	4	0	0	0
ÁNGEL R. CABADA	5	1	3	0	0	0
ASTACINGA	1	1	0	0	0	0
ATOYAC	3	2	1	0	0	0
ATZALAN	7	0	6	0	0	0
BENITO JUÁREZ	1	0	1	0	0	0
BOCA DEL RÍO	60	22	11	0	0	0
CAMERINO Z. MENDOZA	9	0	4	0	2	1
CASTILLO DE TEAYO	1	0	1	0	0	0
CATEMACO	5	0	2	0	0	1
CAZONES	3	0	1	0	0	0
CERRO AZUL	9	0	5	0	0	0
COATEPEC	13	11	1	0	1	0
COATZACOALCOS	65	25	14	7	6	0
COATZINTLA	11	4	2	1	2	0
CÓRDOBA	41	5	14	1	2	1
COSAMALOAPAN DE CARPIO	10	5	3	1	0	1
COSAUTLÁN DE CARVAJAL	2	0	2	0	0	0
COSCOMATEPEC	10	1	7	0	0	0
COSOLEACAQUE	7	0	1	5	1	0
COTAXTLA	4	2	1	1	0	0
COXQUIHUI	2	1	1	0	0	0
CUITLÁHUAC	3	0	2	1	0	0
CHUMATLÁN	1	0	1	0	0	0
EL HIGO	4	0	4	0	0	0
EMILIANO ZAPATA	6	0	4	0	1	0
FORTÍN	12	0	7	1	0	2
GUTIÉRREZ ZAMORA	5	0	2	0	0	1
HIDALGOTITLÁN	2	0	2	0	0	0
HUAYACOCOTLA	2	1	1	0	0	0
HUEYAPAN DE OCAMPO	2	0	2	0	0	0
HUILOAPAN	1	0	0	0	0	0
IGNACIO DE LA LLAVE	4	1	3	0	0	0
ISLA	3	2	1	0	0	0
IXHUATLÁN DEL CAFÉ	1	0	1	0	0	0
IXHUATLÁN DEL SURESTE	3	1	1	1	0	0
IXMATLAHUACAN	1	1	0	0	0	0
IXTACZOQUITLÁN	6	0	6	0	0	0
JALACINGO	1	0	0	0	0	0
JALCOMULCO	1	0	1	0	0	0
JÁLTIPAN	1	0	0	0	0	0
JESÚS CARRANZA	11	11	0	0	0	0
JILOTEPEC	2	1	1	0	0	0
JOSÉ AZUETA	4	2	1	0	0	0
JUAN RODRÍGUEZ CLARA	1	0	1	0	0	0
JUCHIQUE DE FERRER	1	0	1	0	0	0
LA ANTIGUA	4	2	1	0	0	0
LA PERLA	2	0	0	0	0	0

(Continúa)

SENTENCIADOS REGISTRADOS EN LOS JUZGADOS DE PRIMERA INSTANCIA EN MATERIA PENAL DEL FUERO FEDERAL POR MUNICIPIO DONDE OCURRIÓ EL DELITO SEGÚN PRINCIPALES DELITOS
2006

CUADRO 8.15
(1ª Parte)

MUNICIPIO	TOTAL	EN MATERIA DE NARCÓTICOS	PREVISTO EN LA LEY FEDERAL DE ARMAS DE FUEGO	PREVISTO EN LA LEY GENERAL DE POBLACIÓN	ROBO	PREVISTO EN LA LEY DE VÍAS DE COMUNICACIÓN
LAS CHOAPAS	28	2	9	13	1	0
LAS MINAS	2	1	1	0	0	0
LAS VIGAS DE RAMÍREZ	4	0	0	0	0	0
LERDO DE TEJADA	4	1	1	0	0	1
MALTRATA	1	0	1	0	0	0
MARTÍNEZ DE LA TORRE	21	14	7	0	0	0
MECAYAPAN	1	0	1	0	0	0
MEDELLÍN	10	4	4	0	0	0
MINATITLÁN	14	7	4	0	0	1
MISANTLA	8	2	6	0	0	0
MOLOACÁN	1	1	0	0	0	0
NANCHITAL DE LÁZARO CÁRDENAS DEL RÍO	4	2	2	0	0	0
NAOLINCO	1	0	1	0	0	0
NARANJOS AMATLÁN	5	2	1	0	0	1
NAUTLA	2	0	1	0	0	0
NOGALES	2	1	1	0	0	0
OLUTA	1	1	0	0	0	0
ORIZABA	19	4	2	3	1	4
OZULUAMA DE MASCAREÑAS	4	0	2	0	0	0
PAJAPAN	1	0	1	0	0	0
PÁNUCO	17	4	9	0	0	0
PAPANTLA	18	6	5	0	0	1
PASO DE OVEJAS	2	0	2	0	0	0
PASO DEL MACHO	3	2	0	0	0	0
PEROTE	4	0	4	0	0	0
PLAYA VICENTE	13	3	10	0	0	0
POZA RICA DE HIDALGO	55	29	14	0	6	2
PUEBLO VIEJO	5	1	0	0	1	1
RAFAEL DELGADO	1	0	1	0	0	0
RAFAEL LUCIO	1	0	1	0	0	0
RÍO BLANCO	3	0	1	0	0	0
SAN ANDRÉS TUXTLA	8	4	4	0	0	0
SANTIAGO TUXTLA	3	1	1	0	0	1
SAYULA DE ALEMÁN	8	1	1	5	0	0
SOCONUSCO	1	0	1	0	0	0
SOLEDAD DE DOBLADO	1	0	1	0	0	0
TAMIAHUA	1	0	1	0	0	0
TAMPICO ALTO	8	1	7	0	0	0
TANCOCO	1	0	1	0	0	0
TANTOYUCA	4	0	2	0	0	0
TECOLUTLA	6	2	3	0	0	1
TEHUIPANGO	1	0	1	0	0	0
TEMAPACHE	18	4	6	0	0	0
TEMPOAL	3	2	1	0	0	0
TENOCHTITLÁN	1	0	1	0	0	0
TEPETLÁN	1	0	1	0	0	0
TEPETZINTLA	3	0	3	0	0	0
TEXCATEPEC	1	0	1	0	0	0
TEXISTEPEC	1	0	1	0	0	0
TEZONAPA	4	0	4	0	0	0
TIERRA BLANCA	22	4	14	0	2	0
TIHUATLÁN	27	13	7	3	1	1
TLACOTALPAN	1	1	0	0	0	0
TLACHICHILCO	1	1	0	0	0	0
TLALIXCOYAN	2	1	1	0	0	0
TLALNELHUAYOCAN	1	0	1	0	0	0
TLALTETELA	2	1	1	0	0	0
TLAPACOYAN	7	2	4	0	0	0

(Continúa)

SENTENCIADOS REGISTRADOS EN LOS JUZGADOS DE PRIMERA INSTANCIA EN MATERIA PENAL DEL FUERO FEDERAL POR MUNICIPIO DONDE OCURRIÓ EL DELITO SEGÚN PRINCIPALES DELITOS
2006

CUADRO 8.15
(1ª Parte)

MUNICIPIO	TOTAL	EN MATERIA DE NARCÓTICOS	PREVISTO EN LA LEY FEDERAL DE ARMAS DE FUEGO	PREVISTO EN LA LEY GENERAL DE POBLACIÓN	ROBO	PREVISTO EN LA LEY DE VÍAS DE COMUNICACIÓN
TLAQUILPA	1	0	1	0	0	0
TOTUTLA	1	0	0	0	0	1
TRES VALLES	3	0	1	0	0	1
TÚXPAM	43	17	9	0	6	2
URSULO GALVÁN	4	2	2	0	0	0
UXPANAPA	3	0	2	0	0	0
VEGA DE ALATORRE	2	0	2	0	0	0
VERACRUZ	170	99	34	2	6	2
VILLA ALDAMA	4	0	0	0	0	4
XALAPA	73	48	14	1	0	1
XOXOCOTLA	5	0	0	0	0	0
YECUATLA	1	0	0	0	0	0
ZACUALPAN	7	0	0	0	0	0
ZONGOLICA	2	0	2	0	0	0
ZONTECOMATLÁN DE LÓPEZ Y FUENTES	4	0	4	0	0	0
NO ESPECIFICADO	1	0	1	0	0	0

SENTENCIADOS REGISTRADOS EN LOS JUZGADOS DE PRIMERA INSTANCIA EN MATERIA PENAL DEL FUERO FEDERAL POR MUNICIPIO DONDE OCURRIÓ EL DELITO SEGÚN PRINCIPALES DELITOS
2006

CUADRO 8.15
(2ª Parte y última)

MUNICIPIO	PREVISTO EN LA LEY DE EQUILIBRIO ECOLÓGICO	ASOCIACIÓN DELICTUOSA	PREVISTO EN EL CÓDIGO FISCAL	PREVISTO EN LA LEY FORESTAL	OTROS
ESTADO	**28**	**25**	**24**	**18**	**117**
ACAYUCAN	0	0	1	0	1
ACTOPAN	0	0	0	0	0
ACULTZINGO	0	0	0	0	0
AGUA DULCE	0	0	0	0	0
ALTO LUCERO DE GUTIÉRREZ BARRIOS	0	0	0	0	0
ALTOTONGA	0	0	0	0	1
ALVARADO	7	0	0	0	0
AMATLÁN DE LOS REYES	0	0	0	0	0
ÁNGEL R. CABADA	0	0	0	0	1
ASTACINGA	0	0	0	0	0
ATOYAC	0	0	0	0	0
ATZALAN	0	0	0	0	1
BENITO JUÁREZ	0	0	0	0	0
BOCA DEL RÍO	0	22	0	0	5
CAMERINO Z. MENDOZA	0	0	0	0	2
CASTILLO DE TEAYO	0	0	0	0	0
CATEMACO	0	0	0	0	2
CAZONES	0	0	0	0	2
CERRO AZUL	0	0	0	0	4
COATEPEC	0	0	0	0	0
COATZACOALCOS	0	0	4	0	9
COATZINTLA	1	0	0	0	1
CÓRDOBA	0	0	2	0	16
COSAMALOAPAN DE CARPIO	0	0	0	0	0
COSAUTLÁN DE CARVAJAL	0	0	0	0	0
COSCOMATEPEC	0	0	0	2	0
COSOLEACAQUE	0	0	0	0	0
COTAXTLA	0	0	0	0	0
COXQUIHUI	0	0	0	0	0
CUITLÁHUAC	0	0	0	0	0
CHUMATLÁN	0	0	0	0	0
EL HIGO	0	0	0	0	0
EMILIANO ZAPATA	0	0	0	0	1
FORTÍN	0	0	0	0	2
GUTIÉRREZ ZAMORA	0	0	0	0	2
HIDALGOTITLÁN	0	0	0	0	0
HUAYACOCOTLA	0	0	0	0	0
HUEYAPAN DE OCAMPO	0	0	0	0	0
HUILOAPAN	0	0	0	0	1
IGNACIO DE LA LLAVE	0	0	0	0	0
ISLA	0	0	0	0	0
IXHUATLÁN DEL CAFÉ	0	0	0	0	0
IXHUATLÁN DEL SURESTE	0	0	0	0	0
IXMATLAHUACAN	0	0	0	0	0
IXTACZOQUITLÁN	0	0	0	0	0
JALACINGO	0	0	0	1	0
JALCOMULCO	0	0	0	0	0
JÁLTIPAN	0	0	0	0	1
JESÚS CARRANZA	0	0	0	0	0
JILOTEPEC	0	0	0	0	0
JOSÉ AZUETA	0	0	0	1	0
JUAN RODRÍGUEZ CLARA	0	0	0	0	0
JUCHIQUE DE FERRER	0	0	0	0	0
LA ANTIGUA	0	0	0	0	1
LA PERLA	1	0	0	1	0

(Continúa)

SENTENCIADOS REGISTRADOS EN LOS JUZGADOS DE PRIMERA INSTANCIA EN MATERIA PENAL DEL FUERO FEDERAL POR MUNICIPIO DONDE OCURRIÓ EL DELITO SEGÚN PRINCIPALES DELITOS
2006

CUADRO 8.15
(2ª Parte y última)

MUNICIPIO	PREVISTO EN LA LEY DE EQUILIBRIO ECOLÓGICO	ASOCIACIÓN DELICTUOSA	PREVISTO EN EL CÓDIGO FISCAL	PREVISTO EN LA LEY FORESTAL	OTROS
LAS CHOAPAS	0	1	0	1	1
LAS MINAS	0	0	0	0	0
LAS VIGAS DE RAMÍREZ	1	0	0	3	0
LERDO DE TEJADA	0	0	0	0	1
MALTRATA	0	0	0	0	0
MARTÍNEZ DE LA TORRE	0	0	0	0	0
MECAYAPAN	0	0	0	0	0
MEDELLÍN	0	0	1	1	0
MINATITLÁN	0	0	0	0	2
MISANTLA	0	0	0	0	0
MOLOACÁN	0	0	0	0	0
NANCHITAL DE LÁZARO CÁRDENAS DEL RÍO	0	0	0	0	0
NAOLINCO	0	0	0	0	0
NARANJOS AMATLÁN	0	0	0	0	1
NAUTLA	0	0	0	0	1
NOGALES	0	0	0	0	0
OLUTA	0	0	0	0	0
ORIZABA	1	0	0	0	4
OZULUAMA DE MASCAREÑAS	0	0	0	2	0
PAJAPAN	0	0	0	0	0
PÁNUCO	2	0	0	0	2
PAPANTLA	0	0	1	2	3
PASO DE OVEJAS	0	0	0	0	0
PASO DEL MACHO	0	0	1	0	0
PEROTE	0	0	0	0	0
PLAYA VICENTE	0	0	0	0	0
POZA RICA DE HIDALGO	0	0	0	0	4
PUEBLO VIEJO	0	0	0	0	2
RAFAEL DELGADO	0	0	0	0	0
RAFAEL LUCIO	0	0	0	0	0
RÍO BLANCO	0	0	0	0	2
SAN ANDRÉS TUXTLA	0	0	0	0	0
SANTIAGO TUXTLA	0	0	0	0	0
SAYULA DE ALEMÁN	0	0	0	0	1
SOCONUSCO	0	0	0	0	0
SOLEDAD DE DOBLADO	0	0	0	0	0
TAMIAHUA	0	0	0	0	0
TAMPICO ALTO	0	0	0	0	0
TANCOCO	0	0	0	0	0
TANTOYUCA	1	0	0	0	1
TECOLUTLA	0	0	0	0	0
TEHUIPANGO	0	0	0	0	0
TEMAPACHE	0	0	0	0	8
TEMPOAL	0	0	0	0	0
TENOCHTITLÁN	0	0	0	0	0
TEPETLÁN	0	0	0	0	0
TEPETZINTLA	0	0	0	0	0
TEXCATEPEC	0	0	0	0	0
TEXISTEPEC	0	0	0	0	0
TEZONAPA	0	0	0	0	0
TIERRA BLANCA	0	0	0	0	2
TIHUATLÁN	0	0	2	0	0
TLACOTALPAN	0	0	0	0	0
TLACHICHILCO	0	0	0	0	0
TLALIXCOYAN	0	0	0	0	0
TLALNELHUAYOCAN	0	0	0	0	0
TLALTETELA	0	0	0	0	0
TLAPACOYAN	0	0	1	0	0

(Continúa)

SENTENCIADOS REGISTRADOS EN LOS JUZGADOS DE PRIMERA INSTANCIA EN MATERIA PENAL DEL FUERO FEDERAL POR MUNICIPIO DONDE OCURRIÓ EL DELITO SEGÚN PRINCIPALES DELITOS
2006

CUADRO 8.15
(2ª Parte y última)

MUNICIPIO	PREVISTO EN LA LEY DE EQUILIBRIO ECOLÓGICO	ASOCIACIÓN DELICTUOSA	PREVISTO EN EL CÓDIGO FISCAL	PREVISTO EN LA LEY FORESTAL	OTROS
TLAQUILPA	0	0	0	0	0
TOTUTLA	0	0	0	0	0
TRES VALLES	0	0	0	0	1
TÚXPAM	0	0	2	0	7
URSULO GALVÁN	0	0	0	0	0
UXPANAPA	1	0	0	0	0
VEGA DE ALATORRE	0	0	0	0	0
VERACRUZ	0	2	3	3	19
VILLA ALDAMA	0	0	0	0	0
XALAPA	0	0	6	1	2
XOXOCOTLA	5	0	0	0	0
YECUATLA	1	0	0	0	0
ZACUALPAN	7	0	0	0	0
ZONGOLICA	0	0	0	0	0
ZONTECOMATLÁN DE LÓPEZ Y FUENTES	0	0	0	0	0
NO ESPECIFICADO	0	0	0	0	0

FUENTE: **INEGI.** Dirección General de Estadística; Estadísticas Judiciales en Materia Penal.

CUADRO 8.16

DELITOS MATERIA DE LA CONSIGNACIÓN DE LOS PRESUNTOS DELINCUENTES REGISTRADOS EN LOS JUZGADOS DE PRIMERA INSTANCIA EN MATERIA PENAL DEL FUERO COMÚN POR PRINCIPALES DELITOS SEGÚN SITUACIÓN JURÍDICA DEL PRESUNTO
2006

DELITO	TOTAL	AUTO DE FORMAL PRISIÓN	AUTO DE SUJECIÓN A PROCESO	AUTO DE LIBERTAD POR FALTA DE ELEMENTOS PARA PROCESAR	EXTINCIÓN DE LA ACCIÓN PENAL
TOTAL	**10 081**	**8 042**	**315**	**1 064**	**660**
ROBO	2 647	2 375	7	237	28
LESIONES	1 965	1 399	271	112	183
DAÑO EN LAS COSAS	916	706	3	85	122
INCUMPLIR OBLIGACIÓN FAMILIAR	612	445	3	34	130
FRAUDE	464	305	10	105	44
VIOLACIÓN	449	409	1	35	4
DESPOJO	422	326	0	92	4
HOMICIDIO	392	368	3	18	3
VIOLENCIA INTRAFAMILIAR	234	200	3	19	12
OTROS	1 980	1 509	14	327	130

NOTA: La información está referida a la entidad federativa de ocurrencia del delito.
FUENTE: **INEGI.** Dirección General de Estadística; Estadísticas Judiciales en Materia Penal.

CUADRO 8.17

DELITOS MATERIA DE LA SENTENCIA DE LOS SENTENCIADOS REGISTRADOS EN LOS JUZGADOS DE PRIMERA INSTANCIA EN MATERIA PENAL DEL FUERO COMÚN POR PRINCIPALES DELITOS SEGÚN TIPO DE SENTENCIA
2006

DELITO	TOTAL	CONDENATORIA	ABSOLUTORIA
TOTAL	**6 309**	**5 759**	**550**
ROBO	2 004	1 882	122
LESIONES	1 317	1 213	104
HOMICIDIO	406	392	14
DAÑO EN LAS COSAS	399	359	40
VIOLACIÓN	370	318	52
INCUMPLIR OBLIGACIÓN FAMILIAR	219	210	9
DESPOJO	206	167	39
ULTRAJE A INSTITUCIONES PÚBLICAS	196	175	21
ABUSO SEXUAL	156	139	17
OTROS	1 036	904	132

NOTA: La información está referida a la entidad federativa de ocurrencia del delito.
FUENTE: **INEGI.** Dirección General de Estadística; Estadísticas Judiciales en Materia Penal.

DELITOS MATERIA DE LA CONSIGNACIÓN DE LOS PRESUNTOS DELINCUENTES REGISTRADOS EN LOS JUZGADOS DE PRIMERA INSTANCIA EN MATERIA PENAL DEL FUERO FEDERAL POR PRINCIPALES DELITOS SEGÚN SITUACIÓN JURÍDICA DEL PRESUNTO
2006

CUADRO 8.18

DELITO	TOTAL	AUTO DE FORMAL PRISIÓN	AUTO DE SUJECIÓN A PROCESO	AUTO DE LIBERTAD POR FALTA DE ELEMENTOS PARA PROCESAR	EXTINCIÓN DE LA ACCIÓN PENAL
TOTAL	**1 484**	**1 223**	**32**	**208**	**21**
EN MATERIA DE NARCÓTICOS	570	484	9	72	5
PREVISTO EN LA LEY FEDERAL DE ARMAS DE FUEGO	458	414	2	31	11
PREVISTO EN LA LEY GENERAL DE POBLACIÓN	94	48	0	45	1
PREVISTO EN LA LEY DE VÍAS DE COMUNICACIÓN	52	49	1	1	1
PREVISTO EN EL CÓDIGO FISCAL	48	33	1	13	1
ROBO	40	30	1	9	0
PREVISTO EN LA LEY DE EQUILIBRIO ECOLÓGICO	34	30	0	4	0
FALSIFICACIÓN DE MONEDA	32	26	0	6	0
CONTRA EL CONSUMO Y LA RIQUEZA	22	6	16	0	0
OTROS	134	103	2	27	2

NOTA: La información está referida a la entidad federativa de ocurrencia del delito.
FUENTE: **INEGI.** Dirección General de Estadística; Estadísticas Judiciales en Materia Penal.

CUADRO 8.19

DELITOS MATERIA DE LA SENTENCIA DE LOS SENTENCIADOS REGISTRADOS EN LOS JUZGADOS DE PRIMERA INSTANCIA EN MATERIA PENAL DEL FUERO FEDERAL POR PRINCIPALES DELITOS SEGÚN TIPO DE SENTENCIA
2006

DELITO	TOTAL	CONDENATORIA	ABSOLUTORIA
TOTAL	**1 249**	**1 102**	**147**
EN MATERIA DE NARCÓTICOS	459	409	50
PREVISTO EN LA LEY FEDERAL DE ARMAS DE FUEGO	401	372	29
PREVISTO EN LA LEY GENERAL DE POBLACIÓN	64	55	9
ROBO	42	39	3
PREVISTO EN LA LEY DE VÍAS DE COMUNICACIÓN	33	33	0
PREVISTO EN LA LEY DE EQUILIBRIO ECOLÓGICO	29	20	9
ASOCIACIÓN DELICTUOSA	25	2	23
ENCUBRIMIENTO	24	23	1
PREVISTO EN EL CÓDIGO FISCAL	24	21	3
OTROS	148	128	20

NOTA: La información está referida a la entidad federativa de ocurrencia del delito.
FUENTE: **INEGI.** Dirección General de Estadística; Estadísticas Judiciales en Materia Penal.

CAPACIDAD E INTERNOS EN LOS CENTROS DE READAPTACIÓN SOCIAL ESTATALES POR MUNICIPIO
Al 31 de diciembre de 2006

CUADRO 8.20

MUNICIPIO	CAPACIDAD (Personas)	INTERNOS a/						
		TOTAL	FUERO COMÚN		FUERO FEDERAL		FUERO COMÚN Y FEDERAL	
			HOMBRES	MUJERES	HOMBRES	MUJERES	HOMBRES	MUJERES
ESTADO	**12 853** b/	**8 170**	**6 254**	**253**	**1 225**	**172**	**247**	**19**
COATZACOALCOS	1 724	1 339	941	44	303	43	6	2
VERACRUZ	1 173	1 067	626	45	192	36	157	11
PEROTE	1 500	913	724	18	165	6	0	0
XALAPA	865	716	482	28	165	24	16	1
AMATLÁN DE LOS REYES	1 007	653	504	33	76	27	12	1
TÚXPAM	779	597	422	9	147	15	4	0
VILLA ALDAMA c/	2 800	332	257	0	75	0	0	0
COSAMALOAPAN DE CARPIO	365	328	297	6	20	3	2	0
ACAYUCAN	418	327	292	14	16	5	0	0
SAN ANDRÉS TUXTLA	332	308	293	9	0	2	4	0
POZA RICA DE HIDALGO	265	257	161	3	54	10	25	4
MISANTLA	234	250	233	7	6	0	4	0
PAPANTLA	298	239	223	12	0	1	3	0
JALACINGO	156	123	116	4	0	0	3	0
HUATUSCO	167	115	109	3	2	0	1	0
ORIZABA	121	114	98	8	2	0	6	0
ZONGOLICA	164	94	91	2	0	0	1	0
COATEPEC	98	91	89	0	1	0	1	0
PÁNUCO	69	80	76	4	0	0	0	0
TANTOYUCA	109	73	70	1	0	0	2	0
OZULUAMA DE MASCAREÑAS	93	58	57	1	0	0	0	0
CHICONTEPEC	44	51	50	1	0	0	0	0
HUAYACOCOTLA	72	45	43	1	1	0	0	0

a/ Comprende indiciados, procesados y sentenciados.
b/ La variación que se presenta con respecto a la edición anterior, es debido a que la fuente llevo a cabo una inspección física de los Centros.
c/ Este Centro inicio operaciones a partir del 14 de septiembre de 2006, se trasladó población penitenciaria de diversos Centros del Estado.
FUENTE: Secretaría de Seguridad Pública. Dirección General de Prevención y Readaptación Social; Departamento de Informática y Comunicaciones.

INTERNOS EN LOS CENTROS DE READAPTACIÓN SOCIAL ESTATALES POR PRINCIPALES MUNICIPIOS
Al 31 de diciembre de 2006
(Porcentaje)

Gráfica 8.6

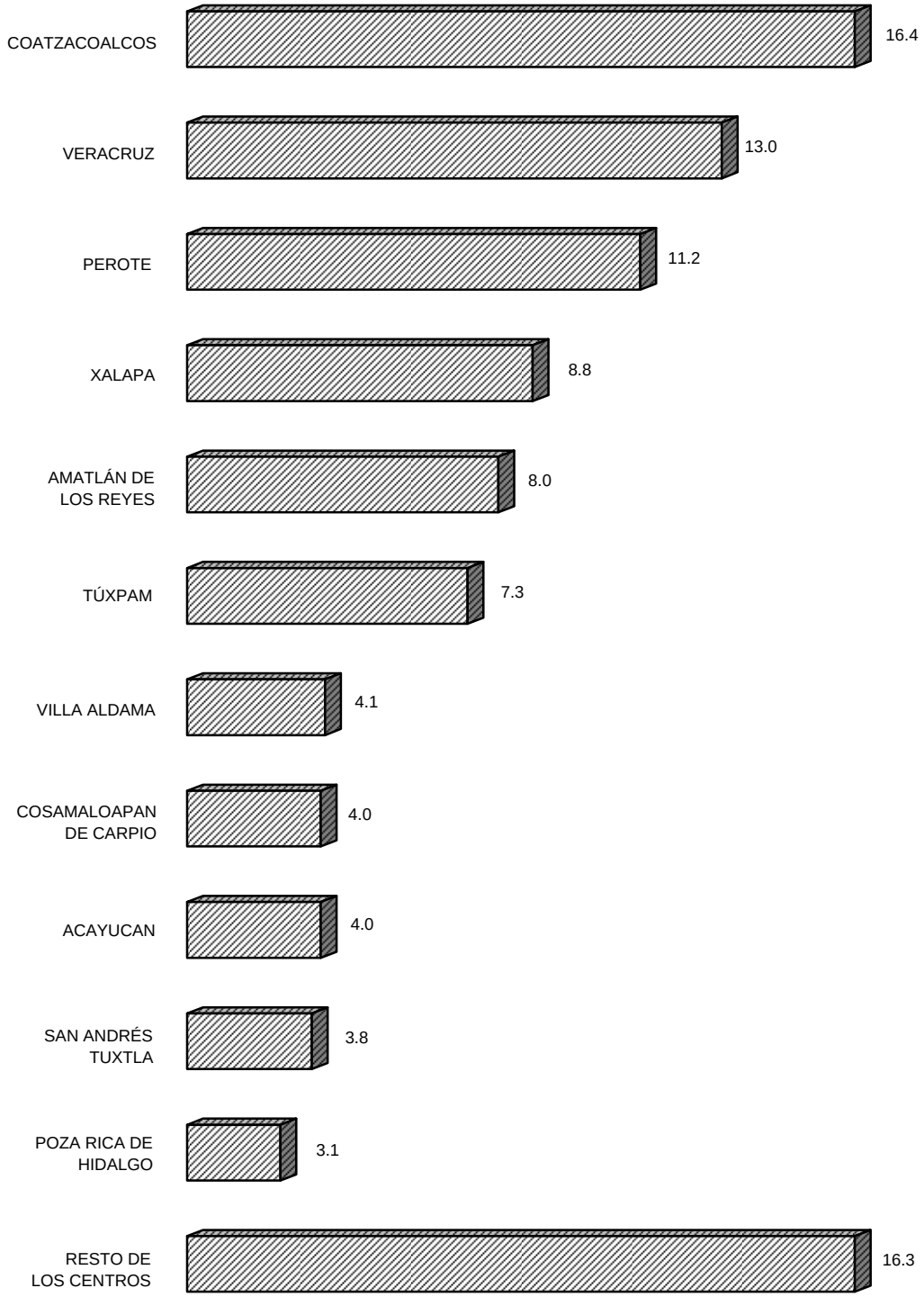

FUENTE: Cuadro 8.20

MENORES INFRACTORES INGRESADOS AL CENTRO DE OBSERVACIÓN Y ADAPTACIÓN SOCIAL PARA NIÑOS Y NIÑAS EN CONFLICTO CON LA LEY PENAL POR PRINCIPALES HECHOS ANTISOCIALES COMETIDOS SEGÚN GRUPO DE EDAD Y SEXO
2006

CUADRO 8.21
(1ª Parte)

HECHO ANTISOCIAL	TOTAL	DE 7 A 10 AÑOS a/		DE 11 A 14 AÑOS b/	
		HOMBRES	MUJERES	HOMBRES	MUJERES
TOTAL	**422** c/	**4**	**0**	**161**	**14**
ROBO	183	2	0	82	6
LESIONES	53	0	0	17	5
CONTRA LA SALUD	39	0	0	8	0
VIOLACIÓN	35	1	0	20	0
DAÑOS	22	0	0	7	0
ABUSO ERÓTICO SEXUAL	21	0	0	13	0
CONTRA LA LEY DE ARMAS DE FUEGO	13	0	0	2	0
ROBO EN GRADO DE TENTATIVA	11	0	0	7	0
HOMICIDIO	10	0	0	2	0
VIOLACIÓN EN GRADO DE TENTATIVA	8	1	0	1	0
USO DE MONEDA FALSA	4	0	0	0	1
ABIGEATO	3	0	0	2	1
CORRUPCIÓN DE MENORES	3	0	0	0	0
PORNOGRAFÍA INFANTIL	3	0	0	0	0
ESTRAGOS	2	0	0	0	0
HOMICIDIO EN GRADO DE TENTATIVA	2	0	0	0	0
USO DE DOCUMENTO FALSO	2	0	0	0	0
RESTO DE LOS HECHOS ANTISOCIALES d/	8	0	0	0	1

MENORES INFRACTORES INGRESADOS AL CENTRO DE OBSERVACIÓN Y ADAPTACIÓN SOCIAL PARA NIÑOS Y NIÑAS EN CONFLICTO CON LA LEY PENAL POR PRINCIPALES HECHOS ANTISOCIALES COMETIDOS SEGÚN GRUPO DE EDAD Y SEXO 2006

CUADRO 8.21
(2ª Parte y última)

HECHO ANTISOCIAL	DE 15 A 18 AÑOS		NO ESPECIFICADO	
	HOMBRES	MUJERES	HOMBRES	MUJERES
TOTAL	**223**	**19**	**1**	**0**
ROBO	87	6	0	0
LESIONES	22	8	1	0
CONTRA LA SALUD	29	2	0	0
VIOLACIÓN	14	0	0	0
DAÑOS	15	0	0	0
ABUSO ERÓTICO SEXUAL	8	0	0	0
CONTRA LA LEY DE ARMAS DE FUEGO	10	1	0	0
ROBO EN GRADO DE TENTATIVA	4	0	0	0
HOMICIDIO	7	1	0	0
VIOLACIÓN EN GRADO DE TENTATIVA	6	0	0	0
USO DE MONEDA FALSA	3	0	0	0
ABIGEATO	0	0	0	0
CORRUPCIÓN DE MENORES	2	1	0	0
PORNOGRAFÍA INFANTIL	3	0	0	0
ESTRAGOS	2	0	0	0
HOMICIDIO EN GRADO DE TENTATIVA	2	0	0	0
USO DE DOCUMENTO FALSO	2	0	0	0
RESTO DE LOS HECHOS ANTISOCIALES d/	7	0	0	0

NOTA: En la entidad sólo existe un Centro.

a/ Incluye a tres infractores de 10 años de edad que ingresaron antes del 12 de marzo de 2006, fecha en la que entró en vigor la reforma al artículo 18 constitucional, mismos que fueron externados de inmediato y que serán sujetos de asistencia social por parte del DIF Municipal correspondiente.

b/ Incluye a seis infractores de 11 años de edad cumplidos, que ingresaron antes del 12 de marzo de 2006, fecha de entrada en vigor de la reforma al artículo 18 constitucional, mismos que fueron externados de inmediato y que serán sujetos de asistencia social por parte del DIF Municipal correspondiente.

c/ Incluye reincidencias.

d/ Comprende: allanamiento de morada, amenazas, contra la seguridad del tránsito de vehículos, extorsión en grado de tentativa, posesión de vehículo robado, privación de la libertad física, ultrajes a la autoridad y violencia familiar.

FUENTE: Secretaría de Gobierno del Estado. Centro de Observación y Adaptación Social para Niños y Niñas en Conflicto con la Ley Penal; Departamento Jurídico.

MENORES INFRACTORES INGRESADOS AL CENTRO DE OBSERVACIÓN Y ADAPTACIÓN SOCIAL PARA NIÑOS Y NIÑAS EN CONFLICTO CON LA LEY PENAL POR MUNICIPIO DONDE OCURRIÓ LA INFRACCIÓN SEGÚN SEXO
2006

CUADRO 8.22

MUNICIPIO	TOTAL	HOMBRES	MUJERES
ESTADO	**422** a/	**389**	**33**
ACAYUCAN	3	3	0
AGUA DULCE	3	3	0
ALTOTONGA	7	6	1
ALVARADO	2	2	0
AMATLÁN DE LOS REYES	2	2	0
ÁNGEL R. CABADA	4	4	0
ATOYAC	2	0	2
ATZACAN	1	1	0
ATZALAN	1	1	0
BANDERILLA	1	1	0
BOCA DEL RÍO	16	16	0
CAMERINO Z. MENDOZA	1	1	0
CITLALTÉPETL	1	1	0
COATEPEC	3	3	0
COATZACOALCOS	32	28	4
COATZINTLA	2	2	0
COLIPA	1	1	0
CÓRDOBA	17	15	2
COSAMALOAPAN DE CARPIO	5	5	0
COSAUTLÁN DE CARVAJAL	1	1	0
COSOLEACAQUE	1	1	0
CUITLÁHUAC	1	1	0
CHICONTEPEC	1	1	0
EL HIGO	1	1	0
EMILIANO ZAPATA	1	1	0
ESPINAL	1	1	0
FILOMENO MATA	1	1	0
FORTÍN	2	1	1
GUTIÉRREZ ZAMORA	1	0	1
HUATUSCO	6	6	0
HUAYACOCOTLA	6	6	0
HUEYAPAN DE OCAMPO	1	0	1
ISLA	6	5	1
IXHUACÁN DE LOS REYES	1	1	0
IXHUATLÁN DEL SURESTE	1	1	0
IXTACZOQUITLÁN	4	2	2
JALACINGO	1	1	0
JÁLTIPAN	3	3	0
JILOTEPEC	1	1	0
JOSÉ AZUETA	1	1	0
JUAN RODRÍGUEZ CLARA	2	2	0
JUCHIQUE DE FERRER	2	2	0
LA ANTIGUA	9	9	0
LAS CHOAPAS	3	3	0
LAS VIGAS DE RAMÍREZ	3	2	1
LERDO DE TEJADA	4	4	0
MAGDALENA	2	2	0
MARTÍNEZ DE LA TORRE	8	8	0
MEDELLÍN	1	0	1
MINATITLÁN	4	3	1
MISANTLA	2	2	0
MIXTLA DE ALTAMIRANO	1	1	0
MOLOACÁN	2	2	0
NANCHITAL DE LÁZARO CÁRDENAS DEL RÍO	3	3	0
NAOLINCO	2	2	0
NARANJOS AMATLÁN	1	1	0

(Continúa)

MENORES INFRACTORES INGRESADOS AL CENTRO DE OBSERVACIÓN Y ADAPTACIÓN SOCIAL PARA NIÑOS Y NIÑAS EN CONFLICTO CON LA LEY PENAL POR MUNICIPIO DONDE OCURRIÓ LA INFRACCIÓN SEGÚN SEXO
2006

CUADRO 8.22

MUNICIPIO	TOTAL	HOMBRES	MUJERES
NAUTLA	1	1	0
ORIZABA	8	8	0
PÁNUCO	2	2	0
PAPANTLA	2	1	1
PEROTE	6	6	0
POZA RICA DE HIDALGO	15	13	2
RÍO BLANCO	1	1	0
SAN ANDRÉS TUXTLA	10	9	1
SAN JUAN EVANGELISTA	1	1	0
SAN RAFAEL	1	1	0
SAYULA DE ALEMÁN	1	1	0
SOTEAPAN	3	3	0
TANTOYUCA	3	3	0
TATATILA	1	1	0
TEHUIPANGO	1	0	1
TEMAPACHE	8	8	0
TEOCELO	1	1	0
TEPATLAXCO	1	1	0
TIERRA BLANCA	4	4	0
TÚXPAM	16	16	0
VEGA DE ALATORRE	2	2	0
VERACRUZ	76	72	4
XALAPA	58	52	6
XICO	1	1	0
YANGA	1	1	0
YECUATLA	1	1	0
ZONGOLICA	2	2	0

NOTA: En la entidad sólo existe un Centro.
a/ Incluye reincidencias.
FUENTE: Secretaría de Gobierno del Estado. Centro de Observación y Adaptación Social para Niños y Niñas en Conflicto con la Ley Penal; Departamento Jurídico.

MENORES INFRACTORES INGRESADOS AL CENTRO DE OBSERVACIÓN Y ADAPTACIÓN SOCIAL PARA NIÑOS Y NIÑAS EN CONFLICTO CON LA LEY PENAL POR CONDICIÓN DE INSTRUCCIÓN ESCOLAR SEGÚN SEXO
2006

CUADRO 8.23

CONDICIÓN DE INSTRUCCIÓN	TOTAL	HOMBRES	MUJERES
TOTAL	**422** a/	**389**	**33**
SIN INSTRUCCIÓN	30	29	1
CON INSTRUCCIÓN b/	392	360	32
PRIMARIA	191	177	14
SECUNDARIA	172	160	12
BACHILLERATO	29	23	6

NOTA: En la entidad sólo existe un Centro.
a/ Incluye reincidencias.
b/ Comprende estudios terminados e inconclusos.
FUENTE: Secretaría de Gobierno del Estado. Centro de Observación y Adaptación Social para Niños y Niñas en Conflicto con la Ley Penal; Departamento Jurídico.

INGRESOS Y EXTERNAMIENTOS DE MENORES INFRACTORES DEL CENTRO DE OBSERVACIÓN Y ADAPTACIÓN SOCIAL PARA NIÑOS Y NIÑAS EN CONFLICTO CON LA LEY PENAL POR TIPO DE FUERO SEGÚN SEXO 2006

CUADRO 8.24

TIPO DE FUERO	TOTAL	HOMBRES	MUJERES
INGRESOS	**422** a/	**389**	**33**
FUERO COMÚN	363	334	29
FUERO FEDERAL	59	55	4
EXTERNAMIENTOS b/	**577**	**538**	**39**
FUERO COMÚN	501	467	34
FUERO FEDERAL	76	71	5

NOTA: En la entidad sólo existe un Centro.
a/ Incluye reincidencias.
b/ Se refiere a menores que obtuvieron libertad absoluta o bajo tratamiento.
FUENTE: Secretaría de Gobierno del Estado. Centro de Observación y Adaptación Social para Niños y Niñas en Conflicto con la Ley Penal; Departamento Jurídico.

EXTERNAMIENTOS DE MENORES INFRACTORES DEL CENTRO DE OBSERVACIÓN Y ADAPTACIÓN SOCIAL PARA NIÑOS Y NIÑAS EN CONFLICTO CON LA LEY PENAL POR TIPO DE LIBERTAD 2006

CUADRO 8.25

TIPO DE LIBERTAD	EXTERNAMIENTOS a/
TOTAL	**577**
ABSOLUTA	213
BAJO TRATAMIENTO	364

NOTA: En la entidad sólo existe un Centro.

a/ Incluye a nueve infractores menores de 12 años de edad cumplidos que ingresaron antes del 12 de marzo de 2006, fecha de entrada en vigor de la reforma al artículo 18 constitucional, que serán sujetos de asistencia social por parte del DIF Municipal correspondiente.

FUENTE: Secretaría de Gobierno del Estado. Centro de Observación y Adaptación Social para Niños y Niñas en Conflicto con la Ley Penal; Departamento Jurídico.

ACCIDENTES DE TRÁNSITO TERRESTRE, MUERTOS Y HERIDOS EN ZONAS URBANAS Y SUBURBANAS POR MUNICIPIO
2006 P/

CUADRO 8.26

MUNICIPIO	ACCIDENTES				MUERTOS	HERIDOS
	TOTAL	FATAL a/	NO FATAL b/	SÓLO DAÑOS		
ESTADO	**12 379**	**224**	**4 215**	**7 940**	**249**	**6 581**
ACATLÁN	2	1	1	0	1	1
ACAYUCAN	85	3	40	42	3	58
ACTOPAN	29	6	13	10	6	35
ACULA	4	0	2	2	0	3
AGUA DULCE	87	1	38	48	1	56
ALTO LUCERO DE GUTIÉRREZ BARRIOS	10	1	3	6	1	13
ALTOTONGA	4	1	1	2	1	2
ALVARADO	29	2	3	24	3	5
AMATLÁN DE LOS REYES	17	0	7	10	0	13
ÁNGEL R. CABADA	17	0	5	12	0	5
ATOYAC	28	1	4	23	1	6
ATZACAN	1	0	1	0	0	3
ATZALAN	6	2	3	1	2	4
BANDERILLA	144	1	44	99	1	63
BENITO JUÁREZ	1	0	1	0	0	6
BOCA DEL RÍO	892	2	182	708	2	260
CAMARÓN DE TEJEDA	3	0	1	2	0	2
CAMERINO Z. MENDOZA	30	0	18	12	0	33
CARLOS A. CARRILLO	28	3	11	14	4	15
CASTILLO DE TEAYO	7	2	4	1	2	6
CATEMACO	47	1	15	31	1	24
CAZONES	11	3	6	2	4	16
CERRO AZUL	1	0	0	1	0	0
CITLALTÉPETL	1	0	0	1	0	0
COACOATZINTLA	2	0	0	2	0	0
COAHUITLÁN	1	1	0	0	2	2
COATEPEC	65	2	35	28	2	56
COATZACOALCOS	1 222	16	600	606	19	1 070
COATZINTLA	75	1	14	60	1	25
COLIPA	2	0	1	1	0	1
COMAPA	3	0	2	1	0	4
CÓRDOBA	1 339	9	369	961	10	500
COSAMALOAPAN DE CARPIO	117	2	55	60	2	67
COSAUTLÁN DE CARVAJAL	2	0	2	0	0	4
COSCOMATEPEC	7	0	5	2	0	15
COSOLEACAQUE	150	4	55	91	5	93
COTAXTLA	2	0	2	0	0	4
COXQUIHUI	1	0	0	1	0	0
COYUTLA	4	1	0	3	1	1
CUICHAPA	8	0	4	4	0	5
CUITLÁHUAC	5	0	3	2	0	7
CHACALTIANGUIS	9	1	4	4	1	9
CHICONQUIACO	2	1	1	0	1	1
CHICONTEPEC	12	2	3	7	3	12
CHINAMECA	4	0	1	3	0	1
CHINAMPA DE GOROSTIZA	5	0	2	3	0	5
CHOCAMÁN	4	0	1	3	0	1
CHONTLA	2	1	1	0	1	4
EL HIGO	3	0	3	0	0	7
EMILIANO ZAPATA	8	3	1	4	3	3
ESPINAL	2	0	1	1	0	2
FORTÍN	91	1	22	68	1	54
GUTIÉRREZ ZAMORA	14	0	9	5	0	11
HUATUSCO	59	1	15	43	1	15
HUAYACOCOTLA	9	0	2	7	0	2
HUEYAPAN DE OCAMPO	2	1	1	0	1	6
HUILOAPAN	3	0	1	2	0	1
IGNACIO DE LA LLAVE	2	0	0	2	0	0

(Continúa)

ACCIDENTES DE TRÁNSITO TERRESTRE, MUERTOS Y HERIDOS EN ZONAS URBANAS Y SUBURBANAS POR MUNICIPIO
2006 P/

CUADRO 8.26

MUNICIPIO	ACCIDENTES				MUERTOS	HERIDOS
	TOTAL	FATAL a/	NO FATAL b/	SÓLO DAÑOS		
ISLA	46	2	25	19	2	34
IXCATEPEC	1	0	1	0	0	1
IXHUACÁN DE LOS REYES	1	0	1	0	0	4
IXHUATLÁN DE MADERO	6	0	4	2	0	6
IXHUATLÁN DEL SURESTE	6	0	2	4	0	4
IXHUATLANCILLO	7	0	5	2	0	6
IXMATLAHUACAN	9	0	4	5	0	8
IXTACZOQUITLÁN	82	2	35	45	2	54
JALACINGO	5	1	2	2	1	4
JÁLTIPAN	48	0	24	24	0	44
JAMAPA	3	0	2	1	0	5
JESÚS CARRANZA	1	0	1	0	0	4
JILOTEPEC	11	2	4	5	2	9
JOSÉ AZUETA	7	2	2	3	2	4
JUAN RODRÍGUEZ CLARA	13	0	3	10	0	3
JUCHIQUE DE FERRER	4	0	2	2	0	2
LA ANTIGUA	36	2	14	20	3	23
LA PERLA	2	1	0	1	1	1
LAS CHOAPAS	40	1	25	14	1	39
LAS MINAS	1	0	1	0	0	2
LERDO DE TEJADA	11	0	2	9	0	2
MALTRATA	4	0	0	4	0	0
MANLIO FABIO ALTAMIRANO	16	3	11	2	3	23
MARIANO ESCOBEDO	23	4	9	10	4	9
MARTÍNEZ DE LA TORRE	128	3	55	70	3	100
MECAYAPAN	4	0	2	2	0	6
MEDELLÍN	9	0	7	2	0	10
MINATITLÁN	179	7	70	102	7	113
MISANTLA	122	1	52	69	6	80
MOLOACÁN	3	1	1	1	1	1
NANCHITAL DE LÁZARO CÁRDENAS DEL RÍO	46	1	0	45	1	0
NAOLINCO	13	0	4	9	0	6
NARANJOS AMATLÁN	36	1	4	31	1	4
NOGALES	39	3	18	18	3	31
OLUTA	3	0	1	2	0	1
OMEALCA	10	4	2	4	4	6
ORIZABA	224	0	131	93	0	189
OTEAPAN	6	0	3	3	0	5
OZULUAMA DE MASCAREÑAS	1	1	0	0	1	0
PAJAPAN	1	0	1	0	0	3
PÁNUCO	241	4	50	187	5	78
PAPANTLA	202	6	83	113	6	111
PASO DE OVEJAS	3	1	1	1	1	3
PASO DEL MACHO	49	2	13	34	3	22
PEROTE	26	0	8	18	0	11
PLAYA VICENTE	37	3	13	21	3	39
POZA RICA DE HIDALGO	251	3	114	134	4	167
PUEBLO VIEJO	27	4	15	8	4	33
RAFAEL DELGADO	4	0	1	3	0	1
RÍO BLANCO	35	4	20	11	4	23
SALTABARRANCA	3	0	1	2	0	1
SAN ANDRÉS TUXTLA	53	3	19	31	3	27
SAN RAFAEL	8	0	0	8	0	0
SANTIAGO TUXTLA	35	3	4	28	3	10
SAYULA DE ALEMÁN	15	1	5	9	1	11
SOCONUSCO	5	1	1	3	1	1
SOCHIAPA	1	1	0	0	1	2
SOLEDAD ATZOMPA	2	0	2	0	0	3
SOLEDAD DE DOBLADO	10	3	2	5	3	9
SOTEAPAN	3	0	1	2	0	5
TAMALÍN	2	0	0	2	0	0

(Continúa)

ACCIDENTES DE TRÁNSITO TERRESTRE, MUERTOS Y HERIDOS EN ZONAS URBANAS Y SUBURBANAS POR MUNICIPIO
2006 P/

CUADRO 8.26

MUNICIPIO	ACCIDENTES				MUERTOS	HERIDOS
	TOTAL	FATAL a/	NO FATAL b/	SÓLO DAÑOS		
TAMIAHUA	1	0	1	0	0	10
TAMPICO ALTO	2	1	0	1	2	0
TANCOCO	1	0	0	1	0	0
TANTIMA	4	0	2	2	0	3
TANTOYUCA	83	2	19	62	2	30
TATAHUICAPAN DE JUÁREZ	2	0	1	1	0	3
TECOLUTLA	8	1	4	3	1	6
TEMAPACHE	58	4	26	28	4	48
TEMPOAL	6	0	4	2	0	9
TENOCHTITLÁN	1	0	0	1	0	0
TEOCELO	10	0	7	3	0	12
TEPATLAXCO	2	0	1	1	0	2
TEPETLÁN	2	0	2	0	0	4
TEQUILA	1	0	1	0	0	2
TEXISTEPEC	3	0	1	2	0	1
TEZONAPA	73	1	43	29	1	78
TIERRA BLANCA	67	2	38	27	2	52
TIHUATLÁN	91	5	31	55	5	44
TLACOJALPAN	3	0	2	1	0	3
TLACOTALPAN	5	0	1	4	0	2
TLACHICHILCO	1	0	1	0	0	4
TLALIXCOYAN	13	3	8	2	3	15
TLALTETELA	6	0	2	4	0	2
TLAPACOYAN	17	0	5	12	0	6
TLAQUILPA	1	1	0	0	1	0
TOTUTLA	6	0	1	5	0	1
TRES VALLES	20	1	4	15	1	6
TÚXPAM	303	7	105	191	7	164
TUXTILLA	3	0	0	3	0	0
URSULO GALVÁN	21	3	11	7	6	24
VEGA DE ALATORRE	2	2	0	0	2	1
VERACRUZ	2 964	10	842	2 112	11	1 275
VILLA ALDAMA	2	1	0	1	1	0
XALAPA	1 594	16	522	1 056	16	695
XICO	15	0	8	7	0	9
YANGA	10	2	2	6	2	9
YECUATLA	10	2	6	2	3	12
ZARAGOZA	6	0	5	1	0	8
ZENTLA	13	1	4	8	1	11
ZONGOLICA	9	1	3	5	1	7
ZONTECOMATLÁN DE LÓPEZ Y FUENTES	1	0	1	0	0	3

a/ Se refiere a todo accidente de tránsito en el cual una o más personas fallecen en el lugar del evento.
b/ Se refiere a todo accidente de tránsito en el cual una o más personas resultan con lesiones con o sin consecuencia de muerte.
FUENTE: **INEGI.** Dirección General de Contabilidad Nacional y Estadísticas Económicas; Dirección General Adjunta de Estadísticas Económicas; Dirección de Estadísticas de Comercio Exterior, Registros Administrativos y Precios.

ACCIDENTES DE TRÁNSITO TERRESTRE EN ZONAS URBANAS Y SUBURBANAS CUADRO 8.27
POR MUNICIPIO SEGÚN TIPO DE ACCIDENTE
2006 P/

MUNICIPIO	TOTAL	COLISIÓN CON VEHÍCULO	COLISIÓN CON PEATÓN a/	COLISIÓN CON OBJETO FIJO	OTROS b/
ESTADO	**12 379**	**9 191**	**703**	**982**	**1 503**
ACATLÁN	2	1	1	0	0
ACAYUCAN	85	62	5	7	11
ACTOPAN	29	15	3	0	11
ACULA	4	1	0	0	3
AGUA DULCE	87	58	3	9	17
ALTO LUCERO DE GUTIÉRREZ BARRIOS	10	4	0	0	6
ALTOTONGA	4	3	1	0	0
ALVARADO	29	27	1	1	0
AMATLÁN DE LOS REYES	17	11	1	1	4
ÁNGEL R. CABADA	17	12	0	2	3
ATOYAC	28	17	1	2	8
ATZACAN	1	1	0	0	0
ATZALAN	6	0	1	1	4
BANDERILLA	144	100	8	27	9
BENITO JUÁREZ	1	1	0	0	0
BOCA DEL RÍO	892	698	24	115	55
CAMARÓN DE TEJEDA	3	2	1	0	0
CAMERINO Z. MENDOZA	30	20	5	0	5
CARLOS A. CARRILLO	28	15	1	3	9
CASTILLO DE TEAYO	7	1	2	0	4
CATEMACO	47	33	1	4	9
CAZONES	11	9	1	0	1
CERRO AZUL	1	1	0	0	0
CITLALTÉPETL	1	0	0	1	0
COACOATZINTLA	2	2	0	0	0
COAHUITLÁN	1	0	0	0	1
COATEPEC	65	37	5	8	15
COATZACOALCOS	1 222	973	50	91	108
COATZINTLA	75	61	1	4	9
COLIPA	2	1	1	0	0
COMAPA	3	1	0	1	1
CÓRDOBA	1 339	1 006	77	109	147
COSAMALOAPAN DE CARPIO	117	64	4	4	45
COSAUTLÁN DE CARVAJAL	2	1	1	0	0
COSCOMATEPEC	7	4	1	2	0
COSOLEACAQUE	150	99	8	12	31
COTAXTLA	2	1	0	1	0
COXQUIHUI	1	1	0	0	0
COYUTLA	4	3	0	1	0
CUICHAPA	8	5	0	0	3
CUITLÁHUAC	5	5	0	0	0
CHACALTIANGUIS	9	3	0	0	6
CHICONQUIACO	2	2	0	0	0
CHICONTEPEC	12	9	1	1	1
CHINAMECA	4	4	0	0	0
CHINAMPA DE GOROSTIZA	5	5	0	0	0
CHOCAMÁN	4	2	1	0	1
CHONTLA	2	1	0	0	1
EL HIGO	3	0	0	0	3
EMILIANO ZAPATA	8	1	2	0	5
ESPINAL	2	1	0	0	1
FORTÍN	91	68	6	7	10
GUTIÉRREZ ZAMORA	14	6	3	0	5
HUATUSCO	59	41	7	4	7
HUAYACOCOTLA	9	5	0	1	3
HUEYAPAN DE OCAMPO	2	1	0	0	1
HUILOAPAN	3	2	0	1	0
IGNACIO DE LA LLAVE	2	2	0	0	0
ISLA	46	32	1	3	10

(Continúa)

ACCIDENTES DE TRÁNSITO TERRESTRE EN ZONAS URBANAS Y SUBURBANAS CUADRO 8.27
POR MUNICIPIO SEGÚN TIPO DE ACCIDENTE
2006 P/

MUNICIPIO	TOTAL	COLISIÓN CON VEHÍCULO	COLISIÓN CON PEATÓN a/	COLISIÓN CON OBJETO FIJO	OTROS b/
IXCATEPEC	1	1	0	0	0
IXHUACÁN DE LOS REYES	1	1	0	0	0
IXHUATLÁN DE MADERO	6	2	0	0	4
IXHUATLÁN DEL SURESTE	6	3	1	1	1
IXHUATLANCILLO	7	3	2	1	1
IXMATLAHUACAN	9	4	0	0	5
IXTACZOQUITLÁN	82	68	3	5	6
JALACINGO	5	0	1	1	3
JÁLTIPAN	48	34	4	2	8
JAMAPA	3	1	0	0	2
JESÚS CARRANZA	1	1	0	0	0
JILOTEPEC	11	9	0	0	2
JOSÉ AZUETA	7	3	0	0	4
JUAN RODRÍGUEZ CLARA	13	8	0	2	3
JUCHIQUE DE FERRER	4	3	0	0	1
LA ANTIGUA	36	22	4	1	9
LA PERLA	2	2	0	0	0
LAS CHOAPAS	40	18	5	3	14
LAS MINAS	1	0	0	1	0
LERDO DE TEJADA	11	6	0	2	3
MALTRATA	4	3	0	0	1
MANLIO FABIO ALTAMIRANO	16	8	0	2	6
MARIANO ESCOBEDO	23	15	5	0	3
MARTÍNEZ DE LA TORRE	128	100	11	6	11
MECAYAPAN	4	4	0	0	0
MEDELLÍN	9	4	4	0	1
MINATITLÁN	179	149	10	9	11
MISANTLA	122	70	9	6	37
MOLOACÁN	3	1	0	1	1
NANCHITAL DE LÁZARO CÁRDENAS DEL RÍO	46	41	1	3	1
NAOLINCO	13	7	0	1	5
NARANJOS AMATLÁN	36	29	2	3	2
NOGALES	39	26	4	5	4
OLUTA	3	2	1	0	0
OMEALCA	10	3	1	1	5
ORIZABA	224	163	16	10	35
OTEAPAN	6	5	0	1	0
OZULUAMA DE MASCAREÑAS	1	0	0	0	1
PAJAPAN	1	1	0	0	0
PÁNUCO	241	177	4	22	38
PAPANTLA	202	106	32	17	47
PASO DE OVEJAS	3	1	0	0	2
PASO DEL MACHO	49	27	1	7	14
PEROTE	26	18	0	4	4
PLAYA VICENTE	37	27	1	0	9
POZA RICA DE HIDALGO	251	202	13	13	23
PUEBLO VIEJO	27	15	2	3	7
RAFAEL DELGADO	4	2	1	1	0
RÍO BLANCO	35	18	8	1	8
SALTABARRANCA	3	2	1	0	0
SAN ANDRÉS TUXTLA	53	21	11	9	12
SAN RAFAEL	8	7	0	1	0
SANTIAGO TUXTLA	35	11	1	7	16
SAYULA DE ALEMÁN	15	9	1	2	3
SOCONUSCO	5	3	0	1	1
SOCHIAPA	1	0	0	0	1
SOLEDAD ATZOMPA	2	1	0	0	1
SOLEDAD DE DOBLADO	10	6	0	0	4
SOTEAPAN	3	3	0	0	0
TAMALÍN	2	2	0	0	0
TAMIAHUA	1	0	0	0	1
TAMPICO ALTO	2	1	0	0	1

(Continúa)

ACCIDENTES DE TRÁNSITO TERRESTRE EN ZONAS URBANAS Y SUBURBANAS CUADRO 8.27
POR MUNICIPIO SEGÚN TIPO DE ACCIDENTE
2006 P/

MUNICIPIO	TOTAL	COLISIÓN CON VEHÍCULO	COLISIÓN CON PEATÓN a/	COLISIÓN CON OBJETO FIJO	OTROS b/
TANCOCO	1	1	0	0	0
TANTIMA	4	1	0	1	2
TANTOYUCA	83	58	9	9	7
TATAHUICAPAN DE JUÁREZ	2	1	0	0	1
TECOLUTLA	8	3	1	2	2
TEMAPACHE	58	28	4	5	21
TEMPOAL	6	3	0	1	2
TENOCHTITLÁN	1	1	0	0	0
TEOCELO	10	5	1	2	2
TEPATLAXCO	2	1	1	0	0
TEPETLÁN	2	1	0	0	1
TEQUILA	1	1	0	0	0
TEXISTEPEC	3	2	1	0	0
TEZONAPA	73	30	6	2	35
TIERRA BLANCA	67	29	4	4	30
TIHUATLÁN	91	44	14	10	23
TLACOJALPAN	3	2	1	0	0
TLACOTALPAN	5	3	0	0	2
TLACHICHILCO	1	0	0	0	1
TLALIXCOYAN	13	5	1	0	7
TLALTETELA	6	3	0	0	3
TLAPACOYAN	17	12	1	1	3
TLAQUILPA	1	0	0	0	1
TOTUTLA	6	3	0	0	3
TRES VALLES	20	14	0	3	3
TÚXPAM	303	209	25	21	48
TUXTILLA	3	2	0	0	1
URSULO GALVÁN	21	14	0	3	4
VEGA DE ALATORRE	2	1	0	1	0
VERACRUZ	2 964	2 390	99	195	280
VILLA ALDAMA	2	1	0	1	0
XALAPA	1 594	1 272	138	138	46
XICO	15	6	5	2	2
YANGA	10	8	0	0	2
YECUATLA	10	4	2	0	4
ZARAGOZA	6	3	1	0	2
ZENTLA	13	6	0	2	5
ZONGOLICA	9	3	0	1	5
ZONTECOMATLÁN DE LÓPEZ Y FUENTES	1	1	0	0	0

a/ Se refiere a atropellamiento.
b/ Comprende: colisión con animal, volcadura, caída de pasajero, salida del camino, incendio, colisión con ferrocarril, colisión con motocicleta y colisión con ciclista.
FUENTE: **INEGI.** Dirección General de Contabilidad Nacional y Estadísticas Económicas; Dirección General Adjunta de Estadísticas Económicas; Dirección de Estadísticas de Comercio Exterior, Registros Administrativos y Precios.

ACCIDENTES DE TRÁNSITO TERRESTRE, MUERTOS, HERIDOS Y VALOR DE LOS DAÑOS MATERIALES EN LAS CARRETERAS DE JURISDICCIÓN FEDERAL POR COMISARÍA DE SECTOR, AGENTE DIRECTO Y CAUSA DEL ACCIDENTE 2006

CUADRO 8.28

COMISARÍA / AGENTE / CAUSA	ACCIDENTES TOTAL	FATAL a/	NO FATAL b/	SÓLO DAÑOS	MUERTOS	HERIDOS	VALOR DE LOS DAÑOS MATERIALES (Miles de pesos)
TOTAL	**2 402** c/	**279**	**965**	**1 158**	**422**	**2 296**	**128 568.58**
ORIZABA	440	40	160	240	103	357	25 129.30
CONDUCTOR	388	35	150	203	98	332	23 365.90
EXCESO DE VELOCIDAD	259	30	100	129	92	232	18 351.20
INVADIR CARRIL CONTRARIO	27	3	14	10	3	39	775.00
NO GUARDAR DISTANCIA	25	0	9	16	0	14	887.70
IMPRUDENCIA AL CONDUCIR	20	1	7	12	1	8	1 668.40
VIRAR INDEBIDAMENTE	17	0	7	10	0	12	754.50
NO CEDER EL PASO	15	1	8	6	2	21	437.60
ESTADO DE EBRIEDAD	9	0	2	7	0	3	119.50
REBASAR INDEBIDAMENTE	7	0	2	5	0	2	173.00
CARGA MAL ESTIBADA	4	0	0	4	0	0	83.00
DORMITAR	3	0	1	2	0	1	55.00
MAL ESTACIONADO	1	0	0	1	0	0	61.00
SOBRECARGA DEL VEHÍCULO	1	0	0	1	0	0	ND
FALLA DEL VEHÍCULO	34	1	5	28	1	19	1 348.00
FRENOS O LLANTAS	18	1	3	14	1	10	687.00
DIRECCIÓN	6	0	0	6	0	0	315.00
SUSPENSIÓN	2	0	0	2	0	0	18.00
EJES	2	0	2	0	0	9	130.00
MOTOR	2	0	0	2	0	0	120.00
PERNO DOLLY	2	0	0	2	0	0	18.00
SISTEMA ELÉCTRICO	2	0	0	2	0	0	60.00
AGENTE NATURAL	8	1	1	6	1	2	255.00
LLUVIA, NIEBLA O HUMO	8	1	1	6	1	2	255.00
PASAJERO O PEATÓN	6	3	3	0	3	3	5.40
IMPRUDENCIA O INTENCIÓN	6	3	3	0	3	3	5.40
CAMINO	4	0	1	3	0	1	155.00
OBJETOS SOBRE EL CAMINO	4	0	1	3	0	1	155.00
VERACRUZ	388	39	147	202	57	354	21 949.30
CONDUCTOR	365	33	139	193	51	342	20 553.50
EXCESO DE VELOCIDAD	164	13	56	95	20	150	7 765.20
NO GUARDAR DISTANCIA	56	4	16	36	6	28	1 931.40
REBASAR INDEBIDAMENTE	45	4	21	20	6	45	2 788.80
INVADIR CARRIL CONTRARIO	32	2	22	8	4	63	1 924.30
NO RESPETAR SEÑALAMIENTO	18	4	5	9	7	8	973.35
CIRCULACIÓN PROHIBIDA	14	0	4	10	0	12	1 565.40
VIRAR INDEBIDAMENTE	12	0	8	4	0	14	862.10
NO CEDER EL PASO	8	3	0	5	5	1	1 335.50
ESTADO DE EBRIEDAD	7	3	1	3	3	6	142.65

(Continúa)

ACCIDENTES DE TRÁNSITO TERRESTRE, MUERTOS, HERIDOS Y VALOR DE LOS DAÑOS MATERIALES EN LAS CARRETERAS DE JURISDICCIÓN FEDERAL POR COMISARÍA DE SECTOR, AGENTE DIRECTO Y CAUSA DEL ACCIDENTE
2006

CUADRO 8.28

COMISARÍA / AGENTE / CAUSA	ACCIDENTES				MUERTOS	HERIDOS	VALOR DE LOS DAÑOS MATERIALES (Miles de pesos)
	TOTAL	FATAL a/	NO FATAL b/	SÓLO DAÑOS			
SOBRECARGA DEL VEHÍCULO	6	0	3	3	0	7	1 130.50
MAL ESTACIONADO	2	0	2	0	0	5	125.40
DORMITAR	1	0	1	0	0	3	8.90
PASAJERO O PEATÓN	10	5	5	0	5	5	0.00
IMPRUDENCIA O INTENCIÓN	10	5	5	0	5	5	0.00
FALLA DEL VEHÍCULO	8	0	3	5	0	7	755.00
FRENOS O LLANTAS	8	0	3	5	0	7	755.00
AGENTE NATURAL	4	0	0	4	0	0	560.30
LLUVIA, NIEBLA O HUMO	4	0	0	4	0	0	560.30
CAMINO	1	1	0	0	1	0	80.50
IRRUPCIÓN DE GANADO	1	1	0	0	1	0	80.50
CIUDAD ALEMÁN	350	32	110	208	39	245	22 857.60
CONDUCTOR	260	29	91	140	35	200	16 959.90
EXCESO DE VELOCIDAD	138	17	54	67	19	121	8 505.20
CIRCULACIÓN PROHIBIDA	44	9	17	18	13	45	4 717.50
NO GUARDAR DISTANCIA	44	2	11	31	2	21	2 407.20
DORMITAR	12	0	1	11	0	1	763.00
NO CEDER EL PASO	11	0	3	8	0	4	238.00
VIRAR INDEBIDAMENTE	5	0	3	2	0	6	221.00
NO RESPETAR SEÑALAMIENTO	3	1	1	1	1	1	18.00
REBASAR INDEBIDAMENTE	3	0	1	2	0	1	90.00
PASAJERO O PEATÓN	43	1	8	34	1	18	3 592.70
IMPRUDENCIA O INTENCIÓN	43	1	8	34	1	18	3 592.70
CAMINO	23	0	3	20	0	7	987.00
IRRUPCIÓN DE GANADO	20	0	1	19	0	2	712.00
MAL ESTADO DEL CAMINO	3	0	2	1	0	5	275.00
FALLA DEL VEHÍCULO	21	2	8	11	3	20	1 168.00
FRENOS O LLANTAS	12	1	8	3	2	20	365.00
SISTEMA ELÉCTRICO	1	0	0	1	0	0	8.00
DIRECCIÓN	3	0	0	3	0	0	120.00
SUSPENSIÓN	5	1	0	4	1	0	675.00

(Continúa)

ACCIDENTES DE TRÁNSITO TERRESTRE, MUERTOS, HERIDOS Y VALOR DE LOS DAÑOS MATERIALES EN LAS CARRETERAS DE JURISDICCIÓN FEDERAL POR COMISARÍA DE SECTOR, AGENTE DIRECTO Y CAUSA DEL ACCIDENTE 2006

CUADRO 8.28

COMISARÍA / AGENTE / CAUSA	ACCIDENTES TOTAL	FATAL a/	NO FATAL b/	SÓLO DAÑOS	MUERTOS	HERIDOS	VALOR DE LOS DAÑOS MATERIALES (Miles de pesos)
AGENTE NATURAL	3	0	0	3	0	0	150.00
LLUVIA, NIEBLA O HUMO	3	0	0	3	0	0	150.00
TUXPAN	227	32	85	110	46	222	8 158.60
CONDUCTOR	165	20	63	82	29	165	6 315.60
EXCESO DE VELOCIDAD	102	16	37	49	18	106	3 838.50
IMPRUDENCIA AL CONDUCIR	17	1	6	10	1	13	814.00
INVADIR CARRIL CONTRARIO	13	1	6	6	6	17	656.50
NO CEDER EL PASO	8	1	5	2	3	11	234.80
NO GUARDAR DISTANCIA	8	0	2	6	0	4	201.00
TIRÓN DEL SEMIRREMOLQUE	7	0	0	7	0	0	255.00
DORMITAR	2	0	1	1	0	1	110.00
REBASAR INDEBIDAMENTE	2	0	2	0	0	5	67.00
VIRAR INDEBIDAMENTE	2	0	1	1	0	1	60.30
ESTADO DE EBRIEDAD	1	0	1	0	0	1	30.00
MAL ESTACIONADO	1	0	1	0	0	1	10.00
NO RESPETAR SEÑALAMIENTO	1	0	1	0	0	4	36.00
SOBRECARGA DEL VEHÍCULO	1	1	0	0	1	1	2.50
AGENTE NATURAL	24	3	10	11	3	24	1 144.00
LLUVIA, NIEBLA O HUMO	24	3	10	11	3	24	1 144.00
CAMINO	18	1	7	10	1	19	470.50
MAL ESTADO DEL CAMINO	13	1	7	5	1	19	373.50
IRRUPCIÓN DE GANADO	5	0	0	5	0	0	97.00
PASAJERO O PEATÓN	12	7	5	0	8	13	93.50
IMPRUDENCIA O INTENCIÓN	12	7	5	0	8	13	93.50
FALLA DEL VEHÍCULO	8	1	0	7	5	1	135.00
FRENOS O LLANTAS	4	1	0	3	5	1	110.00
DIRECCIÓN	3	0	0	3	0	0	25.00
SUSPENSIÓN	1	0	0	1	0	0	ND
COATZACOALCOS	191	22	89	80	28	218	10 111.40
CONDUCTOR	163	15	80	68	20	184	8 298.40
EXCESO DE VELOCIDAD	81	13	38	30	18	93	4 442.00
INVADIR CARRIL CONTRARIO	22	2	14	6	2	32	1 144.70
IMPRUDENCIA AL CONDUCIR	15	0	3	12	0	3	901.20
VIRAR INDEBIDAMENTE	15	0	10	5	0	28	502.80
NO GUARDAR DISTANCIA	14	0	7	7	0	15	443.70
NO CEDER EL PASO	8	0	4	4	0	6	466.00
DORMITAR	6	0	3	3	0	6	290.00
ESTADO DE EBRIEDAD	1	0	1	0	0	1	38.00
REBASAR INDEBIDAMENTE	1	0	0	1	0	0	70.00

(Continúa)

ACCIDENTES DE TRÁNSITO TERRESTRE, MUERTOS, HERIDOS Y VALOR DE LOS DAÑOS MATERIALES EN LAS CARRETERAS DE JURISDICCIÓN FEDERAL POR COMISARÍA DE SECTOR, AGENTE DIRECTO Y CAUSA DEL ACCIDENTE
2006

CUADRO 8.28

COMISARÍA / AGENTE / CAUSA	ACCIDENTES				MUERTOS	HERIDOS	VALOR DE LOS DAÑOS MATERIALES (Miles de pesos)
	TOTAL	FATAL a/	NO FATAL b/	SÓLO DAÑOS			
CAMINO	21	5	8	8	6	33	1 218.00
IRRUPCIÓN DE GANADO	9	2	3	4	3	6	695.00
MAL ESTADO DEL CAMINO	9	1	5	3	1	16	358.00
OBJETOS SOBRE EL CAMINO	2	1	0	1	1	1	75.00
PISO MOJADO	1	1	0	0	1	10	90.00
FALLA DEL VEHÍCULO	4	0	0	4	0	0	495.00
DIRECCIÓN	3	0	0	3	0	0	425.00
FRENOS O LLANTAS	1	0	0	1	0	0	70.00
PASAJERO O PEATÓN	3	2	1	0	2	1	100.00
IMPRUDENCIA O INTENCIÓN	3	2	1	0	2	1	100.00
XALAPA	154	20	62	72	23	150	8 512.20
CONDUCTOR	134	15	55	64	18	136	7 704.40
EXCESO DE VELOCIDAD	86	13	37	36	13	101	5 300.30
INVADIR CARRIL CONTRARIO	17	1	11	5	4	24	798.00
IMPRUDENCIA AL CONDUCIR	7	0	2	5	0	3	129.00
NO GUARDAR DISTANCIA	7	0	1	6	0	3	435.10
VIRAR INDEBIDAMENTE	4	0	1	3	0	1	307.00
DORMITAR	3	1	1	1	1	2	115.00
NO CEDER EL PASO	3	0	0	3	0	0	173.00
MAL ESTACIONADO	2	0	0	2	0	0	55.50
ALTURA DE CARGA	1	0	0	1	0	0	80.00
CARGA MAL SUJETADA	1	0	0	1	0	0	100.00
DESLUMBRAMIENTO	1	0	1	0	0	1	15.00
NO RESPETAR SEÑALAMIENTO	1	0	0	1	0	0	96.50
REBASAR INDEBIDAMENTE	1	0	1	0	0	1	100.00
FALLA DEL VEHÍCULO	9	3	2	4	3	7	735.30
FRENOS O LLANTAS	8	3	2	3	3	7	685.30
EJES	1	0	0	1	0	0	50.00
PASAJERO O PEATÓN	6	2	4	0	2	6	21.50
IMPRUDENCIA O INTENCIÓN	6	2	4	0	2	6	21.50
AGENTE NATURAL	3	0	0	3	0	0	26.00
LLUVIA, NIEBLA O HUMO	3	0	0	3	0	0	26.00
CAMINO	2	0	1	1	0	1	25.00
MAL ESTADO DEL CAMINO	2	0	1	1	0	1	25.00

(Continúa)

ACCIDENTES DE TRÁNSITO TERRESTRE, MUERTOS, HERIDOS Y VALOR DE LOS DAÑOS MATERIALES EN LAS CARRETERAS DE JURISDICCIÓN FEDERAL POR COMISARÍA DE SECTOR, AGENTE DIRECTO Y CAUSA DEL ACCIDENTE
2006

CUADRO 8.28

COMISARÍA / AGENTE / CAUSA	ACCIDENTES				MUERTOS	HERIDOS	VALOR DE LOS DAÑOS MATERIALES (Miles de pesos)
	TOTAL	FATAL a/	NO FATAL b/	SÓLO DAÑOS			
ACAYUCAN	130	18	62	50	22	153	8 682.90
CONDUCTOR	124	17	58	49	21	147	8 497.00
EXCESO DE VELOCIDAD	56	7	28	21	8	68	3 201.00
INVADIR CARRIL CONTRARIO	34	7	18	9	8	51	2 854.00
NO CEDER EL PASO	10	2	3	5	4	6	953.00
NO GUARDAR DISTANCIA	9	0	3	6	0	9	284.50
IMPRUDENCIA AL CONDUCIR	6	0	2	4	0	4	810.00
VIRAR INDEBIDAMENTE	3	0	1	2	0	1	95.00
ESTADO DE EBRIEDAD	2	0	1	1	0	4	57.50
REBASAR INDEBIDAMENTE	2	1	1	0	1	2	160.00
DORMITAR	1	0	0	1	0	0	40.00
MAL ESTACIONADO	1	0	1	0	0	2	42.00
PASAJERO O PEATÓN	4	1	3	0	1	3	45.90
IMPRUDENCIA O INTENCIÓN	4	1	3	0	1	3	45.90
FALLA DEL VEHÍCULO	1	0	1	0	0	3	40.00
FRENOS O LLANTAS	1	0	1	0	0	3	40.00
CAMINO	1	0	0	1	0	0	100.00
MAL ESTADO DEL CAMINO	1	0	0	1	0	0	100.00
POZA RICA	129	18	55	56	22	99	6 394.20
CONDUCTOR	111	14	45	52	17	88	5 963.20
EXCESO DE VELOCIDAD	71	12	28	31	14	61	4 723.50
NO GUARDAR DISTANCIA	11	0	4	7	0	5	306.20
INVADIR CARRIL CONTRARIO	7	0	3	4	0	7	267.50
VIRAR INDEBIDAMENTE	7	0	4	3	0	5	177.50
ESTADO DE EBRIEDAD	5	0	1	4	0	1	57.00
NO CEDER EL PASO	4	0	2	2	0	4	69.50
IMPRUDENCIA AL CONDUCIR	3	1	1	1	1	3	179.00
REBASAR INDEBIDAMENTE	3	1	2	0	2	2	183.00
PASAJERO O PEATÓN	12	4	8	0	5	8	76.00
IMPRUDENCIA O INTENCIÓN	12	4	8	0	5	8	76.00
FALLA DEL VEHÍCULO	4	0	1	3	0	1	245.00
FRENOS O LLANTAS	2	0	1	1	0	1	105.00
EJES	1	0	0	1	0	0	100.00
PERNO DOLLY	1	0	0	1	0	0	40.00
CAMINO	1	0	1	0	0	2	100.00
IRRUPCIÓN DE GANADO	1	0	1	0	0	2	100.00
AGENTE NATURAL	1	0	0	1	0	0	10.00
LLUVIA, NIEBLA O HUMO	1	0	0	1	0	0	10.00

(Continúa)

ACCIDENTES DE TRÁNSITO TERRESTRE, MUERTOS, HERIDOS Y VALOR DE LOS DAÑOS MATERIALES EN LAS CARRETERAS DE JURISDICCIÓN FEDERAL POR COMISARÍA DE SECTOR, AGENTE DIRECTO Y CAUSA DEL ACCIDENTE
2006

CUADRO 8.28

COMISARÍA AGENTE CAUSA	ACCIDENTES				MUERTOS	HERIDOS	VALOR DE LOS DAÑOS MATERIALES (Miles de pesos)
	TOTAL	FATAL a/	NO FATAL b/	SÓLO DAÑOS			
LA TINAJA	123	15	45	63	31	158	8 207.20
CONDUCTOR	119	13	45	61	28	157	7 597.20
EXCESO DE VELOCIDAD	58	8	22	28	19	104	2 923.20
INVADIR CARRIL CONTRARIO	16	1	8	7	2	25	1 787.00
NO GUARDAR DISTANCIA	11	1	3	7	2	6	122.20
REBASAR INDEBIDAMENTE	10	2	5	3	3	9	604.00
NO CEDER EL PASO	7	0	0	7	0	0	180.40
NO RESPETAR SEÑALAMIENTO	8	0	2	6	0	5	1 322.00
DESLUMBRAMIENTO	4	0	3	1	0	5	162.50
SOBRECARGA DEL VEHÍCULO	2	0	2	0	0	3	160.40
CIRCULACIÓN PROHIBIDA	1	0	0	1	0	0	60.00
DORMITAR	1	1	0	0	2	0	250.50
VIRAR INDEBIDAMENTE	1	0	0	1	0	0	25.00
CAMINO	3	1	0	2	2	1	610.00
IRRUPCIÓN DE GANADO	3	1	0	2	2	1	610.00
PASAJERO O PEATÓN	1	1	0	0	1	0	ND
IMPRUDENCIA O INTENCIÓN	1	1	0	0	1	0	ND
TEZIUTLÁN d/	80	17	39	24	18	128	2 846.60
CONDUCTOR	76	17	36	23	18	125	2 840.10
EXCESO DE VELOCIDAD	43	11	22	10	11	86	2 045.70
NO RESPETAR SEÑALAMIENTO	19	4	10	5	4	25	471.40
INVADIR CARRIL CONTRARIO	7	1	2	4	1	7	174.00
NO GUARDAR DISTANCIA	7	1	2	4	2	7	149.00
PASAJERO O PEATÓN	3	0	3	0	0	3	1.50
IMPRUDENCIA O INTENCIÓN	3	0	3	0	0	3	1.50
FALLA DEL VEHÍCULO	1	0	0	1	0	0	5.00
FRENOS O LLANTAS	1	0	0	1	0	0	5.00
SAN ANDRÉS TUXTLA	77	9	40	28	13	109	2 492.80
CONDUCTOR	72	7	37	28	9	101	2 390.40
EXCESO DE VELOCIDAD	34	3	19	12	4	27	1 251.60
INVADIR CARRIL CONTRARIO	29	3	15	11	4	22	612.10
NO GUARDAR DISTANCIA	5	0	2	3	0	36	394.20
NO CEDER EL PASO	4	1	1	2	1	16	132.50
AGENTE NATURAL	2	1	1	0	3	4	64.20
LLUVIA, NIEBLA O HUMO	2	1	1	0	3	4	64.20

(Continúa)

ACCIDENTES DE TRÁNSITO TERRESTRE, MUERTOS, HERIDOS Y VALOR DE LOS DAÑOS MATERIALES EN LAS CARRETERAS DE JURISDICCIÓN FEDERAL POR COMISARÍA DE SECTOR, AGENTE DIRECTO Y CAUSA DEL ACCIDENTE 2006

CUADRO 8.28

COMISARÍA AGENTE CAUSA	ACCIDENTES				MUERTOS	HERIDOS	VALOR DE LOS DAÑOS MATERIALES (Miles de pesos)
	TOTAL	FATAL a/	NO FATAL b/	SÓLO DAÑOS			
PASAJERO O PEATÓN	2	1	1	0	1	1	9.50
IMPRUDENCIA O INTENCIÓN	2	1	1	0	1	1	9.50
FALLA DEL VEHÍCULO	1	0	1	0	0	3	28.70
FRENOS O LLANTAS	1	0	1	0	0	3	28.70
PEROTE	71	9	37	25	11	85	2 095.70
CONDUCTOR	59	7	31	21	9	76	1 904.20
EXCESO DE VELOCIDAD	33	5	18	10	7	52	962.20
NO CEDER EL PASO	9	0	6	3	0	11	250.00
VIRAR INDEBIDAMENTE	5	0	3	2	0	6	197.00
NO GUARDAR DISTANCIA	4	0	1	3	0	1	85.50
DORMITAR	3	0	1	2	0	1	260.00
INVADIR CARRIL CONTRARIO	3	2	0	1	2	2	125.00
REBASAR INDEBIDAMENTE	2	0	2	0	0	3	24.50
AGENTE NATURAL	5	1	3	1	1	5	91.00
LLUVIA, NIEBLA O HUMO	5	1	3	1	1	5	91.00
PASAJERO O PEATÓN	4	1	3	0	1	4	15.50
IMPRUDENCIA O INTENCIÓN	4	1	3	0	1	4	15.50
FALLA DEL VEHÍCULO	2	0	0	2	0	0	45.00
FRENOS O LLANTAS	1	0	0	1	0	0	15.00
DIRECCIÓN	1	0	0	1	0	0	30.00
CAMINO	1	0	0	1	0	0	40.00
MAL ESTADO DEL CAMINO	1	0	0	1	0	0	40.00
TAMPICO e/	42	8	34	0	9	18	1 130.78

a/ Se refiere a todo accidente de tránsito en el cual una o más personas fallecen en el lugar del evento.
b/ Se refiere a todo accidente de tránsito en el cual una o más personas resultan con lesiones con o sin consecuencia de muerte.
c/ Incluye la información de la comisaría de sector Tampico, de la cual no se tiene desagregación por agente y causa del accidente.
d/ Se refiere a los accidentes sucedidos en los tramos carreteros del Estado de Veracruz, registrados en la jurisdicción de este destacamento en el Estado de Puebla.
e/ Se refiere a los accidentes sucedidos en los tramos carreteros del Estado de Veracruz, registrados en la jurisdicción de este destacamento en el Estado de Tamaulipas.

FUENTE: Secretaría de Seguridad Pública. Subsecretaría de Estrategia e Inteligencia Policial. Policía Federal Preventiva; Proximidad Social; Coordinación de Seguridad Regional; Supervisión de Zona Sur; Comandancia Regional XXX Veracruz; Comisarías de Sector: Acayucan, Ciudad Alemán, Coatzacoalcos, La Tinaja, San Andrés Tuxtla y Veracruz. Comandancia Regional XXXI Xalapa; Comisarías de Sector: Orizaba, Perote, Poza Rica, Tuxpan y Xalapa.
Secretaría de Seguridad Pública. Subsecretaría de Estrategia e Inteligencia Policial. Policía Federal Preventiva; Proximidad Social; Coordinación de Seguridad Regional; Supervisión de Zona Metropolitana; Comandancia Regional XXI Puebla; Comisaría de Sector Teziutlán.
Secretaría de Seguridad Pública. Subsecretaría de Estrategia e Inteligencia Policial. Policía Federal Preventiva; Proximidad Social; Coordinación de Seguridad Regional; Supervisión de Zona Norte; Comandancia Regional XXVIII Tamaulipas; Comisaría de Sector Tampico.

ACCIDENTES DE TRÁNSITO TERRESTRE EN LAS CARRETERAS DE JURISDICCIÓN FEDERAL POR PRINCIPALES CAUSAS DEL ACCIDENTE
2006
(Porcentaje)

Gráfica 8.7

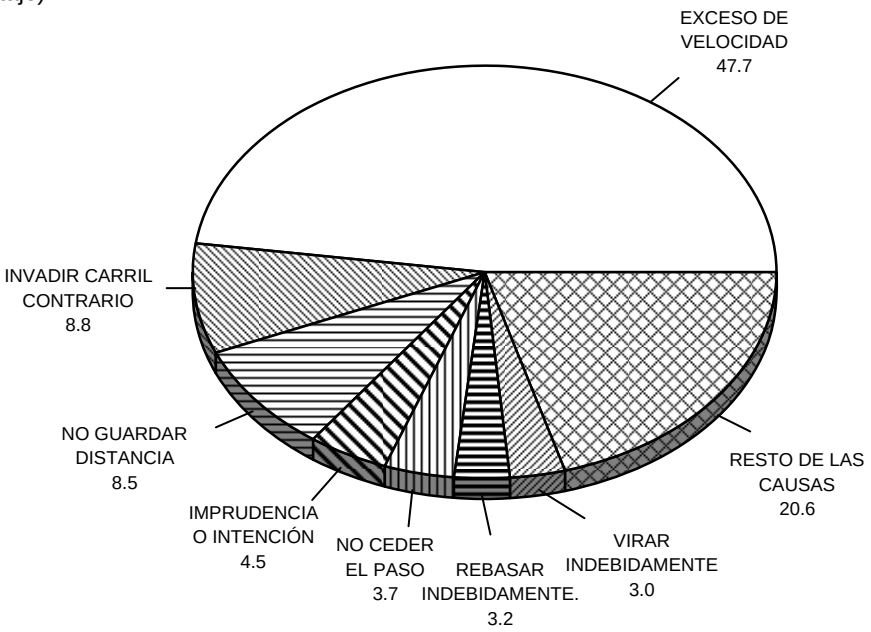

NOTA: Excluye la información de la Comisaría de Sector Tampico.
FUENTE: Cuadro 8.28

ACCIDENTES DE TRÁNSITO TERRESTRE, MUERTOS, HERIDOS Y VALOR DE LOS DAÑOS MATERIALES EN LAS CARRETERAS DE JURISDICCIÓN FEDERAL POR COMISARÍA DE SECTOR, ZONA Y TIPO
2006

CUADRO 8.29

COMISARÍA ZONA TIPO	ACCIDENTES				MUERTOS	HERIDOS	VALOR DE LOS DAÑOS MATERIALES (Miles de pesos)
	TOTAL	FATAL a/	NO FATAL b/	SÓLO DAÑOS			
TOTAL	**2 402** c/	**279**	**965**	**1 158**	**422**	**2 296**	**128 568.58**
COLISIÓN CON OTRO VEHÍCULO DE MOTOR	1 215	128	526	561	184	1 388	67 141.10
COLISIÓN CON PEATÓN	75	34	41	0	36	50	434.10
COLISIÓN CON ANIMAL	21	4	6	11	6	16	1 817.50
ACCIDENTE DE UN SÓLO VEHÍCULO DE MOTOR	1 049	105	358	586	187	824	58 045.10
URBANA	521	59	235	227	81	519	26 125.70
COLISIÓN CON OTRO VEHÍCULO DE MOTOR	292	26	133	133	41	365	14 509.90
COLISIÓN CON PEATÓN	30	12	18	0	12	18	155.50
COLISIÓN CON ANIMAL	2	0	1	1	0	1	100.00
ACCIDENTE DE UN SÓLO VEHÍCULO DE MOTOR	197	21	83	93	28	135	11 360.30
RURAL	1 839	212	696	931	332	1 759	101 312.10
COLISIÓN CON OTRO VEHÍCULO DE MOTOR	923	102	393	428	143	1023	52 631.20
COLISIÓN CON PEATÓN	45	22	23	0	24	32	278.60
COLISIÓN CON ANIMAL	19	4	5	10	6	15	1 717.50
ACCIDENTE DE UN SÓLO VEHÍCULO DE MOTOR	852	84	275	493	159	689	46 684.80
ORIZABA	440	40	160	240	103	357	25 129.30
RURAL	440	40	160	240	103	357	25 129.30
COLISIÓN CON OTRO VEHÍCULO DE MOTOR	225	16	97	112	22	237	13 195.30
COLISIÓN CON PEATÓN	13	6	7	0	6	7	32.00
ACCIDENTE DE UN SÓLO VEHÍCULO DE MOTOR	202	18	56	128	75	113	11 902.00

(Continúa)

ACCIDENTES DE TRÁNSITO TERRESTRE, MUERTOS, HERIDOS Y VALOR DE LOS DAÑOS MATERIALES EN LAS CARRETERAS DE JURISDICCIÓN FEDERAL POR COMISARÍA DE SECTOR, ZONA Y TIPO
2006

CUADRO 8.29

COMISARÍA ZONA TIPO	ACCIDENTES				MUERTOS	HERIDOS	VALOR DE LOS DAÑOS MATERIALES (Miles de pesos)
	TOTAL	FATAL a/	NO FATAL b/	SÓLO DAÑOS			
VERACRUZ	388	39	147	202	57	354	21 949.30
COLISIÓN CON OTRO VEHÍCULO DE MOTOR	225	22	99	104	31	231	13 238.70
COLISIÓN CON PEATÓN	10	5	5	0	5	5	0.00
COLISIÓN CON ANIMAL	1	1	0	0	1	2	80.50
ACCIDENTE DE UN SÓLO VEHÍCULO DE MOTOR	152	11	43	98	20	116	8 630.10
URBANA	200	26	76	98	38	130	11 904.00
COLISIÓN CON OTRO VEHÍCULO DE MOTOR	110	14	48	48	23	93	6 658.40
COLISIÓN CON PEATÓN	10	5	5	0	5	5	0.00
ACCIDENTE DE UN SÓLO VEHÍCULO DE MOTOR	80	7	23	50	10	32	5 245.60
RURAL	188	13	71	104	19	224	10 045.30
COLISIÓN CON OTRO VEHÍCULO DE MOTOR	115	8	51	56	8	138	6 580.30
COLISIÓN CON ANIMAL	1	1	0	0	1	2	80.50
ACCIDENTE DE UN SÓLO VEHÍCULO DE MOTOR	72	4	20	48	10	84	3 384.50
CIUDAD ALEMÁN	350	32	110	208	39	245	22 857.60
RURAL	350	32	110	208	39	245	22 857.60
COLISIÓN CON OTRO VEHÍCULO DE MOTOR	157	19	53	85	25	123	10 932.90
COLISIÓN CON PEATÓN	2	1	1	0	1	1	0.20
COLISIÓN CON ANIMAL	3	0	2	1	0	5	275.00
ACCIDENTE DE UN SÓLO VEHÍCULO DE MOTOR	188	12	54	122	13	116	11 649.50

(Continúa)

ACCIDENTES DE TRÁNSITO TERRESTRE, MUERTOS, HERIDOS Y VALOR DE LOS DAÑOS MATERIALES EN LAS CARRETERAS DE JURISDICCIÓN FEDERAL POR COMISARÍA DE SECTOR, ZONA Y TIPO
2006

CUADRO 8.29

COMISARÍA ZONA TIPO	ACCIDENTES				MUERTOS	HERIDOS	VALOR DE LOS DAÑOS MATERIALES (Miles de pesos)
	TOTAL	FATAL a/	NO FATAL b/	SÓLO DAÑOS			
TUXPAN	227	32	85	110	46	222	8 158.60
RURAL	227	32	85	110	46	222	8 158.60
COLISIÓN CON OTRO VEHÍCULO DE MOTOR	117	15	50	52	27	127	5 016.30
COLISIÓN CON PEATÓN	12	7	5	0	8	13	93.50
COLISIÓN CON ANIMAL	4	0	0	4	0	0	57.00
ACCIDENTE DE UN SÓLO VEHÍCULO DE MOTOR	94	10	30	54	11	82	2 991.80
COATZACOALCOS	191	22	89	80	28	218	10 111.40
COLISIÓN CON OTRO VEHÍCULO DE MOTOR	96	8	49	39	13	138	5 366.40
COLISIÓN CON PEATÓN	3	2	1	0	2	1	100.00
COLISIÓN CON ANIMAL	9	2	3	4	3	6	695.00
ACCIDENTE DE UN SÓLO VEHÍCULO DE MOTOR	83	10	36	37	10	73	3 950.00
URBANA	89	11	44	34	11	107	4 976.00
COLISIÓN CON OTRO VEHÍCULO DE MOTOR	51	4	27	20	4	78	3 136.00
COLISIÓN CON PEATÓN	2	1	1	0	1	1	95.00
COLISIÓN CON ANIMAL	2	0	1	1	0	1	100.00
ACCIDENTE DE UN SÓLO VEHÍCULO DE MOTOR	34	6	15	13	6	27	1 645.00
RURAL	102	11	45	46	17	111	5 135.40
COLISIÓN CON OTRO VEHÍCULO DE MOTOR	45	4	22	19	9	60	2 230.40
COLISIÓN CON PEATÓN	1	1	0	0	1	0	5.00
COLISIÓN CON ANIMAL	7	2	2	3	3	5	595.00
ACCIDENTE DE UN SÓLO VEHÍCULO DE MOTOR	49	4	21	24	4	46	2 305.00

(Continúa)

ACCIDENTES DE TRÁNSITO TERRESTRE, MUERTOS, HERIDOS Y VALOR DE LOS DAÑOS MATERIALES EN LAS CARRETERAS DE JURISDICCIÓN FEDERAL POR COMISARÍA DE SECTOR, ZONA Y TIPO
2006

CUADRO 8.29

COMISARÍA ZONA TIPO	ACCIDENTES				MUERTOS	HERIDOS	VALOR DE LOS DAÑOS MATERIALES (Miles de pesos)
	TOTAL	FATAL a/	NO FATAL b/	SÓLO DAÑOS			
XALAPA	154	20	62	72	23	150	8 512.20
COLISIÓN CON OTRO VEHÍCULO DE MOTOR	68	6	29	33	9	82	4 380.20
COLISIÓN CON PEATÓN	9	5	4	0	5	4	55.00
ACCIDENTE DE UN SÓLO VEHÍCULO DE MOTOR	77	9	29	39	9	64	4 077.00
URBANA	59	8	25	26	11	73	2 300.30
COLISIÓN CON OTRO VEHÍCULO DE MOTOR	31	1	15	15	4	49	1 708.30
COLISIÓN CON PEATÓN	6	3	3	0	3	3	25.00
ACCIDENTE DE UN SÓLO VEHÍCULO DE MOTOR	22	4	7	11	4	21	567.00
RURAL	95	12	37	46	12	77	6 211.90
COLISIÓN CON OTRO VEHÍCULO DE MOTOR	37	5	14	18	5	33	2 671.90
COLISIÓN CON PEATÓN	3	2	1	0	2	1	30.00
ACCIDENTE DE UN SÓLO VEHÍCULO DE MOTOR	55	5	22	28	5	43	3 510.00
ACAYUCAN	130	18	62	50	22	153	8 682.90
RURAL	130	18	62	50	22	153	8 682.90
COLISIÓN CON OTRO VEHÍCULO DE MOTOR	79	13	40	26	17	114	5 500.00
COLISIÓN CON PEATÓN	4	1	3	0	1	3	45.90
ACCIDENTE DE UN SÓLO VEHÍCULO DE MOTOR	47	4	19	24	4	36	3 137.00
POZA RICA	129	18	55	56	22	99	6 394.20
COLISIÓN CON OTRO VEHÍCULO DE MOTOR	66	7	31	28	9	63	2 518.20
COLISIÓN CON PEATÓN	12	4	8	0	5	8	81.00
COLISIÓN CON ANIMAL	1	0	1	0	0	2	100.00

(Continúa)

ACCIDENTES DE TRÁNSITO TERRESTRE, MUERTOS, HERIDOS Y VALOR DE LOS DAÑOS MATERIALES EN LAS CARRETERAS DE JURISDICCIÓN FEDERAL POR COMISARÍA DE SECTOR, ZONA Y TIPO
2006

CUADRO 8.29

COMISARÍA ZONA TIPO	ACCIDENTES				MUERTOS	HERIDOS	VALOR DE LOS DAÑOS MATERIALES (Miles de pesos)
	TOTAL	FATAL a/	NO FATAL b/	SÓLO DAÑOS			
ACCIDENTE DE UN SÓLO VEHÍCULO DE MOTOR	50	7	15	28	8	26	3 695.00
URBANA	23	2	12	9	2	18	322.00
COLISIÓN CON OTRO VEHÍCULO DE MOTOR	15	1	6	8	1	13	282.00
COLISIÓN CON PEATÓN	5	1	4	0	1	4	25.00
ACCIDENTE DE UN SÓLO VEHÍCULO DE MOTOR	3	0	2	1	0	1	15.00
RURAL	106	16	43	47	20	81	6 072.20
COLISIÓN CON OTRO VEHÍCULO DE MOTOR	51	6	25	20	8	50	2 236.20
COLISIÓN CON PEATÓN	7	3	4	0	4	4	56.00
COLISIÓN CON ANIMAL	1	0	1	0	0	2	100.00
ACCIDENTE DE UN SÓLO VEHÍCULO DE MOTOR	47	7	13	27	8	25	3 680.00
LA TINAJA	123	15	45	63	31	158	8 207.20
COLISIÓN CON OTRO VEHÍCULO DE MOTOR	66	6	17	43	14	87	3 396.80
COLISIÓN CON PEATÓN	1	1	0	0	1	0	0.00
COLISIÓN CON ANIMAL	3	1	0	2	2	1	610.00
ACCIDENTE DE UN SÓLO VEHÍCULO DE MOTOR	53	7	28	18	14	70	4 200.40
URBANA	72	8	29	35	12	85	4 296.30
COLISIÓN CON OTRO VEHÍCULO DE MOTOR	44	4	13	27	6	60	1 446.30
COLISIÓN CON PEATÓN	1	1	0	0	1	0	0.00
ACCIDENTE DE UN SÓLO VEHÍCULO DE MOTOR	27	3	16	8	5	25	2 850.00

(Continúa)

ACCIDENTES DE TRÁNSITO TERRESTRE, MUERTOS, HERIDOS Y VALOR DE LOS DAÑOS MATERIALES EN LAS CARRETERAS DE JURISDICCIÓN FEDERAL POR COMISARÍA DE SECTOR, ZONA Y TIPO
2006

CUADRO 8.29

COMISARÍA ZONA TIPO	ACCIDENTES				MUERTOS	HERIDOS	VALOR DE LOS DAÑOS MATERIALES (Miles de pesos)
	TOTAL	FATAL a/	NO FATAL b/	SÓLO DAÑOS			
RURAL	51	7	16	28	19	73	3 910.90
COLISIÓN CON OTRO VEHÍCULO DE MOTOR	22	2	4	16	8	27	1 950.50
COLISIÓN CON ANIMAL	3	1	0	2	2	1	610.00
ACCIDENTE DE UN SÓLO VEHÍCULO DE MOTOR	26	4	12	10	9	45	1 350.40
TEZIUTLÁN d/	80	17	39	24	18	128	2 846.60
COLISIÓN CON OTRO VEHÍCULO DE MOTOR	49	9	25	15	9	74	1 556.30
COLISIÓN CON PEATÓN	3	0	3	0	0	3	1.50
ACCIDENTE DE UN SÓLO VEHÍCULO DE MOTOR	28	8	11	9	9	51	1 288.80
URBANA	13	0	10	3	0	19	351.90
COLISIÓN CON OTRO VEHÍCULO DE MOTOR	10	0	7	3	0	15	283.40
COLISIÓN CON PEATÓN	1	0	1	0	0	1	0.50
ACCIDENTE DE UN SÓLO VEHÍCULO DE MOTOR	2	0	2	0	0	3	68.00
RURAL	67	17	29	21	18	109	2 494.70
COLISIÓN CON OTRO VEHÍCULO DE MOTOR	39	9	18	12	9	59	1 272.90
COLISIÓN CON PEATÓN	2	0	2	0	0	2	1.00
ACCIDENTE DE UN SÓLO VEHÍCULO DE MOTOR	26	8	9	9	9	48	1 220.80
SAN ANDRÉS TUXTLA	77	9	40	28	13	109	2 492.80
COLISIÓN CON OTRO VEHÍCULO DE MOTOR	38	4	18	16	5	74	1 138.80
COLISIÓN CON PEATÓN	2	1	1	0	1	1	9.50
ACCIDENTE DE UN SÓLO VEHÍCULO DE MOTOR	37	4	21	12	7	34	1 344.50

(Continúa)

ACCIDENTES DE TRÁNSITO TERRESTRE, MUERTOS, HERIDOS Y VALOR DE LOS DAÑOS MATERIALES EN LAS CARRETERAS DE JURISDICCIÓN FEDERAL POR COMISARÍA DE SECTOR, ZONA Y TIPO
2006

CUADRO 8.29

COMISARÍA ZONA TIPO	ACCIDENTES				MUERTOS	HERIDOS	VALOR DE LOS DAÑOS MATERIALES (Miles de pesos)
	TOTAL	FATAL a/	NO FATAL b/	SÓLO DAÑOS			
URBANA	35	3	18	14	6	47	1 067.20
COLISIÓN CON OTRO VEHÍCULO DE MOTOR	14	1	5	8	2	31	490.50
COLISIÓN CON PEATÓN	2	1	1	0	1	1	9.50
ACCIDENTE DE UN SÓLO VEHÍCULO DE MOTOR	19	1	12	6	3	15	567.20
RURAL	42	6	22	14	7	62	1 425.60
COLISIÓN CON OTRO VEHÍCULO DE MOTOR	24	3	13	8	3	43	648.30
ACCIDENTE DE UN SÓLO VEHÍCULO DE MOTOR	18	3	9	6	4	19	777.30
PEROTE	71	9	37	25	11	85	2 095.70
COLISIÓN CON OTRO VEHÍCULO DE MOTOR	29	3	18	8	3	38	901.20
COLISIÓN CON PEATÓN	4	1	3	0	1	4	15.50
ACCIDENTE DE UN SÓLO VEHÍCULO DE MOTOR	38	5	16	17	7	43	1 179.00
URBANA	30	1	21	8	1	40	908.00
COLISIÓN CON OTRO VEHÍCULO DE MOTOR	17	1	12	4	1	26	505.00
COLISIÓN CON PEATÓN	3	0	3	0	0	3	0.50
ACCIDENTE DE UN SÓLO VEHÍCULO DE MOTOR	10	0	6	4	0	11	402.50
RURAL	41	8	16	17	10	45	1 187.70
COLISIÓN CON OTRO VEHÍCULO DE MOTOR	12	2	6	4	2	12	396.20
COLISIÓN CON PEATÓN	1	1	0	0	1	1	15.00
ACCIDENTE DE UN SÓLO VEHÍCULO DE MOTOR	28	5	10	13	7	32	776.50

(Continúa)

ACCIDENTES DE TRÁNSITO TERRESTRE, MUERTOS, HERIDOS Y VALOR DE LOS DAÑOS MATERIALES EN LAS CARRETERAS DE JURISDICCIÓN FEDERAL POR COMISARÍA DE SECTOR, ZONA Y TIPO
2006

CUADRO 8.29

COMISARÍA ZONA TIPO	ACCIDENTES				MUERTOS	HERIDOS	VALOR DE LOS DAÑOS MATERIALES (Miles de pesos)
	TOTAL	FATAL a/	NO FATAL b/	SÓLO DAÑOS			
TAMPICO e/	42	8	34	0	9	18	1 130.78

a/ Se refiere a todo accidente de tránsito en el cual una o más personas fallecen en el lugar del evento.
b/ Se refiere a todo accidente de tránsito en el cual una o más personas resultan con lesiones con o sin consecuencia de muerte.
c/ Incluye la información de la comisaría de sector Tampico, de la cual no se tiene desagregación por zona y tipo de accidente.
d/ Se refiere a los accidentes sucedidos en los tramos carreteros del Estado de Veracruz, registrados en la jurisdicción de este destacamento en el Estado de Puebla.
e/ Se refiere a los accidentes sucedidos en los tramos carreteros del Estado de Veracruz, registrados en la jurisdicción de este destacamento en el Estado de Tamaulipas.

FUENTE: Secretaría de Seguridad Pública. Subsecretaría de Estrategia e Inteligencia Policial. Policía Federal Preventiva; Proximidad Social; Coordinación de Seguridad Regional; Supervisión de Zona Sur; Comandancia Regional XXX Veracruz; Comisarías de Sector: Acayucan, Ciudad Alemán, Coatzacoalcos, La Tinaja, San Andrés Tuxtla y Veracruz. Comandancia Regional XXXI Xalapa; Comisarías de Sector: Orizaba, Perote, Poza Rica, Tuxpan y Xalapa.
Secretaría de Seguridad Pública. Subsecretaría de Estrategia e Inteligencia Policial. Policía Federal Preventiva; Proximidad Social; Coordinación de Seguridad Regional; Supervisión de Zona Metropolitana; Comandancia Regional XXI Puebla; Comisaría de Sector Teziutlán.
Secretaría de Seguridad Pública. Subsecretaría de Estrategia e Inteligencia Policial. Policía Federal Preventiva; Proximidad Social; Coordinación de Seguridad Regional; Supervisión de Zona Norte; Comandancia Regional XXVIII Tamaulipas; Comisaría de Sector Tampico.

DEFUNCIONES ACCIDENTALES O VIOLENTAS POR SEXO Y GRUPO QUINQUENAL DE EDAD DEL FALLECIDO SEGÚN LUGAR DONDE OCURRIÓ LA LESIÓN 2005

CUADRO 8.30
(1ª Parte)

SEXO GRUPO DE EDAD	TOTAL	VIVIENDA PARTICULAR	INSTITUCIÓN RESIDENCIAL	ESCUELA U OFICINA PÚBLICA	ÁREAS DEPORTIVAS	CALLE O CARRETERA
TOTAL	**3 088**	**541**	**5**	**6**	**9**	**1 210**
MENORES DE 1 AÑO	65	10	1	0	0	7
1 A 4 AÑOS	89	33	1	1	0	21
5 A 9 AÑOS	58	14	0	1	0	26
10 A 14 AÑOS	96	19	0	1	0	37
15 A 19 AÑOS	229	45	0	0	0	80
20 A 24 AÑOS	309	50	0	0	3	128
25 A 29 AÑOS	269	39	0	0	2	128
30 A 34 AÑOS	292	32	1	0	2	137
35 A 39 AÑOS	261	38	0	1	0	127
40 A 44 AÑOS	230	39	1	0	1	104
45 A 49 AÑOS	170	32	0	0	0	66
50 A 54 AÑOS	174	27	0	1	0	76
55 A 59 AÑOS	156	31	0	1	0	64
60 A 64 AÑOS	129	25	0	0	0	47
65 Y MÁS AÑOS	502	104	1	0	1	134
NO ESPECIFICADO	59	3	0	0	0	28
HOMBRES	2 470	398	4	6	7	998
MENORES DE 1 AÑO	39	8	1	0	0	5
1 A 4 AÑOS	48	16	1	1	0	9
5 A 9 AÑOS	36	7	0	1	0	20
10 A 14 AÑOS	66	9	0	1	0	26
15 A 19 AÑOS	182	27	0	0	0	65
20 A 24 AÑOS	260	39	0	0	2	113
25 A 29 AÑOS	230	29	0	0	2	109
30 A 34 AÑOS	262	27	1	0	2	125
35 A 39 AÑOS	224	31	0	1	0	107
40 A 44 AÑOS	203	31	1	0	1	93
45 A 49 AÑOS	155	30	0	0	0	60

(Continúa)

DEFUNCIONES ACCIDENTALES O VIOLENTAS POR SEXO Y GRUPO QUINQUENAL DE EDAD DEL FALLECIDO SEGÚN LUGAR DONDE OCURRIÓ LA LESIÓN 2005

CUADRO 8.30
(1ª Parte)

SEXO GRUPO DE EDAD	TOTAL	VIVIENDA PARTICULAR	INSTITUCIÓN RESIDENCIAL	ESCUELA U OFICINA PÚBLICA	ÁREAS DEPORTIVAS	CALLE O CARRETERA
50 A 54 AÑOS	149	24	0	1	0	62
55 A 59 AÑOS	130	23	0	1	0	50
60 A 64 AÑOS	105	20	0	0	0	33
65 Y MÁS AÑOS	332	75	0	0	0	95
NO ESPECIFICADO	49	2	0	0	0	26
MUJERES	614	143	1	0	2	211
MENORES DE 1 AÑO	26	2	0	0	0	2
1 A 4 AÑOS	41	17	0	0	0	12
5 A 9 AÑOS	22	7	0	0	0	6
10 A 14 AÑOS	30	10	0	0	0	11
15 A 19 AÑOS	47	18	0	0	0	15
20 A 24 AÑOS	49	11	0	0	1	15
25 A 29 AÑOS	39	10	0	0	0	19
30 A 34 AÑOS	30	5	0	0	0	12
35 A 39 AÑOS	37	7	0	0	0	20
40 A 44 AÑOS	27	8	0	0	0	11
45 A 49 AÑOS	15	2	0	0	0	6
50 A 54 AÑOS	25	3	0	0	0	14
55 A 59 AÑOS	26	8	0	0	0	14
60 A 64 AÑOS	24	5	0	0	0	14
65 Y MÁS AÑOS	170	29	1	0	1	39
NO ESPECIFICADO	6	1	0	0	0	1
NO ESPECIFICADO	4	0	0	0	0	1
NO ESPECIFICADO	4	0	0	0	0	1

DEFUNCIONES ACCIDENTALES O VIOLENTAS POR SEXO Y GRUPO QUINQUENAL DE EDAD DEL FALLECIDO SEGÚN LUGAR DONDE OCURRIÓ LA LESIÓN 2005

CUADRO 8.30
(2ª Parte y última)

SEXO GRUPO DE EDAD	ÁREA COMERCIAL O DE SERVICIOS	ÁREA INDUSTRIAL	GRANJA, RANCHO O PARCELA	OTRO	SE IGNORA
TOTAL	**6**	**15**	**89**	**279**	**928**
MENORES DE 1 AÑO	0	0	0	1	46
1 A 4 AÑOS	0	0	0	4	29
5 A 9 AÑOS	0	0	2	3	12
10 A 14 AÑOS	1	0	7	10	21
15 A 19 AÑOS	1	0	5	47	51
20 A 24 AÑOS	1	1	4	35	87
25 A 29 AÑOS	1	2	6	30	61
30 A 34 AÑOS	1	5	12	22	80
35 A 39 AÑOS	0	0	5	23	67
40 A 44 AÑOS	0	3	7	19	56
45 A 49 AÑOS	0	2	8	11	51
50 A 54 AÑOS	1	0	9	15	45
55 A 59 AÑOS	0	1	3	13	43
60 A 64 AÑOS	0	1	3	16	37
65 Y MÁS AÑOS	0	0	18	23	221
NO ESPECIFICADO	0	0	0	7	21
HOMBRES	5	15	78	245	714
MENORES DE 1 AÑO	0	0	0	0	25
1 A 4 AÑOS	0	0	0	2	19
5 A 9 AÑOS	0	0	1	2	5
10 A 14 AÑOS	1	0	6	8	15
15 A 19 AÑOS	0	0	5	39	46
20 A 24 AÑOS	1	1	1	31	72
25 A 29 AÑOS	1	2	5	25	57
30 A 34 AÑOS	1	5	10	21	70
35 A 39 AÑOS	0	0	5	21	59
40 A 44 AÑOS	0	3	6	17	51
45 A 49 AÑOS	0	2	8	10	45

(Continúa)

DEFUNCIONES ACCIDENTALES O VIOLENTAS POR SEXO Y GRUPO QUINQUENAL DE EDAD DEL FALLECIDO SEGÚN LUGAR DONDE OCURRIÓ LA LESIÓN 2005

CUADRO 8.30
(2ª Parte y última)

SEXO GRUPO DE EDAD	ÁREA COMERCIAL O DE SERVICIOS	ÁREA INDUSTRIAL	GRANJA, RANCHO O PARCELA	OTRO	SE IGNORA
50 A 54 AÑOS	1	0	9	14	38
55 A 59 AÑOS	0	1	3	13	39
60 A 64 AÑOS	0	1	3	16	32
65 Y MÁS AÑOS	0	0	16	19	127
NO ESPECIFICADO	0	0	0	7	14
MUJERES	1	0	11	34	211
MENORES DE 1 AÑO	0	0	0	1	21
1 A 4 AÑOS	0	0	0	2	10
5 A 9 AÑOS	0	0	1	1	7
10 A 14 AÑOS	0	0	1	2	6
15 A 19 AÑOS	1	0	0	8	5
20 A 24 AÑOS	0	0	3	4	15
25 A 29 AÑOS	0	0	1	5	4
30 A 34 AÑOS	0	0	2	1	10
35 A 39 AÑOS	0	0	0	2	8
40 A 44 AÑOS	0	0	1	2	5
45 A 49 AÑOS	0	0	0	1	6
50 A 54 AÑOS	0	0	0	1	7
55 A 59 AÑOS	0	0	0	0	4
60 A 64 AÑOS	0	0	0	0	5
65 Y MÁS AÑOS	0	0	2	4	94
NO ESPECIFICADO	0	0	0	0	4
NO ESPECIFICADO	0	0	0	0	3
NO ESPECIFICADO	0	0	0	0	3

NOTA: A partir de 2004, la clasificación utilizada en el modelo de certificado de defunción para desagregar el "lugar donde ocurrió la lesión" se modifica conforme a la *Clasificación Internacional de Enfermedades* en su 10a. revisión; lo anterior con el fin de permitir comparaciones internacionales. Para poder comparar esta nueva clasificación respecto a la publicada en ediciones anteriores, a continuación se describen las equivalencias: vivienda particular corresponde a lo anteriormente denominado como hogar, escuela u oficina pública a edificio público, áreas deportivas a centro de recreo, calle o carretera a vía pública, área industrial a trabajo (taller, fábrica u obra), "se ignora" a "no especificado", institución residencial (que se refiere a cárceles, asilos y otros similares), granja y "otro" se registraron anteriormente en el concepto "otro".

La información se refiere al total de hechos ocurridos en la entidad, independientemente de que ésta fuese o no el lugar de residencia habitual del fallecido.

FUENTE: **INEGI.** Dirección General de Estadística; Estadísticas de Mortalidad.

DEFUNCIONES ACCIDENTALES O VIOLENTAS POR LAS PRINCIPALES CAUSAS SEGÚN LUGAR DONDE OCURRIÓ LA LESIÓN
2005

CUADRO 8.31
(1ª Parte)

CAUSA	TOTAL	VIVIENDA PARTICULAR	INSTITUCIÓN RESIDENCIAL	ESCUELA U OFICINA PÚBLICA	ÁREAS DEPORTIVAS	CALLE O CARRETERA
TOTAL	**3 088**	**541**	**5**	**6**	**9**	**1 210**
ACCIDENTES DE TRANSPORTE	626	32	0	2	2	543
AGRESIONES (HOMICIDIOS)	344	56	0	0	2	185
LESIONES AUTOINFLIGIDAS INTENCIONALMENTE (SUICIDIOS)	215	152	2	0	0	8
AHOGAMIENTO Y SUMERSIÓN ACCIDENTALES	188	16	0	1	2	4
CAÍDAS	104	37	0	0	1	16
EXPOSICIÓN AL HUMO, FUEGO Y LLAMAS	40	11	0	0	0	13
ENVENENAMIENTO ACCIDENTAL POR, Y EXPOSICIÓN A SUSTANCIAS NOCIVAS	31	11	0	1	0	0
TODAS LAS DEMÁS CAUSAS EXTERNAS	1 540	226	3	2	2	441

DEFUNCIONES ACCIDENTALES O VIOLENTAS POR LAS PRINCIPALES CAUSAS SEGÚN LUGAR DONDE OCURRIÓ LA LESIÓN
2005

CUADRO 8.31
(2ª Parte y última)

CAUSA	ÁREA COMERCIAL O DE SERVICIOS	ÁREA INDUSTRIAL	GRANJA, RANCHO O PARCELA	OTRO	SE IGNORA
TOTAL	**6**	**15**	**89**	**279**	**928**
ACCIDENTES DE TRANSPORTE	1	0	11	12	23
AGRESIONES (HOMICIDIOS)	1	1	19	17	63
LESIONES AUTOINFLIGIDAS INTENCIONALMENTE (SUICIDIOS)	0	0	6	7	40
AHOGAMIENTO Y SUMERSIÓN ACCIDENTALES	0	1	5	98	61
CAÍDAS	1	3	9	2	35
EXPOSICIÓN AL HUMO, FUEGO Y LLAMAS	1	0	0	4	11
ENVENENAMIENTO ACCIDENTAL POR, Y EXPOSICIÓN A SUSTANCIAS NOCIVAS	0	0	2	6	11
TODAS LAS DEMÁS CAUSAS EXTERNAS	2	10	37	133	684

NOTA: A partir de 2004, la clasificación utilizada en el modelo de certificado de defunción para desagregar el "lugar donde ocurrió la lesión" se modifica conforme a la *Clasificación Internacional de Enfermedades* en su 10a. revisión; lo anterior con el fin de permitir comparaciones internacionales. Para poder comparar esta nueva clasificación respecto a la publicada en ediciones anteriores, a continuación se describen las equivalencias: vivienda particular corresponde a lo anteriormente denominado como hogar, escuela u oficina pública a edificio público, áreas deportivas a centro de recreo, calle o carretera a vía pública, área industrial a trabajo (taller, fábrica u obra), "se ignora" a "no especificado", institución residencial (que se refiere a cárceles, asilos y otros similares), granja y "otro" se registraron anteriormente en el concepto "otro".
La información se refiere al total de hechos ocurridos en la entidad, independientemente de que ésta fuese o no el lugar de residencia habitual del fallecido.

FUENTE: **INEGI.** Dirección General de Estadística; Estadísticas de Mortalidad.

DEFUNCIONES ACCIDENTALES O VIOLENTAS
POR LAS PRINCIPALES CAUSAS
2005
(Porcentaje)

Gráfica 8.8

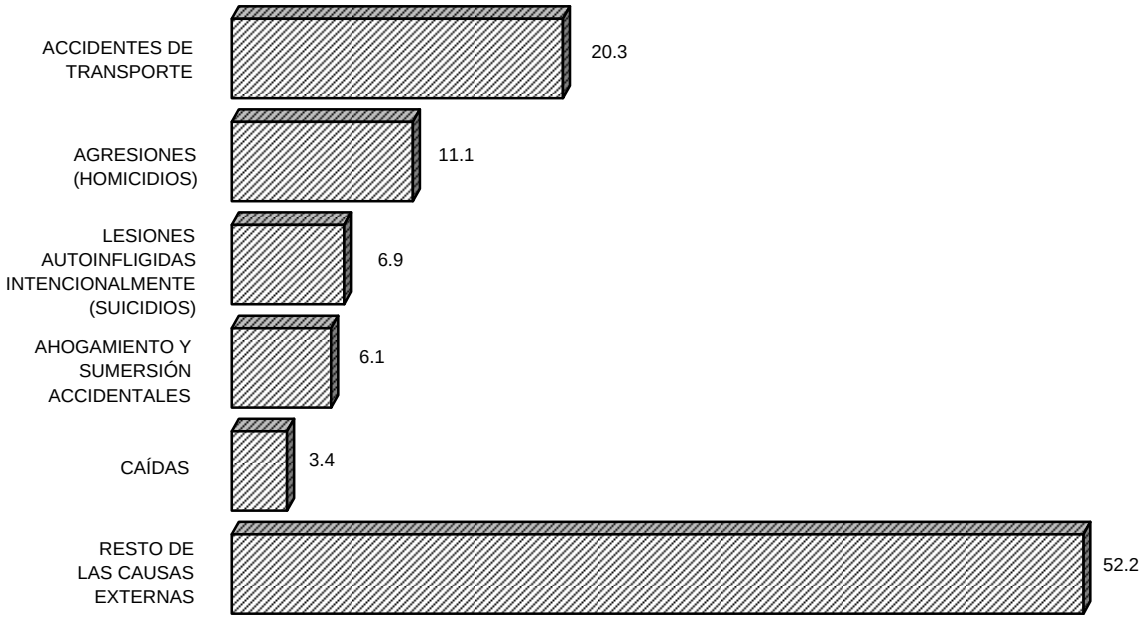

FUENTE: Cuadro 8.31

INTENTOS DE SUICIDIO Y SUICIDIOS REGISTRADOS POR LAS AGENCIAS DEL MINISTERIO PÚBLICO POR GRUPO QUINQUENAL DE EDAD SEGÚN SEXO
2005

CUADRO 8.32

GRUPO DE EDAD	INTENTOS DE SUICIDIO			SUICIDIOS		
	TOTAL	HOMBRES	MUJERES	TOTAL	HOMBRES	MUJERES
TOTAL	**3**	**1**	**2**	**258**	**224**	**34**
MENORES DE 15 AÑOS	1	0	1	10	7	3
15 A 19 AÑOS	1	0	1	33	24	9
20 A 24 AÑOS	0	0	0	34	27	7
25 A 29 AÑOS	0	0	0	24	21	3
30 A 34 AÑOS	0	0	0	21	18	3
35 A 39 AÑOS	1	1	0	35	32	3
40 A 44 AÑOS	0	0	0	22	19	3
45 A 49 AÑOS	0	0	0	14	14	0
50 A 54 AÑOS	0	0	0	11	10	1
55 A 59 AÑOS	0	0	0	14	14	0
60 A 64 AÑOS	0	0	0	11	11	0
65 Y MÁS AÑOS	0	0	0	26	24	2
NO ESPECIFICADO	0	0	0	3	3	0

NOTA: La información se refiere a intentos de suicidio y suicidios de personas con residencia habitual en la entidad.
FUENTE: **INEGI.** Dirección General de Estadística. Estadísticas sobre Intentos de Suicidio y Suicidios.

SOLICITUDES DE INTERVENCIÓN, CONCILIACIONES Y RECOMENDACIONES EMITIDAS POR LA COMISIÓN ESTATAL DE DERECHOS HUMANOS POR PRESUNTAS VIOLACIONES A LOS DERECHOS HUMANOS 2006

CUADRO 8.33

CONCEPTO	TOTAL
SOLICITUDES DE INTERVENCIÓN	**14 527**
ORIENTACIONES	4 785
GESTORÍAS	8 226
QUEJAS	573
ANTECEDENTES	684
AYUDA HUMANITARIA	38
POR CALIFICAR	221
CONCILIACIONES EMITIDAS	**104**
EN TRÁMITE	13
RECHAZADAS	25
ARCHIVADAS POR CUMPLIMIENTO	62
ARCHIVADAS POR FALTA DE INTERÉS	4
RECOMENDACIONES EMITIDAS	**126**
EN TRÁMITE	20
RECHAZADAS	13
ARCHIVADAS POR CUMPLIMIENTO	85
ARCHIVADAS POR FALTA DE INTERÉS O BAJA DEL SERVIDOR PÚBLICO	8

NOTA: Una recomendación puede sancionar a una o más autoridades ya que existen recomendaciones llamadas mixtas, por lo que pueden no coincidir con las recomendaciones emitidas del cuadro siguiente.

FUENTE: Comisión Estatal de Derechos Humanos de Veracruz.

PRESUNTAS VIOLACIONES A LOS DERECHOS HUMANOS DENUNCIADAS ANTE LA COMISIÓN ESTATAL DE DERECHOS HUMANOS POR DERECHOS INFRINGIDOS SEGÚN INSTANCIA RESPONSABLE
2006

CUADRO 8.34
(1ª Parte)

DERECHO INFRINGIDO	TOTAL	PRESIDENCIA MUNICIPAL a/	SECRETARÍA DE SEGURIDAD PÚBLICA	H. AYUN-TAMIENTO b/	PROCURADURÍA GENERAL DE JUSTICIA	SECRETARÍA DE SALUD
TOTAL	**131**	**67**	**17**	**16**	**13**	**10**
A LA INTEGRIDAD CORPORAL	20	14	3	0	2	0
A LA SEGURIDAD JURÍDICA	19	7	2	5	4	0
A LA INTEGRIDAD FÍSICA	13	6	5	1	0	0
A LA LIBERTAD PERSONAL E INTEGRIDAD CORPORAL	10	9	0	1	0	0
A LA LIBERTAD PERSONAL E INTEGRIDAD FÍSICA	8	5	0	2	0	0
A LA LIBERTAD E INTEGRIDAD CORPORAL	6	3	2	0	1	0
A LA INTEGRIDAD PERSONAL	5	2	0	0	2	0
A LA LIBERTAD PERSONAL	5	3	0	1	1	0
DE PETICIÓN	5	2	0	3	0	0
A LA SALUD Y A LA VIDA	4	0	0	0	0	4
A LA LIBERTAD E INTEGRIDAD PERSONAL	3	2	1	0	0	0
A LA LIBERTAD PERSONAL Y A LA SEGURIDAD JURÍDICA	3	2	0	1	0	0
A LA SALUD	3	0	0	0	0	3
A LA SEGURIDAD JURÍDICA E INTEGRIDAD PERSONAL	3	1	1	1	0	0
A LA VIDA	3	0	0	0	0	3
A LA EDUCACIÓN Y A LA DIGNIDAD	2	0	0	0	0	0
A LA INVIOLABILIDAD DEL DOMICILIO Y A LA LIBERTAD PERSONAL	2	1	1	0	0	0
A LA INTEGRIDAD FÍSICA Y SEGURIDAD JURÍDICA	2	1	0	0	1	0
A LA INTEGRIDAD CORPORAL Y A LA LIBERTAD PERSONAL	1	1	0	0	0	0
A LA INVIOLABILIDAD DEL DOMICILIO, A LA LIBERTAD PERSONAL E INTEGRIDAD CORPORAL	1	1	0	0	0	0
A LA INVIOLABILIDAD DEL DOMICILIO Y A LA INTEGRIDAD CORPORAL	1	1	0	0	0	0
A LA INTEGRIDAD CORPORAL Y A LA SEGURIDAD JURÍDICA	1	1	0	0	0	0
AL TRATO DIGNO	1	0	1	0	0	0
A LA LIBERTAD PERSONAL Y A LA INTEGRIDAD PERSONAL	1	0	1	0	0	0

(Continúa)

PRESUNTAS VIOLACIONES A LOS DERECHOS HUMANOS DENUNCIADAS ANTE LA COMISIÓN ESTATAL DE DERECHOS HUMANOS POR DERECHOS INFRINGIDOS SEGÚN INSTANCIA RESPONSABLE
2006

CUADRO 8.34
(1ª Parte)

DERECHO INFRINGIDO	TOTAL	PRESIDENCIA MUNICIPAL a/	SECRETARÍA DE SEGURIDAD PÚBLICA	H. AYUN-TAMIENTO b/	PROCURADURÍA GENERAL DE JUSTICIA	SECRETARÍA DE SALUD
A LA SALUD Y A UN MEDIO AMBIENTE SANO Y EQUILIBRADO	1	0	0	0	0	0
A LA SALUD Y A LA LIBERTAD PERSONAL	1	1	0	0	0	0
A LA LIBERTAD E IGUALDAD JURÍDICA	1	0	0	1	0	0
A LA SEGURIDAD JURÍDICA E INTEGRIDAD CORPORAL	1	0	0	0	1	0
A LA LIBERTAD E INTEGRIDAD FÍSICA	1	1	0	0	0	0
A LA LIBERTAD, INTEGRIDAD PERSONAL E INVIOLABILIDAD DEL DOMICILIO	1	1	0	0	0	0
A LA LEGALIDAD Y SEGURIDAD JURÍDICA	1	0	0	0	1	0
A LA INVIOLABILIDAD DEL DOMICILIO	1	1	0	0	0	0
A LA PRIVACIDAD E INVIOLABILIDAD DEL DOMICILIO	1	1	0	0	0	0

PRESUNTAS VIOLACIONES A LOS DERECHOS HUMANOS DENUNCIADAS ANTE LA COMISIÓN ESTATAL DE DERECHOS HUMANOS POR DERECHOS INFRINGIDOS SEGÚN INSTANCIA RESPONSABLE
2006

CUADRO 8.34
(2ª Parte y última)

DERECHO INFRINGIDO	SECRETARÍA DE EDUCACIÓN DE VERACRUZ	DIF MUNI-CIPAL	INSTITUTO DE LA POLICÍA AUXILIAR Y PROTECCIÓN PATRIMONIAL	SECRETARÍA DE DESARROLLO SOCIAL Y MEDIO AMBIENTE	SECRETARÍA DE GOBIERNO	TRIBUNAL SUPERIOR DE JUSTICIA
TOTAL	**3**	**1**	**1**	**1**	**1**	**1**
A LA INTEGRIDAD CORPORAL	0	1	0	0	0	0
A LA SEGURIDAD JURÍDICA	0	0	0	0	0	1
A LA INTEGRIDAD FÍSICA	0	0	1	0	0	0
A LA LIBERTAD PERSONAL E INTEGRIDAD CORPORAL	0	0	0	0	0	0
A LA LIBERTAD PERSONAL E INTEGRIDAD FÍSICA	0	0	0	0	1	0
A LA LIBERTAD E INTEGRIDAD CORPORAL	0	0	0	0	0	0
A LA INTEGRIDAD PERSONAL	1	0	0	0	0	0
A LA LIBERTAD PERSONAL	0	0	0	0	0	0
DE PETICIÓN	0	0	0	0	0	0
A LA SALUD Y A LA VIDA	0	0	0	0	0	0
A LA LIBERTAD E INTEGRIDAD PERSONAL	0	0	0	0	0	0
A LA LIBERTAD PERSONAL Y A LA SEGURIDAD JURÍDICA	0	0	0	0	0	0
A LA SALUD	0	0	0	0	0	0
A LA SEGURIDAD JURÍDICA E INTEGRIDAD PERSONAL	0	0	0	0	0	0
A LA VIDA	0	0	0	0	0	0
A LA EDUCACIÓN Y A LA DIGNIDAD	2	0	0	0	0	0
A LA INVIOLABILIDAD DEL DOMICILIO Y A LA LIBERTAD PERSONAL	0	0	0	0	0	0
A LA INTEGRIDAD FÍSICA Y SEGURIDAD JURÍDICA	0	0	0	0	0	0
A LA INTEGRIDAD CORPORAL Y A LA LIBERTAD PERSONAL	0	0	0	0	0	0
A LA INVIOLABILIDAD DEL DOMICILIO, A LA LIBERTAD PERSONAL E INTEGRIDAD CORPORAL	0	0	0	0	0	0
A LA INVIOLABILIDAD DEL DOMICILIO Y A LA INTEGRIDAD CORPORAL	0	0	0	0	0	0
A LA INTEGRIDAD CORPORAL Y A LA SEGURIDAD JURÍDICA	0	0	0	0	0	0
AL TRATO DIGNO	0	0	0	0	0	0
A LA LIBERTAD PERSONAL Y A LA INTEGRIDAD PERSONAL	0	0	0	0	0	0

(Continúa)

PRESUNTAS VIOLACIONES A LOS DERECHOS HUMANOS DENUNCIADAS ANTE LA COMISIÓN ESTATAL DE DERECHOS HUMANOS POR DERECHOS INFRINGIDOS SEGÚN INSTANCIA RESPONSABLE
2006

CUADRO 8.34
(2ª Parte y última)

DERECHO INFRINGIDO	SECRETARÍA DE EDUCACIÓN DE VERACRUZ	DIF MUNI-CIPAL	INSTITUTO DE LA POLICÍA AUXILIAR Y PROTECCIÓN PATRIMONIAL	SECRETARÍA DE DESARROLLO SOCIAL Y MEDIO AMBIENTE	SECRETARÍA DE GOBIERNO	TRIBUNAL SUPERIOR DE JUSTICIA
A LA SALUD Y A UN MEDIO AMBIENTE SANO Y EQUILIBRADO	0	0	0	1	0	0
A LA SALUD Y A LA LIBERTAD PERSONAL	0	0	0	0	0	0
A LA LIBERTAD E IGUALDAD JURÍDICA	0	0	0	0	0	0
A LA SEGURIDAD JURÍDICA E INTEGRIDAD CORPORAL	0	0	0	0	0	0
A LA LIBERTAD E INTEGRIDAD FÍSICA	0	0	0	0	0	0
A LA LIBERTAD, INTEGRIDAD PERSONAL E INVIOLABILIDAD DEL DOMICILIO	0	0	0	0	0	0
A LA LEGALIDAD Y SEGURIDAD JURÍDICA	0	0	0	0	0	0
A LA INVIOLABILIDAD DEL DOMICILIO	0	0	0	0	0	0
A LA PRIVACIDAD E INVIOLABILIDAD DEL DOMICILIO	0	0	0	0	0	0

a/ Puede ser un Edil (Presidente Municipal, Síndico o Regidor), Agentes o Subagentes Municipales.
b/ Se refiere a empleados del municipio que no ejercen cargo como Ediles, Agentes o Subagentes Municipales.
FUENTE: Comisión Estatal de Derechos Humanos de Veracruz.

PRESUNTAS VIOLACIONES A LOS DERECHOS HUMANOS DENUNCIADAS ANTE LA COMISIÓN ESTATAL DE DERECHOS HUMANOS POR PRINCIPALES DERECHOS INFRINGIDOS 2006

Gráfica 8.9

(Porcentaje)

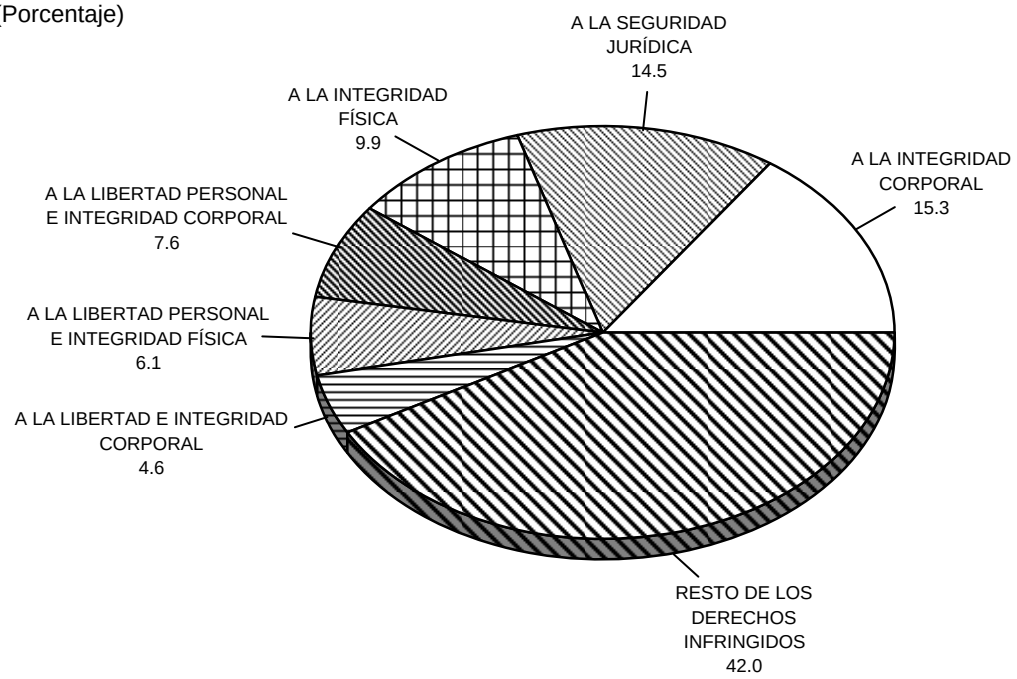

FUENTE: Cuadro 8.34

PERSONAL Y VEHÍCULOS PATRULLAS UTILIZADOS
PARA RESGUARDAR EL ORDEN PÚBLICO
POR INSTITUCIÓN Y MUNICIPIO
Al 31 de diciembre de 2006

CUADRO 8.35

INSTITUCIÓN MUNICIPIO	PERSONAL a/	VEHÍCULOS PATRULLAS b/				
		TOTAL	AUTOMÓVIL	CAMIONETA	MOTOCICLETA	OTROS c/
TOTAL	**12 597**	**1 506**	**330**	**830**	**225**	**121**
INSTITUTO DE LA POLICÍA AUXILIAR Y PROTECCIÓN PATRIMONIAL	5 223	94	17	67	7	3
ACAYUCAN	90	2	0	2	0	0
ACTOPAN	3	0	0	0	0	0
ALTO LUCERO DE GUTIÉRREZ BARRIOS	151	5	0	2	0	3
ALTOTONGA	2	0	0	0	0	0
ALVARADO	13	0	0	0	0	0
AMATITLÁN	1	0	0	0	0	0
ÁNGEL R. CABADA	4	0	0	0	0	0
BANDERILLA	24	0	0	0	0	0
BOCA DEL RÍO	380	3	2	1	0	0
CARLOS A. CARRILLO	48	0	0	0	0	0
CATEMACO	27	0	0	0	0	0
CERRO AZUL	35	2	1	1	0	0
COATEPEC	13	1	0	1	0	0
COATZACOALCOS	426	4	1	2	1	0
CÓRDOBA	358	5	3	1	1	0
COSAMALOAPAN DE CARPIO	96	2	0	2	0	0
COSCOMATEPEC	5	0	0	0	0	0
COTAXTLA	6	0	0	0	0	0
CUITLÁHUAC	179	2	0	2	0	0
CHACALTIANGUIS	2	0	0	0	0	0
CHICONTEPEC	5	2	0	2	0	0
EMILIANO ZAPATA	36	1	0	1	0	0
FORTÍN	1	0	0	0	0	0
HUATUSCO	32	1	0	1	0	0
HUEYAPAN DE OCAMPO	13	0	0	0	0	0
HUILOAPAN	4	0	0	0	0	0
ISLA	24	0	0	0	0	0
IXHUATLÁN DEL CAFÉ	4	0	0	0	0	0
IXTACZOQUITLÁN	25	1	0	1	0	0
JALACINGO	4	0	0	0	0	0
JUAN RODRÍGUEZ CLARA	10	0	0	0	0	0
LA ANTIGUA	88	0	0	0	0	0
LAS CHOAPAS	46	1	0	1	0	0
LAS VIGAS DE RAMÍREZ	3	0	0	0	0	0
LERDO DE TEJADA	51	2	0	2	0	0
MARTÍNEZ DE LA TORRE	99	4	1	3	0	0
MISANTLA	15	0	0	0	0	0
NAOLINCO	4	0	0	0	0	0
NARANJOS AMATLÁN	13	2	1	1	0	0
NOGALES	9	0	0	0	0	0
OLUTA	13	0	0	0	0	0
ORIZABA	363	8	1	5	2	0
OTATITLÁN	1	0	0	0	0	0
OZULUAMA DE MASCAREÑAS	10	2	1	1	0	0
PÁNUCO	142	4	0	4	0	0
PEROTE	51 d/	3	0	3	0	0
PLAYA VICENTE	10	0	0	0	0	0
POZA RICA DE HIDALGO	282	5	1	4	0	0
PUENTE NACIONAL	10	0	0	0	0	0
RAFAEL LUCIO	2	0	0	0	0	0
RÍO BLANCO	2	0	0	0	0	0
SAN ANDRÉS TUXTLA	58	2	0	2	0	0
SAN JUAN EVANGELISTA	5	0	0	0	0	0

(Continúa)

PERSONAL Y VEHÍCULOS PATRULLAS UTILIZADOS
PARA RESGUARDAR EL ORDEN PÚBLICO
POR INSTITUCIÓN Y MUNICIPIO
Al 31 de diciembre de 2006

CUADRO 8.35

INSTITUCIÓN MUNICIPIO	PERSONAL a/	VEHÍCULOS PATRULLAS b/				
		TOTAL	AUTOMÓVIL	CAMIONETA	MOTOCICLETA	OTROS c/
SAN RAFAEL	14	0	0	0	0	0
SANTIAGO TUXTLA	17	0	0	0	0	0
SAYULA DE ALEMÁN	18	0	0	0	0	0
TANCOCO	8	2	0	2	0	0
TECOLUTLA	8	0	0	0	0	0
TEMAPACHE	22	2	0	2	0	0
TIERRA BLANCA	129 e/	4	2	2	0	0
TLACOJALPAN	1	0	0	0	0	0
TLACOTALPAN	10	0	0	0	0	0
TLAPACOYAN	21	0	0	0	0	0
TOTUTLA	1	0	0	0	0	0
TRES VALLES	45	0	0	0	0	0
TÚXPAM	138	4	1	3	0	0
TUXTILLA	1	0	0	0	0	0
URSULO GALVÁN	22	3	0	2	1	0
VERACRUZ	604	8	2	4	2	0
XALAPA	865	7	0	7	0	0
XICO	1	0	0	0	0	0
SUBSECRETARÍA DE SEGURIDAD PÚBLICA	4 935	715	73	447	88	107
ACAYUCAN	119	16	0	15	1	0
ALVARADO f/	104	28	0	2	1	25
BENITO JUÁREZ	124	14	0	13	0	1
BOCA DEL RÍO g/	275	59	27	14	18	0
CAMERINO Z. MENDOZA	90	19	2	15	2	0
COATZACOALCOS	90	23	2	17	4	0
COSAMALOAPAN DE CARPIO h/	98	16	0	16	0	0
EMILIANO ZAPATA i/	87	12	0	8	0	4
FORTÍN	102	25	1	22	2	0
JUAN RODRÍGUEZ CLARA	126	21	0	21	0	0
LAS CHOAPAS	61	17	0	16	1	0
MEDELLÍN j/	117	16	0	15	1	0
PÁNUCO	104	25	1	22	2	0
PAPANTLA	127	21	2	17	2	0
PEROTE	83	14	2	12	0	0
POZA RICA DE HIDALGO g/	433	63	15	31	12	5
SAN ANDRÉS TUXTLA	121	18	1	17	0	0
SAN RAFAEL	132	16	0	16	0	0
TIERRA BLANCA	70	19	0	19	0	0
TÚXPAM k/	110	22	er	22	0	0
UXPANAPA	39	13	0	11	1	1
VERACRUZ l/	8	4	0	4	0	0
XALAPA m/	2 240	218	19	91	37	71
XICO	75	16	1	11	4	0
DIRECCIÓN GENERAL DE TRÁNSITO Y TRANSPORTE	1 090	289	139	71	79	0
ACAYUCAN	28	6	3	2	1	0
ACTOPAN	9	3	2	0	1	0
AGUA DULCE	13	3	2	0	1	0
ALTO LUCERO DE GUTIÉRREZ BARRIOS	5	1	1	0	0	0

(Continúa)

PERSONAL Y VEHÍCULOS PATRULLAS UTILIZADOS
PARA RESGUARDAR EL ORDEN PÚBLICO
POR INSTITUCIÓN Y MUNICIPIO
Al 31 de diciembre de 2006

CUADRO 8.35

INSTITUCIÓN MUNICIPIO	PERSONAL a/	VEHÍCULOS PATRULLAS b/				
		TOTAL	AUTOMÓVIL	CAMIONETA	MOTOCICLETA	OTROS c/
ALTOTONGA	10	3	1	1	1	0
ALVARADO	14	3	0	2	1	0
ÁNGEL R. CABADA	10	3	1	1	1	0
BANDERILLA	7	1	1	0	0	0
CAMERINO Z. MENDOZA	16	2	2	0	0	0
CARLOS A. CARRILLO	2	1	1	0	0	0
CATEMACO	14	4	1	0	3	0
CERRO AZUL	8	2	0	1	1	0
CHICONTEPEC	5	2	0	2	0	0
COATEPEC	18	7	3	1	3	0
COATZACOALCOS n/	75	12	5	4	3	0
CÓRDOBA n/	10	3	2	1	0	0
COSAMALOAPAN DE CARPIO	11	5	2	2	1	0
COSCOMATEPEC	6	2	1	1	0	0
COSOLEACAQUE	13	3	1	1	1	0
EL HIGO	3	2	1	0	1	0
ESPINAL	4	1	1	0	0	0
FORTÍN	19	4	3	0	1	0
GUTIÉRREZ ZAMORA	9	3	2	0	1	0
HUATUSCO	12	3	1	1	1	0
HUAYACOCOTLA	4	3	0	2	1	0
HUEYAPAN DE OCAMPO	7	2	2	0	0	0
ISLA	10	3	0	2	1	0
IXTACZOQUITLÁN	11	3	1	0	2	0
JÁLTIPAN	12	5	3	1	1	0
JOSÉ AZUETA	5	1	0	1	0	0
JUAN RODRÍGUEZ CLARA	5	1	0	0	1	0
LA ANTIGUA	11	2	2	0	0	0
LAS CHOAPAS	9	3	2	1	0	0
LERDO DE TEJADA	5	3	1	1	1	0
MARIANO ESCOBEDO	5	1	0	0	1	0
MARTÍNEZ DE LA TORRE	34	6	3	1	2	0
MINATITLÁN n/	41	8	6	1	1	0
MISANTLA	12	3	1	1	1	0
NANCHITAL DE LÁZARO CÁRDENAS DEL RÍO	16	5	3	0	2	0
NAOLINCO	4	2	0	1	1	0
NARANJOS AMATLÁN	11	2	0	2	0	0
NOGALES	8	3	2	0	1	0
ORIZABA	87	16	7	1	8	0
PÁNUCO	13	5	1	3	1	0
PAPANTLA	12	5	2	2	1	0
PASO DE OVEJAS	3	1	1	0	0	0
PASO DEL MACHO	17	2	2	0	0	0
PEROTE	9	2	1	1	0	0
PLAYA VICENTE	5	1	0	1	0	0
POZA RICA DE HIDALGO n/	78	13	6	2	5	0
PUEBLO VIEJO	10	4	2	2	0	0
RÍO BLANCO	17	3	2	0	1	0
SAN ANDRÉS TUXTLA n/	20	6	2	2	2	0
SAN RAFAEL	6	3	2	0	1	0
SANTIAGO TUXTLA	9	2	1	0	1	0
SOLEDAD DE DOBLADO	7	2	1	1	0	0
TAMIAHUA	1	0	0	0	0	0
TANTOYUCA	6	3	1	2	0	0
TECOLUTLA	5	2	1	0	1	0
TEMAPACHE	8	3	0	3	0	0
TEMPOAL	5	2	1	0	1	0
TEZONAPA	5	1	1	0	0	0

(Continúa)

PERSONAL Y VEHÍCULOS PATRULLAS UTILIZADOS
PARA RESGUARDAR EL ORDEN PÚBLICO
POR INSTITUCIÓN Y MUNICIPIO
Al 31 de diciembre de 2006

CUADRO 8.35

INSTITUCIÓN MUNICIPIO	PERSONAL a/	VEHÍCULOS PATRULLAS b/				
		TOTAL	AUTOMÓVIL	CAMIONETA	MOTOCICLETA	OTROS c/
TIERRA BLANCA	20	4	2	2	0	0
TIHUATLÁN	18	4	1	1	2	0
TLACOTALPAN	4	2	1	0	1	0
TLALIXCOYAN	5	2	0	1	1	0
TLAPACOYAN	8	2	0	1	1	0
TRES VALLES	6	3	2	0	1	0
TÚXPAM n/	12	0	0	0	0	0
VEGA DE ALATORRE	5	1	1	0	0	0
VERACRUZ n/	66	10	10	0	0	0
XALAPA n/	80	45	23	10	12	0
YANGA	9	4	2	1	1	0
ZONGOLICA	3	1	0	1	0	0
POLICÍA MINISTERIAL	765	282	41	238	2	1
ACAYUCAN	13	4	0	4	0	0
ACTOPAN	5	1	0	1	0	0
AGUA DULCE	3	2	0	2	0	0
ALVARADO	6	3	0	3	0	0
ATZALAN	2	2	1	1	0	0
BOCA DEL RÍO	19	5	1	4	0	0
CAMERINO Z. MENDOZA	3	3	0	3	0	0
CERRO AZUL	5	2	0	2	0	0
COATEPEC	9	3	1	2	0	0
COATZACOALCOS ñ/	42	21	7	14	0	0
CÓRDOBA ñ/	42	17	3	14	0	0
COSAMALOAPAN DE CARPIO	8	4	0	4	0	0
COSOLEACAQUE	7	2	0	2	0	0
CUITLÁHUAC	3	3	0	3	0	0
CHICONTEPEC	5	3	0	3	0	0
EL HIGO	3	1	0	1	0	0
HUATUSCO	6	3	1	2	0	0
HUAYACOCOTLA	5	2	0	2	0	0
ISLA	5	2	0	2	0	0
JALACINGO	3	2	0	2	0	0
JESÚS CARRANZA	6	2	1	1	0	0
LA ANTIGUA	10	6	0	6	0	0
LAS CHOAPAS	7	3	0	3	0	0
LERDO DE TEJADA	5	1	0	1	0	0
MARTÍNEZ DE LA TORRE	7	3	0	3	0	0
MINATITLÁN	9	6	0	6	0	0
MISANTLA	5	2	0	2	0	0
NANCHITAL DE LÁZARO CÁRDENAS DEL RÍO	3	2	0	2	0	0
NAOLINCO	3	2	0	2	0	0
NARANJOS AMATLÁN	6	2	0	2	0	0
ORIZABA	10	4	0	4	0	0
OZULUAMA DE MASCAREÑAS	6	2	0	2	0	0
PÁNUCO	11	4	0	4	0	0
PAPANTLA	12	5	2	3	0	0
PASO DEL MACHO	3	2	0	2	0	0
PEROTE	9	3	0	3	0	0
PLATÓN SÁNCHEZ	4	1	0	1	0	0
PLAYA VICENTE	8	3	0	3	0	0
POZA RICA DE HIDALGO	19	11	2	9	0	0
PUEBLO VIEJO	5	2	0	2	0	0
SAN ANDRÉS TUXTLA	9	4	0	4	0	0

(Continúa)

PERSONAL Y VEHÍCULOS PATRULLAS UTILIZADOS
PARA RESGUARDAR EL ORDEN PÚBLICO
POR INSTITUCIÓN Y MUNICIPIO
Al 31 de diciembre de 2006

CUADRO 8.35

INSTITUCIÓN MUNICIPIO	PERSONAL a/	VEHÍCULOS PATRULLAS b/				
		TOTAL	AUTOMÓVIL	CAMIONETA	MOTOCICLETA	OTROS c/
SANTIAGO TUXTLA	4	2	0	2	0	0
TANTOYUCA	9	3	0	3	0	0
TEMAPACHE	8	3	0	3	0	0
TEZONAPA	3	3	0	3	0	0
TIERRA BLANCA	6	4	0	4	0	0
TIHUATLÁN	7	2	0	2	0	0
TLAPACOYAN	5	1	0	1	0	0
TRES VALLES	3	2	0	2	0	0
TÚXPAM ñ/	36	11	3	8	0	0
UXPANAPA	3	1	0	1	0	0
VEGA DE ALATORRE	4	2	0	2	0	0
VERACRUZ ñ/	82	26	3	23	0	0
XALAPA ñ/	240	64	16	45	2	1
ZONGOLICA	4	3	0	3	0	0
DIRECCIÓN DE TRÁNSITO Y VIALIDAD MUNICIPAL	584	126	60	7	49	10
BOCA DEL RÍO	80	19	10	1	7	1
CÓRDOBA	101	19	5	3	10	1
TÚXPAM	44	9	5	1	2	1
VERACRUZ	160	43	29	1	9	4
XALAPA	199	36	11	1	21	3

a/ Se refiere al personal operativo.
b/ Se refiere a vehículos en servicio.
c/ Comprende: ambulancias, automóviles no patrullas, autobuses de pasaje, camionetas de redilas, camionetas tipo julia, camionetas de pasajeros, camionetas no patrullas, camionetas varias, grúas, lanchas, microbuses, tortons y traileres.
d/ Incluye a 6 elementos, que prestan sus servicios en las localidades de Derrumbadas, Quechulac y Zacatepec, del estado de Puebla.
e/ Incluye a 6 elementos, que prestan sus servicios en la localidad de Tuxtepec, Oaxaca.
f/ Base del Agrupamiento Marítimo.
g/ Sede de la Coordinación de la Policía Intermuncipal.
h/ Base de la Subdirección Regional Zona Sur.
i/ Base de los Agrupamientos de Caballería y Canino.
j/ Base de la Subdirección Regional Zona Centro.
k/ Base de la Subdirección Regional Zona Norte.
l/ Base del Agrupamiento contra el Abigeato.
m/ Base del Agrupamiento Carretero, del Comando de Rescate y Urgencias Médicas, y de la División de la Policía. Incluye a personal que realiza funciones administrativas. Sede de la Coordinación de Policía Intermunicipal.
n/ Sede de la Delegación Regional de Transporte Público.
ñ/ Sede de Coordinación Regional.

FUENTE: Instituto de la Policía Auxiliar y Protección Patrimonial.
Secretaría de Seguridad Pública del Gobierno del Estado. Subsecretaría de Seguridad Pública; Dirección de Operaciones; Subdirección de Información y Estadística Delictiva; Departamento de Estadística Delictiva.
Secretaría de Gobierno del Estado. Dirección General de Tránsito y Transporte; Subdirección de Planeación, Estadística y Autorizaciones.
Procuraduría General de Justicia del Gobierno del Estado. Centro de Información.
H. Ayuntamiento de Boca del Río. Dirección de Tránsito y Vialidad Municipal.
H. Ayuntamiento de Córdoba. Dirección de Tránsito y Vialidad Municipal.
H. Ayuntamiento de Túxpam. Dirección de Tránsito y Vialidad Municipal.
H. Ayuntamiento de Veracruz. Dirección de Tránsito y Vialidad Municipal.
H. Ayuntamiento de Xalapa. Dirección de Tránsito y Vialidad Municipal.

APARATOS DE RADIOCOMUNICACIÓN POR INSTITUCIÓN Y MUNICIPIO SEGÚN TIPO
Al 31 de diciembre de 2006

CUADRO 8.36

INSTITUCIÓN MUNICIPIO	TOTAL	BASE a/	MÓVIL b/	PORTÁTIL c/
TOTAL	**3 891**	**376**	**1 122**	**2 393**
SUBSECRETARÍA DE SEGURIDAD PÚBLICA	1 447	168	633	646
ACAYUCAN	56	4	23	29
ALVARADO d/	25	1	24	0
BENITO JUÁREZ	53	11	19	23
BOCA DEL RÍO e/	195	3	88	104
CAMERINO Z. MENDOZA	46	6	17	23
COATZACOALCOS	41	3	14	24
COSAMALOAPAN DE CARPIO f/	23	2	20	1
EMILIANO ZAPATA g/	21	2	8	11
FORTÍN	40	5	20	15
JUAN RODRÍGUEZ CLARA	40	6	18	16
LAS CHOAPAS	27	6	13	8
MEDELLÍN h/	34	7	16	11
PÁNUCO	57	5	23	29
PAPANTLA	42	4	15	23
PEROTE	31	4	12	15
POZA RICA DE HIDALGO e/	202	20	78	104
SAN ANDRÉS TUXTLA	46	9	16	21
SAN RAFAEL	41	6	24	11
TIERRA BLANCA	33	2	20	11
TÚXPAM i/	47	10	23	14
UXPANAPA	22	4	13	5
VERACRUZ j/	3	1	2	0
XALAPA k/	294	43	115	136
XICO	28	4	12	12
INSTITUTO DE LA POLICÍA AUXILIAR Y PROTECCIÓN PATRIMONIAL	1 249	80	91	1 078
ACAYUCAN	39	2	2	35
ACTOPAN	1	0	0	1
ALTO LUCERO DE GUTIÉRREZ BARRIOS	13	2	5	6
ALTOTONGA	1	0	0	1
ALVARADO	5	0	0	5
ÁNGEL R. CABADA	4	1	0	3
BANDERILLA	2	0	0	2
BOCA DEL RÍO	60	1	3	56
CARLOS A. CARRILLO	4	0	0	4
CATEMACO	5	0	0	5
CERRO AZUL	12	1	0	11
COATEPEC	3	0	0	3
COATZACOALCOS	59	2	4	53
CÓRDOBA	54	2	6	46
COSAMALOAPAN DE CARPIO	43	2	4	37
COSCOMATEPEC	3	0	0	3
CUITLÁHUAC	43	6	2	35
CHICONTEPEC	3	1	0	2
EMILIANO ZAPATA	6	0	0	6
FORTÍN	0	0	0	0
HUATUSCO	12	1	1	10
HUILOAPAN	1	0	0	1

(Continúa)

APARATOS DE RADIOCOMUNICACIÓN POR INSTITUCIÓN Y MUNICIPIO SEGÚN TIPO
Al 31 de diciembre de 2006

CUADRO 8.36

INSTITUCIÓN MUNICIPIO	TOTAL	BASE a/	MÓVIL b/	PORTÁTIL c/
		1	0	0
ISLA	1			
IXHUATLÁN DEL CAFÉ	1	0	0	1
IXTACZOQUITLÁN	11	1	1	9
JALACINGO	2	0	0	2
JÁLTIPAN	1	0	0	1
LA ANTIGUA	18	0	0	18
LAS CHOAPAS	17	1	1	15
LAS VIGAS DE RAMÍREZ	2	0	0	2
LERDO DE TEJADA	19	2	2	15
MARTÍNEZ DE LA TORRE	35	1	3	31
MISANTLA	6	1	0	5
NAOLINCO	1	0	0	1
NARANJOS AMATLÁN	9	1	2	6
NOGALES	3	0	0	3
ORIZABA	80	4	8	68
OZULUAMA DE MASCAREÑAS	3	2	0	1
PÁNUCO	43	7	3	33
PEROTE	30 l/	2	3	25
PLAYA VICENTE	1	1	0	0
POZA RICA DE HIDALGO	78	6	4	68
PUENTE NACIONAL	3	0	0	3
RAFAEL LUCIO	0	0	0	0
RÍO BLANCO	5	0	0	5
SAN ANDRÉS TUXTLA	46	1	2	43
SAN RAFAEL	1	1	0	0
SANTIAGO TUXTLA	0	0	0	0
TANCOCO	2	1	0	1
TECOLUTLA	2	0	0	2
TEMAPACHE	7	1	2	4
TIERRA BLANCA	40 m/	7	4	29
TLACOTALPAN	3	0	0	3
TLAPACOYAN	8	1	0	7
TOTUTLA	1	0	0	1
TRES VALLES	4	1	0	3
TÚXPAM	36	2	4	30
URSULO GALVÁN	13	3	3	7
VERACRUZ	206	5	11	190
XALAPA	137	6	11	120
XICO	1	0	0	1
POLICÍA MINISTERIAL	560	53	219	288
ACAYUCAN	6	1	4	1
ACTOPAN	5	1	3	1
AGUA DULCE	2	1	0	1
ALVARADO	7	1	3	3
BOCA DEL RÍO	6	1	1	4
CAMERINO Z. MENDOZA	7	1	4	2
CERRO AZUL	3	1	1	1
COATEPEC	6	0	1	5
COATZACOALCOS n/	22	2	3	17
CÓRDOBA n/	20	0	7	13
COSAMALOAPAN DE CARPIO	8	1	4	3
COSOLEACAQUE	4	1	1	2
CUITLÁHUAC	3	0	3	0
CHICONTEPEC	2	1	0	1
EL HIGO	3	1	2	0
HUATUSCO	5	1	2	2
HUAYACOCOTLA	2	1	1	0

(Continúa)

APARATOS DE RADIOCOMUNICACIÓN POR INSTITUCIÓN Y MUNICIPIO SEGÚN TIPO
Al 31 de diciembre de 2006

CUADRO 8.36

INSTITUCIÓN MUNICIPIO	TOTAL	BASE a/	MÓVIL b/	PORTÁTIL c/
ISLA	6	0	4	2
JALACINGO	4	0	3	1
JESÚS CARRANZA	4	1	1	2
LA ANTIGUA	11	2	5	4
LERDO DE TEJADA	2	1	1	0
MARTÍNEZ DE LA TORRE	6	1	5	0
MINATITLÁN	8	2	5	1
MISANTLA	3	1	0	2
NANCHITAL DE LÁZARO CÁRDENAS DEL RÍO	5	1	4	0
NAOLINCO	4	0	2	2
NARANJOS AMATLÁN	2	1	1	0
ORIZABA	11	1	8	2
OZULUAMA DE MASCAREÑAS	2	1	0	1
PÁNUCO	9	1	5	3
PAPANTLA	9	1	6	2
PASO DEL MACHO	3	1	2	0
PEROTE	8	1	5	2
PLAYA VICENTE	2	0	2	0
POZA RICA DE HIDALGO	22	1	12	9
PUEBLO VIEJO	2	0	2	0
SAN ANDRÉS TUXTLA	5	1	3	1
SANTIAGO TUXTLA	3	2	1	0
TANTOYUCA	2	1	1	0
TEMAPACHE	4	1	2	1
TEZONAPA	1	1	0	0
TIERRA BLANCA	4	0	3	1
TIHUATLÁN	5	1	4	0
TLAPACOYAN	6	1	1	4
TRES VALLES	5	0	2	3
TÚXPAM n/	25	2	10	13
UXPANAPA	2	1	1	0
VEGA DE ALATORRE	2	1	1	0
VERACRUZ n/	42	1	12	29
XALAPA n/	218	7	64	147
ZONGOLICA	2	1	1	0
DIRECCIÓN DE TRÁNSITO Y VIALIDAD MUNICIPAL	322	8	61	253
BOCA DEL RÍO	32	2	8	22
CÓRDOBA	54	1	6	47
TÚXPAM	9	1	4	4
VERACRUZ	177	3	34	140
XALAPA	50	1	9	40
DIRECCIÓN GENERAL DE TRÁNSITO Y TRANSPORTE	313	67	118	128
ACAYUCAN	8	1	4	3
ACTOPAN	2	1	0	1
AGUA DULCE	4	1	2	1
ALTO LUCERO DE GUTIÉRREZ BARRIOS	1	1	0	0
ALTOTONGA	4	1	0	3
ALVARADO	3	1	1	1
ÁNGEL R. CABADA	2	1	1	0
BANDERILLA	1	0	1	0

(Continúa)

APARATOS DE RADIOCOMUNICACIÓN POR INSTITUCIÓN Y MUNICIPIO SEGÚN TIPO
Al 31 de diciembre de 2006

CUADRO 8.36

INSTITUCIÓN MUNICIPIO	TOTAL	BASE a/	MÓVIL b/	PORTÁTIL c/
CAMERINO Z. MENDOZA	2	1	1	0
CARLOS A. CARRILLO	1	0	1	0
CATEMACO	3	1	1	1
CERRO AZUL	3	1	1	1
CHICONTEPEC	2	1	1	0
COATEPEC	11	1	3	7
COATZACOALCOS ñ/	9	2	4	3
CÓRDOBA ñ/	2	1	1	0
COSAMALOAPAN DE CARPIO	6	2	2	2
COSCOMATEPEC	2	1	1	0
COSOLEACAQUE	2	1	1	0
EL HIGO	3	1	1	1
ESPINAL	1	1	0	0
FORTÍN	7	1	2	4
GUTIÉRREZ ZAMORA	4	1	2	1
HUATUSCO	3	1	0	2
HUAYACOCOTLA	2	0	1	1
HUEYAPAN DE OCAMPO	3	2	0	1
ISLA	4	1	1	2
IXTACZOQUITLÁN	2	1	1	0
JÁLTIPAN	4	1	2	1
JUAN RODRÍGUEZ CLARA	3	1	0	2
LA ANTIGUA	3	1	1	1
LAS CHOAPAS	3	1	2	0
LERDO DE TEJADA	2	1	1	0
MARIANO ESCOBEDO	2	0	0	2
MARTÍNEZ DE LA TORRE	10	1	4	5
MINATITLÁN ñ/	12	1	4	7
MISANTLA	6	1	3	2
NANCHITAL DE LÁZARO CÁRDENAS DEL RÍO	6	1	2	3
NAOLINCO	1	0	1	0
NARANJOS AMATLÁN	3	1	2	0
NOGALES	3	1	1	1
ORIZABA	14	2	5	7
PÁNUCO	5	1	3	1
PAPANTLA	5	1	3	1
PASO DEL MACHO	3	1	1	1
PEROTE	2	1	1	0
PLAYA VICENTE	2	1	1	0
POZA RICA DE HIDALGO ñ/	14	0	4	10
PUEBLO VIEJO	2	1	1	0
RÍO BLANCO	1	1	0	0
SAN ANDRÉS TUXTLA ñ/	4	1	2	1
SAN RAFAEL	4	1	1	2
SANTIAGO TUXTLA	3	1	1	1
SOLEDAD DE DOBLADO	1	1	0	0
TAMIAHUA	1	1	0	0
TANTOYUCA	2	1	1	0
TECOLUTLA	4	1	1	2
TEMAPACHE	2	1	1	0
TEMPOAL	4	1	1	2
TEZONAPA	1	0	1	0
TIERRA BLANCA	7	1	3	3
TIHUATLÁN	5	1	2	2
TLACOTALPAN	4	1	1	2
TLALIXCOYAN	1	1	0	0
TLAPACOYAN	2	1	1	0
TRES VALLES	3	1	0	2
TÚXPAM ñ/	3	0	0	3

(Continúa)

APARATOS DE RADIOCOMUNICACIÓN POR INSTITUCIÓN Y MUNICIPIO SEGÚN TIPO
Al 31 de diciembre de 2006

CUADRO 8.36

INSTITUCIÓN MUNICIPIO	TOTAL	BASE a/	MÓVIL b/	PORTÁTIL c/
VEGA DE ALATORRE	3	1	1	1
VERACRUZ ñ/	7	1	2	4
XALAPA ñ/	46	1	22	23
YANGA	2	1	1	0
ZONGOLICA	1	0	0	1

a/ Se refiere a los aparatos que se encuentran instalados en forma fija dentro de las oficinas.
b/ Se refiere a los aparatos que se encuentran instalados en las patrullas.
c/ Se refiere a los aparatos que portan, en forma personal, los elementos encargados del resguardo.
d/ Base del Agrupamiento Marítimo.
e/ Sede de la Coordinación de la Policía Intermunicipal.
f/ Base de la Subdirección Regional Zona Sur.
g/ Base de los Agrupamientos de Caballería y Canino.
h/ Base de la Subdirección Regional Zona Centro.
i/ Base de la Subdirección Regional Zona Norte.
j/ Base del Agrupamiento contra el Abigeato.
k/ Base del Agrupamiento Carretero, del Comando de Rescate y Urgencias Médicas, y de la División de la Policía. Incluye a personal que realiza funciones administrativas. Sede de la Coordinación de Policía Intermunicipal.
l/ Incluye 3 aparatos de radiocomunicación portátiles, para los elementos asignados en las localidades de Derrumbadas, Quechulac y Zacatepec, del estado de Puebla.
m/ Incluye 1 aparato de radiocomunicación de base, para los elementos asignados a Tuxtepec, Oaxaca.
n/ Sede de Coordinación Regional.
ñ/ Sede de la Delegación Regional de Transporte Público.

FUENTE: Secretaría de Seguridad Pública del Gobierno del Estado. Subsecretaría de Seguridad Pública; Dirección de Operaciones; Subdirección de Información y Estadística Delictiva; Departamento de Estadística Delictiva.
Instituto de la Policía Auxiliar y Protección Patrimonial.
Procuraduría General de Justicia del Gobierno del Estado. Centro de Información.
H. Ayuntamiento de Boca del Río. Dirección de Tránsito y Vialidad Municipal.
H. Ayuntamiento de Córdoba. Dirección de Tránsito y Vialidad Municipal.
H. Ayuntamiento de Túxpam. Dirección de Tránsito y Vialidad Municipal.
H. Ayuntamiento de Veracruz. Dirección de Tránsito y Vialidad Municipal.
H. Ayuntamiento de Xalapa. Dirección de Tránsito y Vialidad Municipal.
Secretaría de Gobierno del Estado. Dirección General de Tránsito y Transporte; Subdirección de Planeación, Estadística y Autorizaciones.

INCONFORMIDADES RECIBIDAS EN LA COMISIÓN NACIONAL DE ARBITRAJE MÉDICO POR PRINCIPALES MOTIVOS 2006

CUADRO 8.37

MOTIVO	INCONFORMIDADES RECIBIDAS
TOTAL	**46**
TRATAMIENTO QUIRÚRGICO	24
TRATAMIENTO MÉDICO	11
DIAGNÓSTICO	4
AUXILIARES DE DIAGNÓSTICO Y TRATAMIENTO	2
ATENCIÓN INMEDIATA DE PARTO Y PUERPERIO	2
RELACIÓN MÉDICO-PACIENTE	1
ATENCIÓN INICIAL	1
NO ESPECIFICADO	1

NOTA: Una inconformidad puede comprender uno o más motivos, sin embargo, la información considera únicamente el principal motivo por el que se presentó la inconformidad.

FUENTE: Comisión Nacional de Arbitraje Médico. Dirección General de Calidad e Informática; Subdirección de Estadística; Sistema de Atención de Quejas Médicas; Sistema de Estadística Institucional.

ASESORÍAS ESPECIALIZADAS, INCONFORMIDADES Y DICTÁMENES CONCLUIDOS EN LA COMISIÓN NACIONAL DE ARBITRAJE MÉDICO 2006

CUADRO 8.38

CONCEPTO	TOTAL
ASESORÍAS ESPECIALIZADAS CONCLUIDAS	**134**
INCONFORMIDADES CONCLUIDAS	**58**
GESTIÓN INMEDIATA	14
CONCILIACIÓN	24
LAUDO	0
NO CONCILIACIÓN	15
FALTA DE INTERÉS PROCESAL	3
IRRESOLUBLES	1
ENVIADA A COMISIÓN ESTATAL	1
DICTÁMENES CONCLUIDOS	**9**

FUENTE: Comisión Nacional de Arbitraje Médico. Dirección General de Calidad e Informática; Subdirección de Estadística; Sistema de Atención de Quejas Médicas; Sistema de Estadística Institucional.

ASESORÍAS ESPECIALIZADAS, INCONFORMIDADES Y DICTÁMENES ATENDIDOS EN LA COMISIÓN NACIONAL DE ARBITRAJE MÉDICO 2006

CUADRO 8.39

CONCEPTO	TOTAL
ASESORÍAS ESPECIALIZADAS ATENDIDAS	**134**
INCONFORMIDADES ATENDIDAS	
EN PROCESO AL INICIO DEL AÑO	22
RECIBIDAS DURANTE EL AÑO	46
GESTIONES INMEDIATAS	14
QUEJAS	32
CONCLUIDAS a/	58
EN PROCESO AL TÉRMINO DEL AÑO	10
DICTÁMENES ATENDIDOS	
EN PROCESO AL INICIO DEL AÑO	4
RECIBIDOS DURANTE EL AÑO	7
CONCLUIDOS	9
EN PROCESO AL TÉRMINO DEL AÑO	2

a/ Incluye inconformidades recibidas en años anteriores.

FUENTE: Comisión Nacional de Arbitraje Médico. Dirección General de Calidad e Informática; Subdirección de Estadística; Sistema de Atención de Quejas Médicas; Sistema de Estadística Institucional.

INCONFORMIDADES RECIBIDAS Y CONCLUIDAS EN LA COMISIÓN NACIONAL DE ARBITRAJE MÉDICO POR TIPO DE INSTITUCIÓN MÉDICA IMPLICADA
2006

CUADRO 8.40

TIPO DE INSTITUCIÓN	INCONFORMIDADES RECIBIDAS	INCONFORMIDADES CONCLUIDAS a/
TOTAL	**46**	**58**
SEGURIDAD SOCIAL	45	57
IMSS	32	36
ISSSTE	4	8
PEMEX	9	13
RESTO DE LAS INSTITUCIONES	0	0
ASISTENCIA SOCIAL	0	0
SERVICIOS PRIVADOS	1	1
HOSPITAL	1	1
ASISTENCIA PRIVADA	0	0

a/ Incluye inconformidades recibidas en años anteriores.
FUENTE: Comisión Nacional de Arbitraje Médico. Dirección General de Calidad e Informática; Subdirección de Estadísticas; Sistema de Atención de Quejas Médicas; Sistema de Estadística Institucional.

INCONFORMIDADES ATENDIDAS EN LA COMISIÓN ESTATAL DE ARBITRAJE MÉDICO POR PRINCIPALES MOTIVOS SEGÚN TIPO DE INSTITUCIÓN 2006

CUADRO 8.41

MOTIVO	TOTAL	SEGURIDAD SOCIAL	SERVICIOS ESTATALES DE SALUD	SERVICIOS PRIVADOS
TOTAL	**131**	**90**	**21**	**20**
TRATAMIENTO QUIRÚRGICO	40	20	9	11
TRATAMIENTO MÉDICO	33	25	6	2
DIAGNÓSTICO	18	14	1	3
RELACIÓN MÉDICO-PACIENTE	7	5	1	1
ATENCIÓN INICIAL	6	5	1	0
AUXILIARES DE DIAGNÓSTICO Y TRATAMIENTO	6	5	0	1
ATENCIÓN INMEDIATA DE PARTO Y PUERPERIO	5	2	3	0
RESTO DE LOS MOTIVOS	16	14	0	2

NOTA: Una inconformidad puede comprender uno o más motivos, sin embargo, la información considera únicamente el principal motivo por el que se presentó la inconformidad. Se recibieron 14 inconformidades de competencia federal, las cuales, después de hacer la investigación correspondiente y de integrar el expediente, se turnaron a la Comisión Nacional de Arbitraje Médico para su resolución final, por lo que no se incluyen.

FUENTE: Comisión de Arbitraje Médico del Estado de Veracruz.

ASISTENCIAS TÉCNICAS Y JURÍDICAS PROPORCIONADAS, RECLAMACIONES RECIBIDAS Y CONCILIADAS EN LA COMISIÓN NACIONAL PARA LA PROTECCIÓN Y DEFENSA DE LOS USUARIOS DE SERVICIOS FINANCIEROS POR SECTOR
2005

CUADRO 8.42

SECTOR	ASISTENCIAS TÉCNICAS Y JURÍDICAS PROPORCIONADAS	RECLAMACIONES RECIBIDAS	RECLAMACIONES CONCILIADAS
TOTAL	**4 795**	**807**	**114**
INSTITUCIONES DE CRÉDITO	1 642	442	79
BURSÁTIL	0	1	0
ORGANIZACIONES Y ACTIVIDADES AUXILIARES DEL CRÉDITO	19	2	0
SEGUROS	420	311	21
FIANZAS	19	28	11
SISTEMA DE AHORRO PARA EL RETIRO	2 520	20	3
NO FINANCIERAS	175	3	NA a/

a/ Las reclamaciones no financieras se registran como recibidas pero no se concilian ya que no son de competencia de la CONDUSEF.
FUENTE: CONDUSEF. *Anuario Estadístico 2005.* Consulta en internet el 11 de julio de 2007: www.condusef.gob.mx

RECLAMACIONES ATENDIDAS EN LA COMISIÓN NACIONAL PARA LA PROTECCIÓN Y DEFENSA DE LOS USUARIOS DE SERVICIOS FINANCIEROS POR SITUACIÓN DE LA RECLAMACIÓN 2005

CUADRO 8.43

SITUACIÓN DE LA RECLAMACIÓN	RECLAMACIONES ATENDIDAS
TOTAL	**728**
CONCILIADAS	114
NO CONCILIADAS	376
CONCLUIDAS POR OTROS MOTIVOS	238

FUENTE: CONDUSEF. *Anuario Estadístico 2005.* Consulta en internet el 11 de julio de 2007: www.condusef.gob.mx

DEMANDAS PRESENTADAS ANTE EL TRIBUNAL DE LO CONTENCIOSO ADMINISTRATIVO SEGÚN SALA REGIONAL
2006

CUADRO 8.44

CONCEPTO	TOTAL	ACAYUCAN	TUXPAN	XALAPA
PENDIENTES DEL AÑO ANTERIOR a/	454	65	61	328
RECIBIDAS DURANTE EL AÑO	890	294	194	402
DEMANDAS	739	274	173	292
RECURSOS DE RECLAMACIÓN	110	17	17	76
RECURSOS DE QUEJA	41	3	4	34
AUTORIDADES DEMANDADAS	739	274	173	292
ESTATAL	157	30	22	105
MUNICIPAL	582	244	151	187
CONCLUIDAS POR SENTENCIA	580	108	26	446
VALIDEZ	6 b/	2	4	ND
NULIDAD	128 b/	106	22	ND
DESECHADAS	94 b/	59	35	ND
SOBRESEÍDAS	143 b/	51	92	ND
PENDIENTES A FIN DE AÑO c/	527	141	102	284

a/ Datos al 1 de enero de 2006.
b/ La suma de los parciales no considera la información consignada con ND.
c/ Se refiere a la demandas que aún no han sido resueltas, debido a que tienen interpuesto algún recurso ya sea en la misma instancia o en instancia superior, así como aquella en la que se interpuso juicio de amparo. Datos al 31 de diciembre.
FUENTE: H. Tribunal de lo Contencioso Administrativo del Poder Judicial del Estado de Veracruz.

INVERSIÓN PÚBLICA AUTORIZADA Y EJERCIDA EN MATERIA DE SEGURIDAD PÚBLICA POR INSTITUCIÓN Y PROGRAMA
2006
(Miles de pesos)

CUADRO 8.45

INSTITUCIÓN PROGRAMA	INVERSIÓN PÚBLICA AUTORIZADA	INVERSIÓN PÚBLICA EJERCIDA
TOTAL	**261 898.01**	**258 600.91**
H. AYUNTAMIENTO a/	261 898.01	258 600.91
SEGURIDAD PÚBLICA MUNICIPAL	261 898.01	258 600.91

NOTA: Los montos pueden no coincidir con lo posteriormente difundido por la fuente, debido al rendondeo de las cifras, o a la fecha de integración de este documento.

a/ Comprende: inversión en orden de participación, federal, créditos, municipal y aportaciones de beneficiarios. Además se refiere al cierre de ejercicio del ramo 033 correspondiente a 153 Ayuntamientos y puede no coincidir con lo difundido posteriormente por la fuente.

FUENTE: Órgano de Fiscalización Superior del Estado de Veracruz. Secretaría Técnica.